

МОДЕЛИРОВАНИЕ ФАРТУКОВ (фрагмент урока)


Разработала:
учитель технологии
СОШ №16 г.Энгельса
Соколова И.Д.

Тема урока:

Моделирование фартука 5 кл.

(фрагмент урока)

- *Цель урока:*
 1. *Научить учащихся на примере фартука подбору деталей, гармонирующих друг с другом по формам, цвету, рисунку ткани, характеру отделки.*
 2. *Ознакомить учащихся с классификацией одежды по назначению.*
 3. *Развивать эстетический вкус.*

- 
-
- *Мода – это история, сама история, по поводу которой нельзя дебатировать, спорить, которую нельзя отрицать. И действительно, народы, у которых нет истории, обходятся без одежды.*

А. Моравия

Известные художники – модельеры:



Шарль Фредерик Ворт (1825-1894)

Кристиан Диор (1905-1957)

Пако Рабанн

Джанни Версаче (1946-1997)

Габриэль Шанель (1883-1971)

Вячеслав Зайцев

Валентин Юдашкин

Классификация одежды по назначению:

1. Повседневная
2. домашняя
3. нарядная



Классификация одежды по назначению


- 1. спортивная
- 2. форменная
- 3. рабочая



Модели фартуков с отделочными строчками

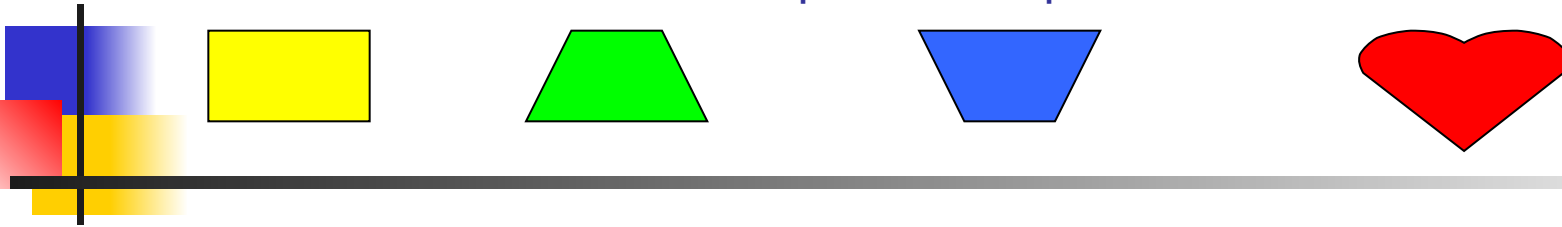


Модели фартуков с отделочной тесьмой



Моделирование – это видоизменение деталей выкройки согласно заданного фасона.

Моделирование кармана



Моделирование нагрудника



Моделирование нижней части фартука

