



LOGO

**Пилот
Национального
проекта
“Відкритий світ”**

Инструктивно-методический семинар




С чего начать?



- ❖ Зарегистрироваться на сайте «ВЗарегистрироваться на сайте «Відкрита освіта»» - **анкетирование**, получить коды доступа
- ❖ Установить рекомендованное **бесплатное** программное обеспечение:
 - Сайт “Відкритий світ”- е-Уроки – бегущая строка
 - ❖ Активировать программное приложение к SMART-доске SMART Notebook (при отсутствии интерактивных досок скачать с сайта

Тестирование мультимедийных уроков

- 
- ❖ Зайти со своими кодами на платформу
 - ❖ Ознакомиться с уроком
 - ❖ Для демонстрации урока, изготовленного в SMART формате (*.notebook*), необходимо иметь на компьютере лицензионное программное обеспечение (*SMART Notebook*), а уроки предварительно загрузить на учительский компьютер



◆ **ВАЖНО!!!**

После проведения урока **обязательно**
заполнить ***анкету***, расположенную в
конце каждого урока