

Работа в программе
«Супер окна 5»
ViMax-Online
Через Интернет

Описание возможности работы с программой

- Формирование счетов с изделиями и доп. комплектацией
- Получение цены закупки от Бимакс
- Подготовка и получение цены для конечного покупателя
- Получение документов для конечного покупателя
- Ведение информационной базы по закупкам изделий и по проданным контрактам

Для входа на портал CO5-Online, необходимо зайти на наш сайт www.bimax-k.ru. Перейти в отдел «Дилерам/расчет в online». Далее по ссылке на удаленный доступ к программе CO5

Реквизиты

Адрес: Россия, г.Красноярск, ул.26 Бакинских комиссаров, 1

Продукция
Дилерам
Фотогалерея
Контакты
Вакансии
Купить окна

16995
22
krasland.ru

Посетителей: 10 856
21 авг 2010 - 16 янв 2012

ClustrMaps® Увеличить

Оцените этот сайт в каталоге портала Krasland.ru:

6 Отлично!
5 Хорошо
4 Нормально

Расчет в online

В настоящий момент запущен сервис для расчета изделий в программа CO5 через "удаленный доступ". Вы получаете в свое распоряжение не только программу, но и виртуальный удаленный сервер.

При этом:
Не требуется приобретать программу CO5.
Не требуется производить установку ПО, все уже давно установлено и настроено.
Не требуется приобретать более мощный компьютер, можно использовать то, что есть под рукой.
Вы всегда будете уведомлены при входе о изменении цены или скидок.
Не нужно пересылать файлы по почте для того, что бы произвести обмен, базы всегда актуальны.
Не нужно делать резервное копирование базы, сервер сделает это за вас один раз в сутки ночью.
Если у вас не один офис, не нужно тратить время и деньги на установку связи между ними. Достаточно завести несколько пользователей.

Для получения логина и пароля необходимо обратиться в наш офис и связаться с менеджером.

↓

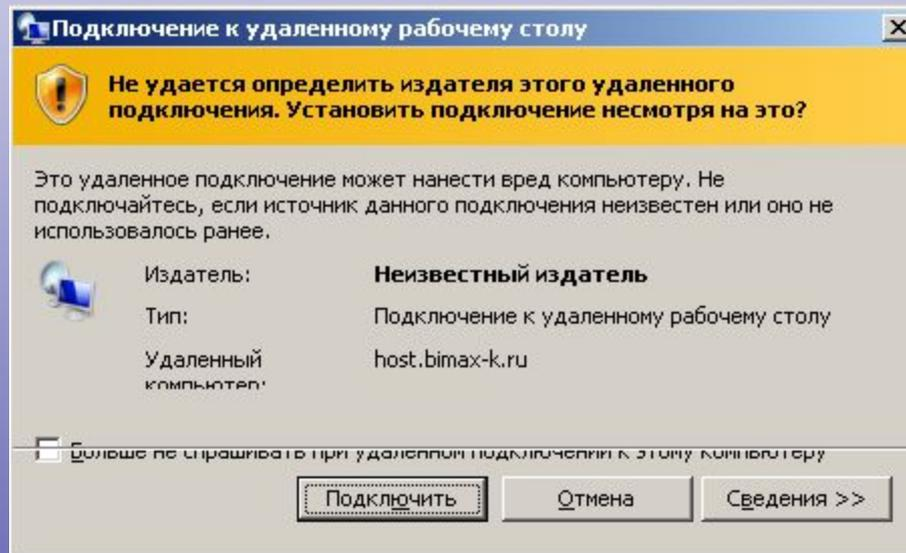
Для входа в указанный сервис необходимо пройти по ссылке : [bimax-diler_direct_rdp](#) или по альтернативной ссылке : [bimax-diler_direct_cmd](#) (Внимание! Должна быть разрешена загрузка файлов в вашем браузере)
Введите свой логин и пароль, укажите домен: KRASNOYARSK.

Для того, что бы иметь возможность распечатывать на свой принтер из удаленной машины, необходимо установить следующую программу:
Для 32 -х разрядных систем - [v460_rdp_only](#)
Для 64 -х разрядных систем - [v460_rdp_only_x64](#)
(Разрядность системы можно узнать кликнув по значку "Мой компьютер" правой кнопкой мыши)

Что делать, если соединиться не получается ?

1. Проверьте доступность сервера по ссылке: [bimax-diler_ping](#)
2. Если обмен с сервером идет, проверьте нет ли выпадения пакетов : [bimax-diler_ping_1300](#) в конце теста будет выведено количество потерь, если оно ближе к 25-50% связь плохая. Обратитесь к техническим специалистам провайдера для устранения этой проблемы.

Запустить скаченный файл. Появится окно «Подключение к удаленному рабочему столу»

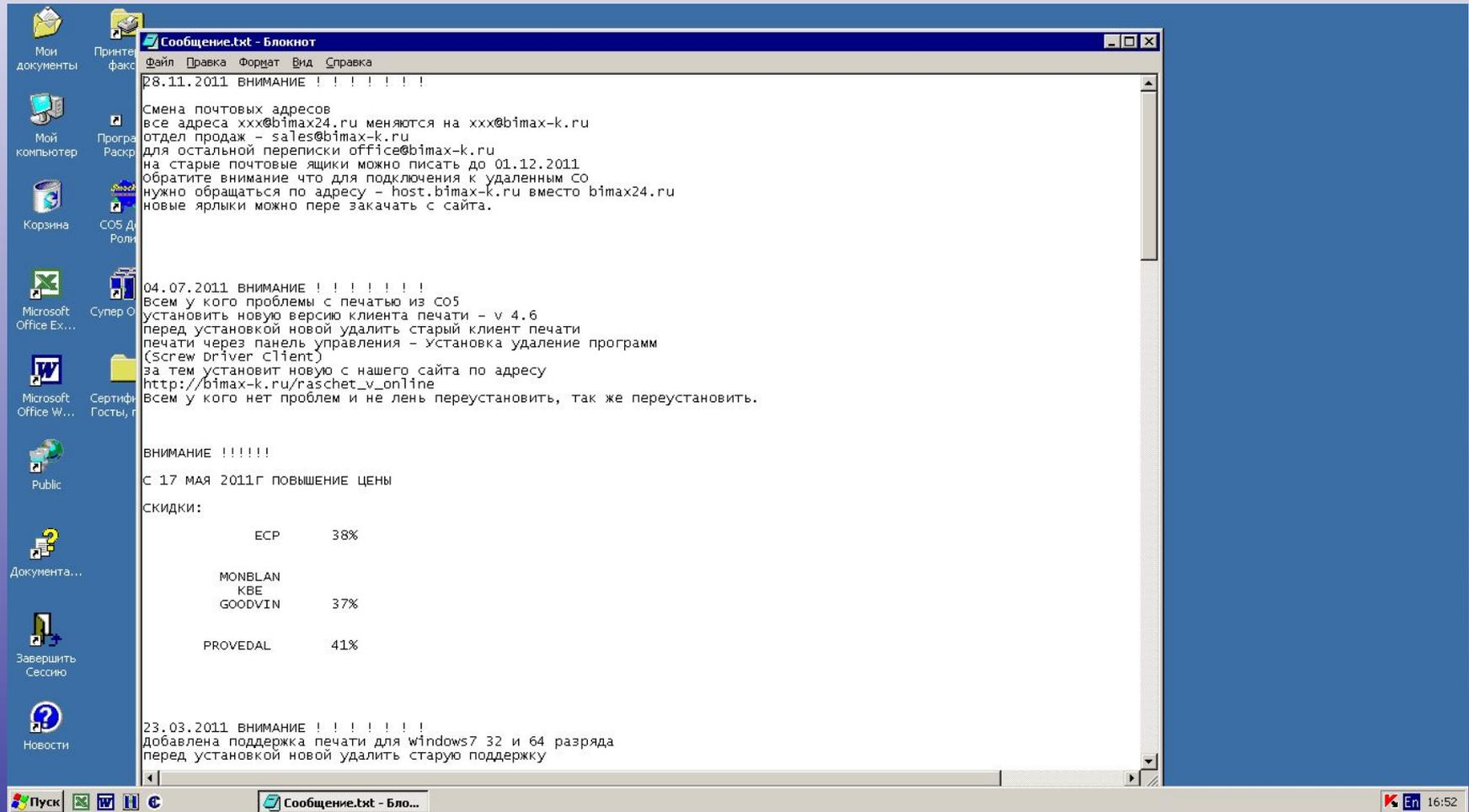


Для входа, необходимо набрать имя пользователя и пароль. Данную информацию можно получить у менеджера Бимакс



The image shows a screenshot of the Windows Server 2003 login dialog box. The title bar reads "Вход в Windows". The main area features the Microsoft logo and the text "Windows Server 2003 Enterprise Edition". Below this, there is a copyright notice: "Copyright © 1985-2003 Microsoft Corporation". The dialog contains three input fields: "Пользователь:" with the text "Diler**", "Пароль:" with seven dots, and "Вход в:" with a dropdown menu showing "KRASNOYARSK". At the bottom left, there is a language indicator "EN". At the bottom right, there are four buttons: "ОК", "Отмена", "Завершение работы...", and "Параметры <<".

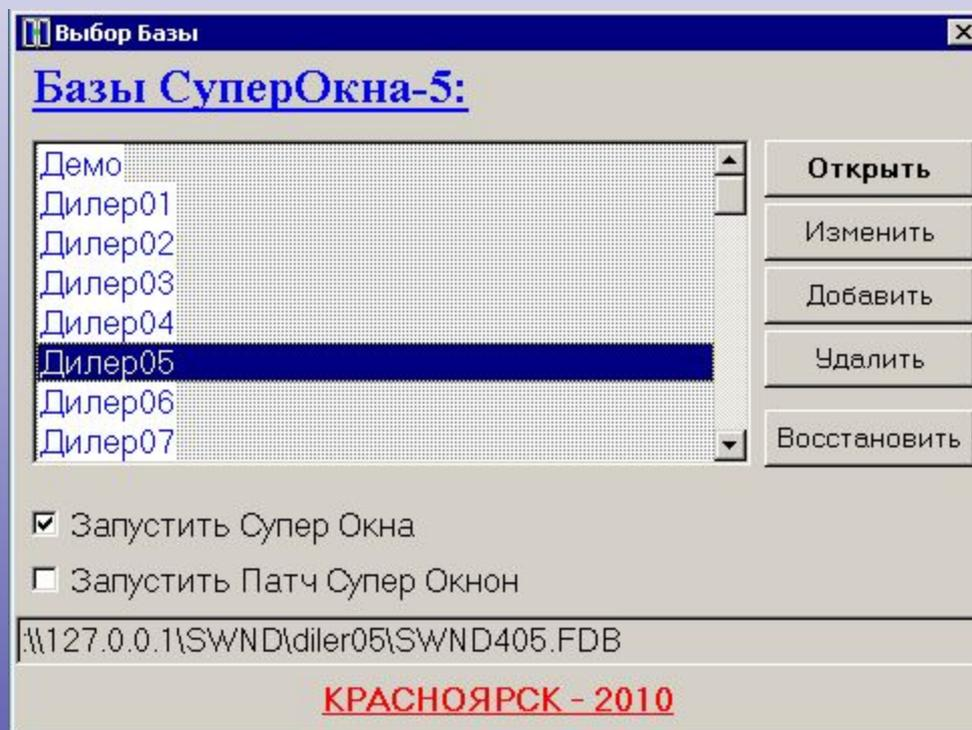
Появляется рабочий стол удаленного компьютера. Первая заставка – информационный листок



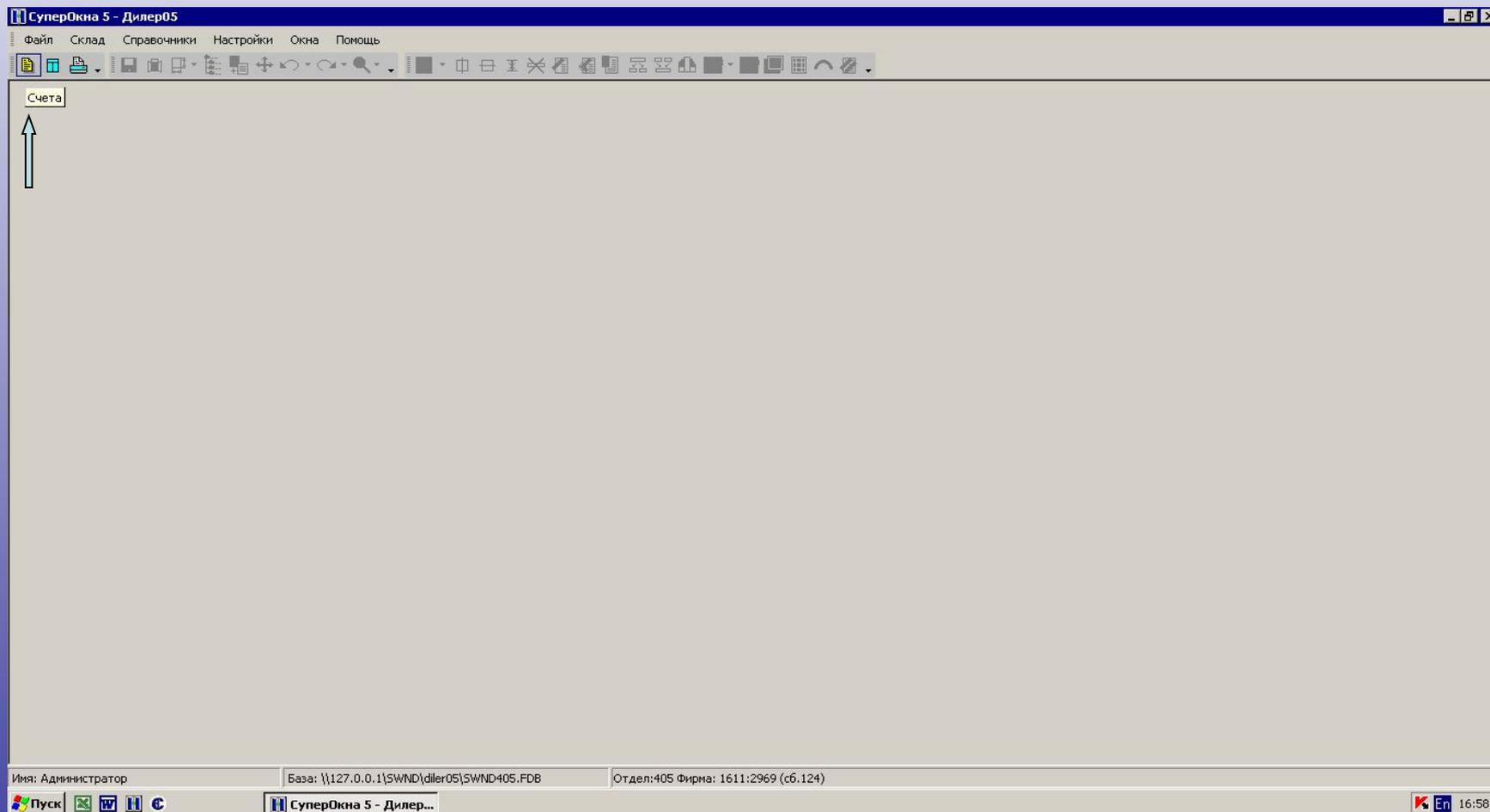
Вот так выглядит рабочий стол. На нем видны программы: Word, Excel, CO5



Заходим в СО5. Появляется выбор базы. Для предотвращения входа в другие базы, у Вас есть возможность войти только в свою базу (имя пользователя)



Запущена программа СО5. Для создания заказа необходимо открыть вкладку «Счета»



Появился список счетов (расчетов), добавляем новый (+)

СуперОкна 5 - Дилер05

Файл Склад Справочники Настройки Окна Помощь

Счета

Номера счетов

Отделы 405

Договора

Дата с по

Система Выбор

Фильтр по этапам

Оплаченные

В производстве

Отмененные

Скрытые

Этот год

Клиент

Имя

Телефон

Адрес

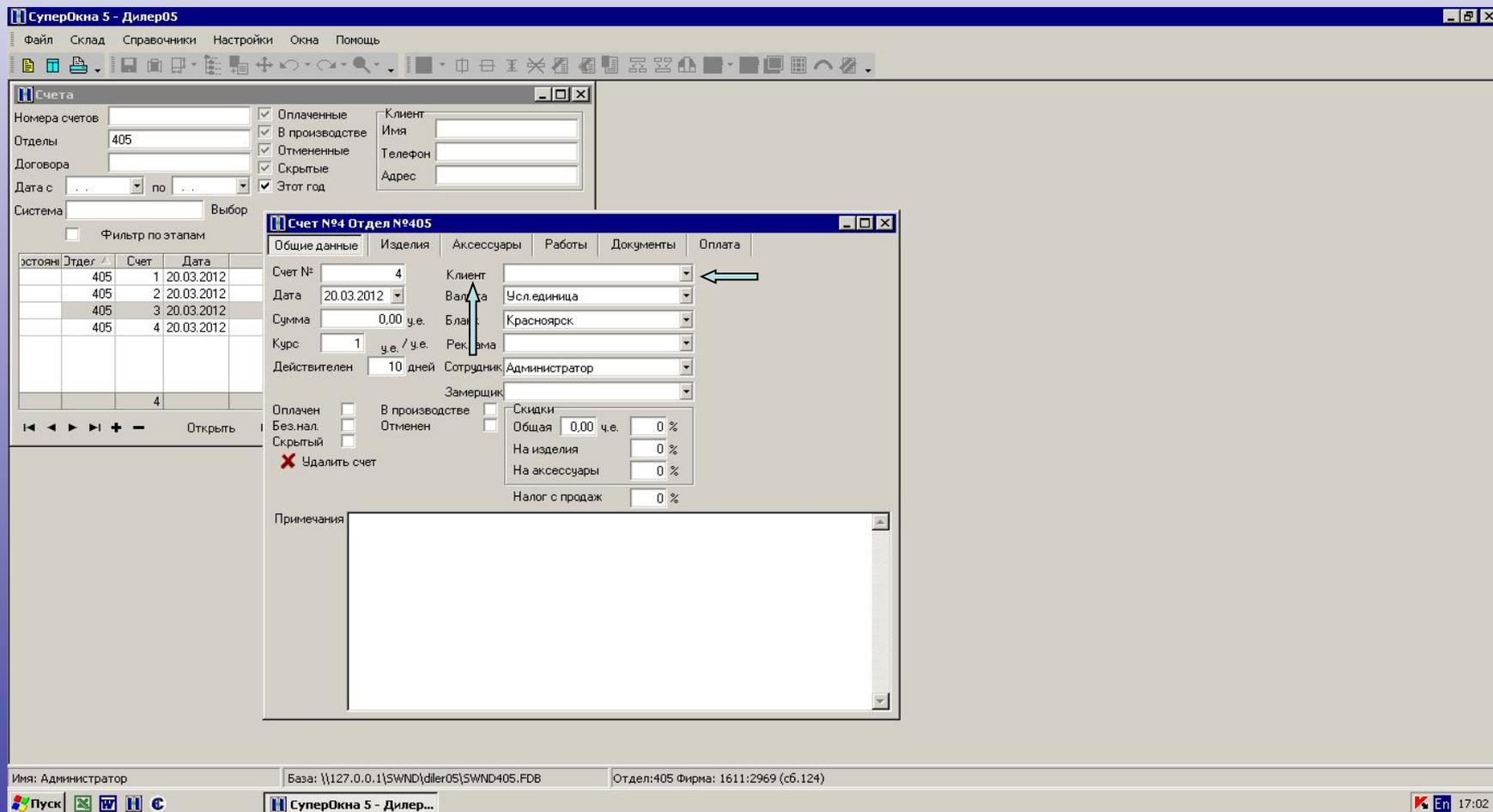
Состояние	Отдел	Счет	Дата	Клиент	Договор
	405	1	20.03.2012		
	405	2	20.03.2012		
	405	3	20.03.2012		

Открыть Отображаемые колонки Эскизы

Имя: Администратор База: \\127.0.0.1\SWND\дилер05\SWND405.FDB Отдел:405 Фирма: 1611:2969 (сб.124)

Пуск СуперОкна 5 - Дилер... En 17:00

Создается новый счет. Если новый клиент, нажимаем на кнопку «Клиент» и добавляем его в свою базу. Если старый, жмем на стрелочку и находим его



1. Клиент выбран. 2. Ставим «Валюту» - Рубль. 3. Вносим скидку на изделие. 4. Вносим скидку на Аксессуары. 5. Ставим курс 44. Для формирования изделия переходим на вкладку «Изделия»

Счет №4 Отдел №405

Общие данные | Изделия | Аксессуары | Работы | Документы | Оплата

Счет №: 4
Дата: 20.03.2012
Сумма: 0,00 руб
Курс: 44 руб/у.е.
Действителен: 10 дней

Клиент: Иванов Иван Иванович
Валюта: Рубль
Бланк: Красноярск
Реклама:
Сотрудник: Администратор
Замерщик:

Оплачен В производстве
Без.нал. Отменен
Скрытый

Скидки
Общая: 0,00 руб, 0%
На изделия: 38%
На аксессуары: 40%
Налог с продаж: 0%

Удалить счет

Примечания

В графе «Кол-во» вводим количество изделий

The screenshot displays the 'СуперОкна 5' application window. The title bar reads 'СуперОкна 5 - Дилер05 - [Счет №94 Отдел №405]'. The menu bar includes 'Файл', 'Склад', 'Справочники', 'Настройки', 'Окна', and 'Помощь'. The toolbar contains various icons for file operations and editing. Below the toolbar, there are tabs for 'Общие данные', 'Изделия', 'Аксессуары', 'Работы', 'Документы', and 'Оплата'. The main area is a table with the following columns: 'Изд.№', 'Колво', 'Цена руб.', 'Стоимость руб.', 'Эскиз', 'Площадь', 'Поимечание', and 'Цена изменена'. The 'Колво' column is highlighted with a blue arrow pointing upwards. The table contains one row with the following values: '0' in 'Изд.№', '0' in 'Колво', '0,00' in 'Стоимость руб.', and '0,00' in 'Площадь'. The status bar at the bottom shows 'Имя: Администратор', 'База: \\127.0.0.1\SWND\дилер05\SWND405.FDB', and 'Отдел:405 Фирма: 1611:2969 (сб.124)'. The taskbar at the bottom includes the 'Пуск' button and the application name 'СуперОкна 5 - Дилер...'. The system clock shows '17:08'.

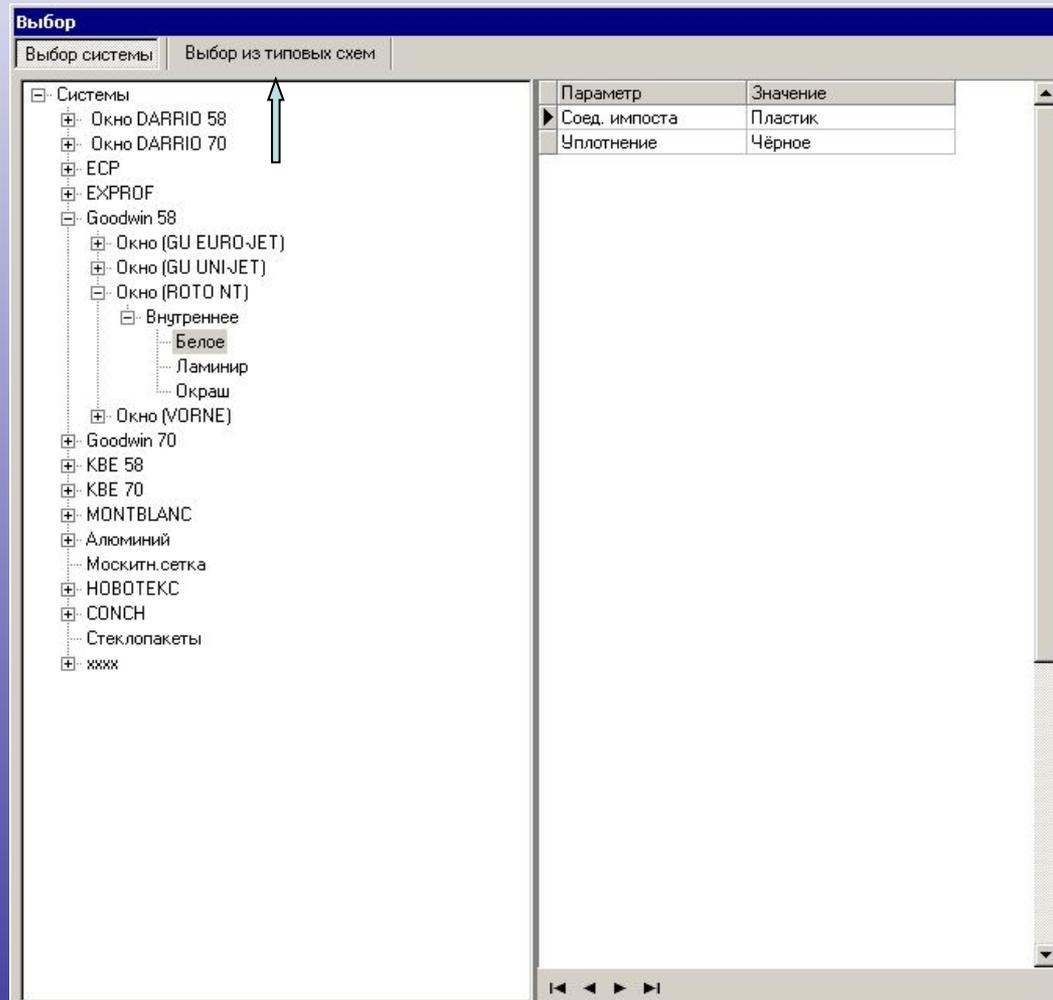
Изд.№	Колво	Цена руб.	Стоимость руб.	Эскиз	Площадь	Поимечание	Цена изменена
0	0		0,00		0,00		

Нажимаем два раза на графу «Эскиз» и переходим в редактор, для построения изделия

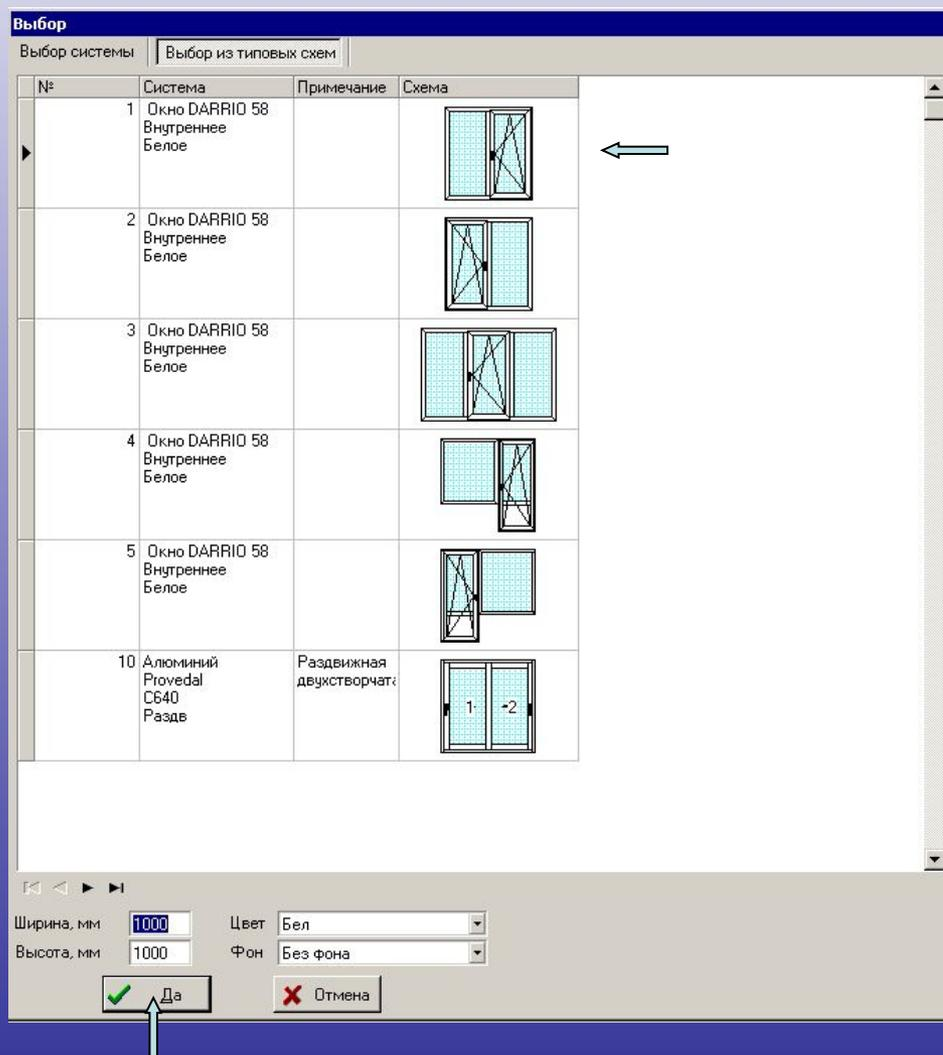
The screenshot shows the 'СуперОкна 5' software interface. The title bar reads 'СуперОкна 5 - Дилер05 - [Счет №94 Отдел №405]'. The menu bar includes 'Файл', 'Склад', 'Справочники', 'Настройки', 'Окна', and 'Помощь'. The toolbar contains various icons for file operations and editing. Below the toolbar are tabs for 'Общие данные', 'Изделия', 'Аксессуары', 'Работы', 'Документы', and 'Оплата'. The main area displays a table with the following columns: 'Изд. №', 'Кол-во', 'Цена руб', 'Стоимость руб', 'Эскиз', 'Площадь', 'Поимечание', and 'Цена изменена'. The first row contains the values: '*', '1', '1', '0,00', '0,00', an empty cell, '0,00', and a small square icon. A double-click arrow points to the empty 'Эскиз' cell. The bottom status bar shows 'Имя: Администратор', 'База: \\127.0.0.1\SWND\дилер05\SWND405.FDB', and 'Отдел:405 Фирма: 1611:2969 (сб.124)'. The taskbar at the bottom shows the 'Пуск' button and the active window 'СуперОкна 5 - Дилер...'. The system clock shows '17:08'.

Изд. №	Кол-во	Цена руб	Стоимость руб	Эскиз	Площадь	Поимечание	Цена изменена
*	1	1	0,00	0,00			■
0	0		0,00		0,00		

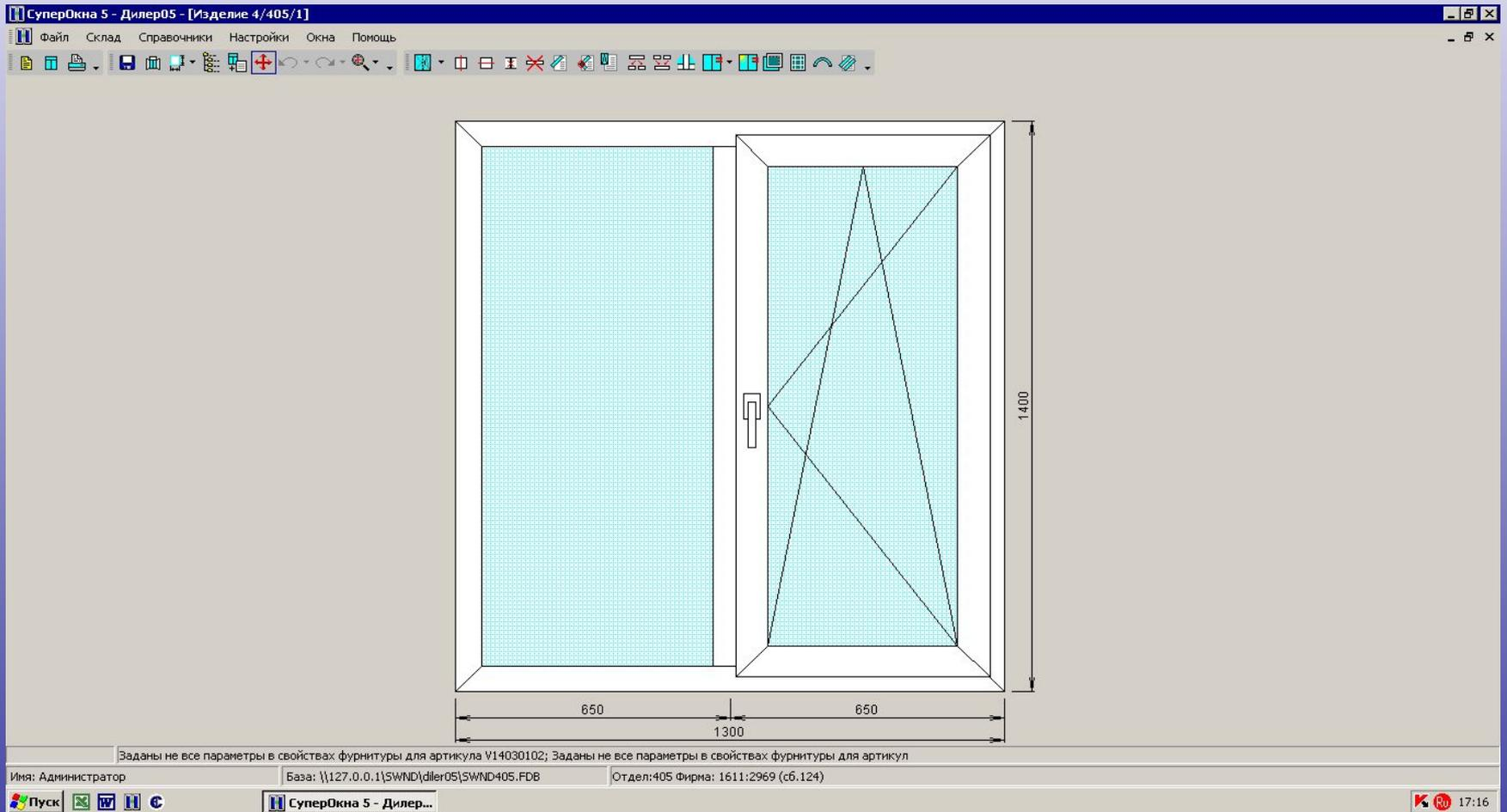
Здесь видно из каких материалов можно построить изделия. Для упрощения построения входим в закладку «Выбор из типовых схем»



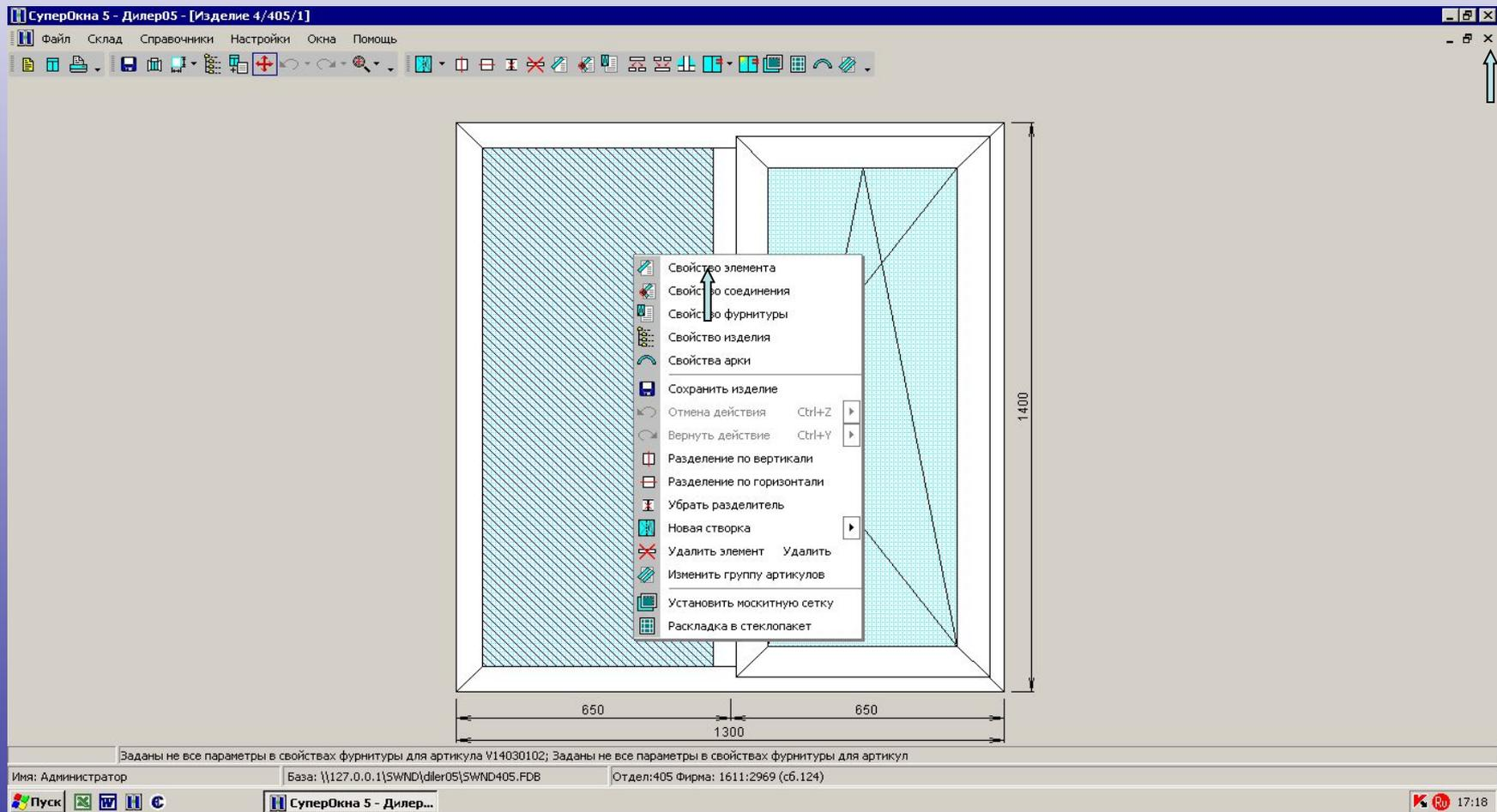
Выбираем нужное изделие, указываем размеры. Изделие формируется в системе «DARRIO»



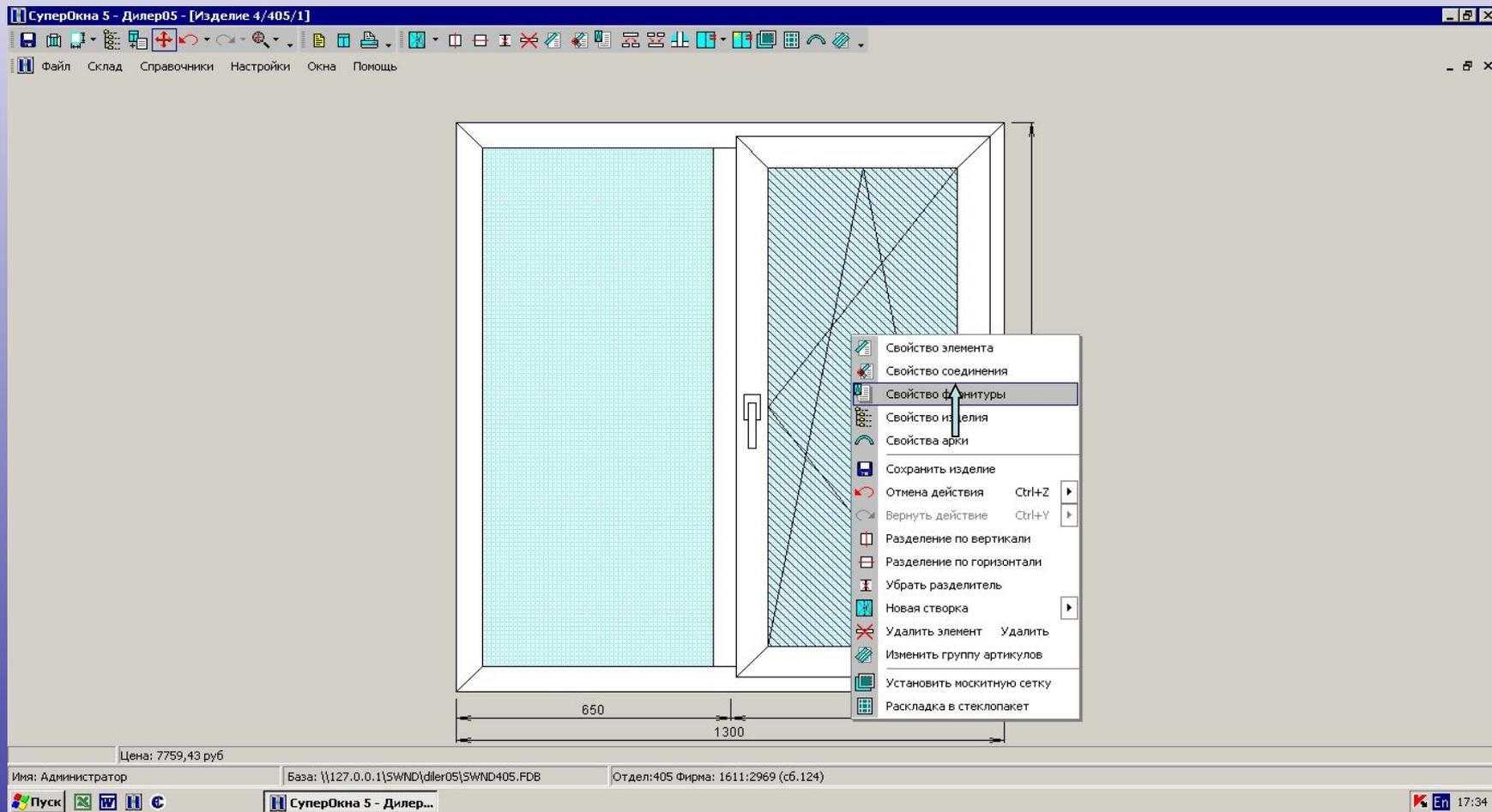
Изделие построено.



Можно изменить элементы изделия, стеклопакет и прочее



Для сохранения изделия, необходимо зайти в свойства фурнитуры и просто сохранить их



Свойства фурнитур

СуперОкна 5 - Дилер05 - [Изделие 4/405/1]

Файл Склад Справочники Настройки Окна Помощь

Фурнитура

Тип фурнитур

- VR П/О ОК
- VR ПОВ ОК
- Без фурнитур4

Высота ручки

Стандартная

Специальная

Параметр	Значение
Напр. открывания	Правое
Нижняя петля створки	100кг
Проветривание	нет
Ручка	НОРРЕ, белая
Цвет накл.на петли	Белый

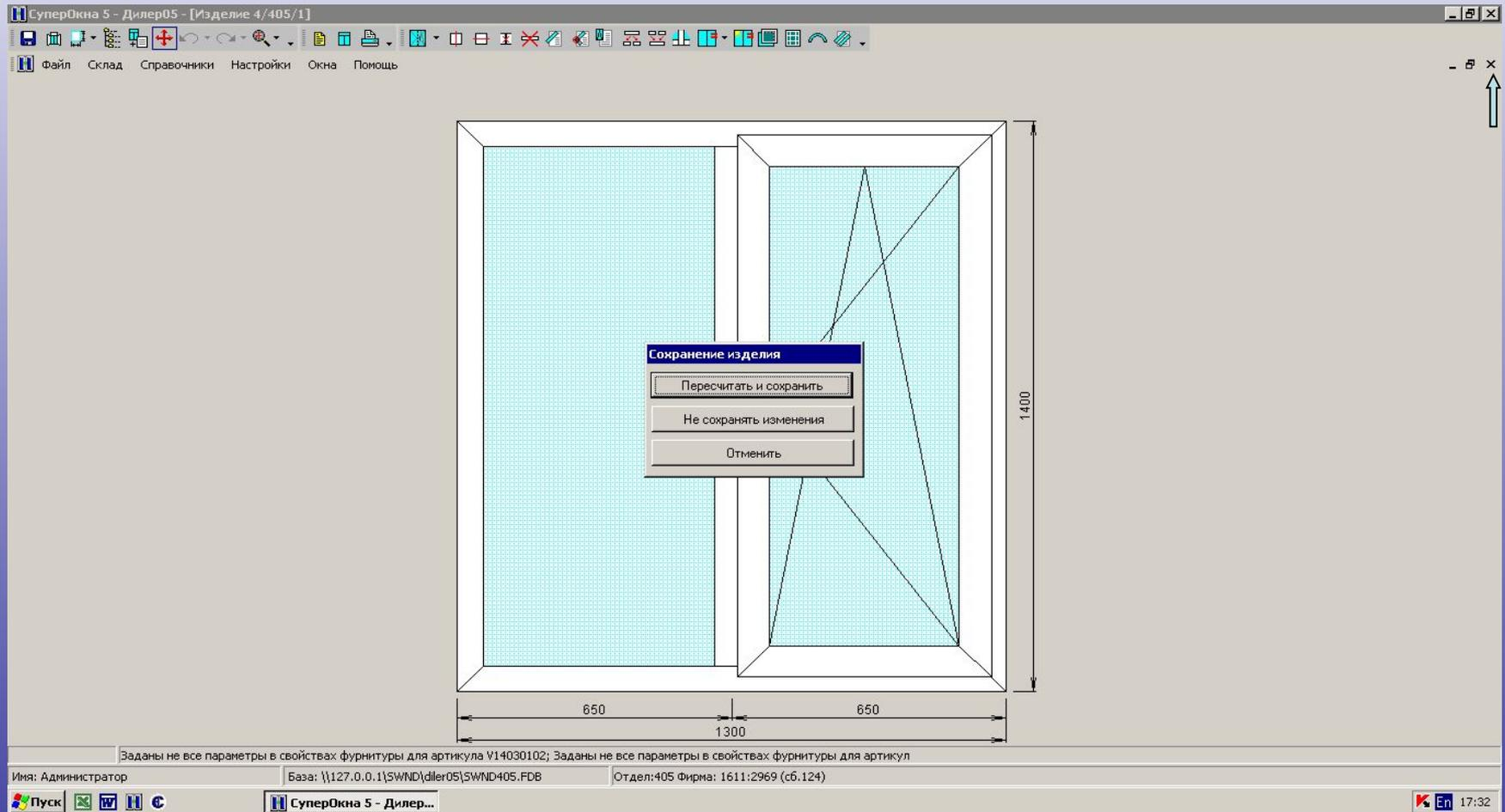
Да Глухой проем Отмена

Цена: 7759,43 руб

Имя: Администратор База: \\127.0.0.1\SWND\дилер05\SWND405.FDB Отдел:405 Фирма: 1611:2969 (сб.124)

Пуск СуперОкна 5 - Дилер... En 17:34

Нажимаем на «крестик» и сохраняем изделие

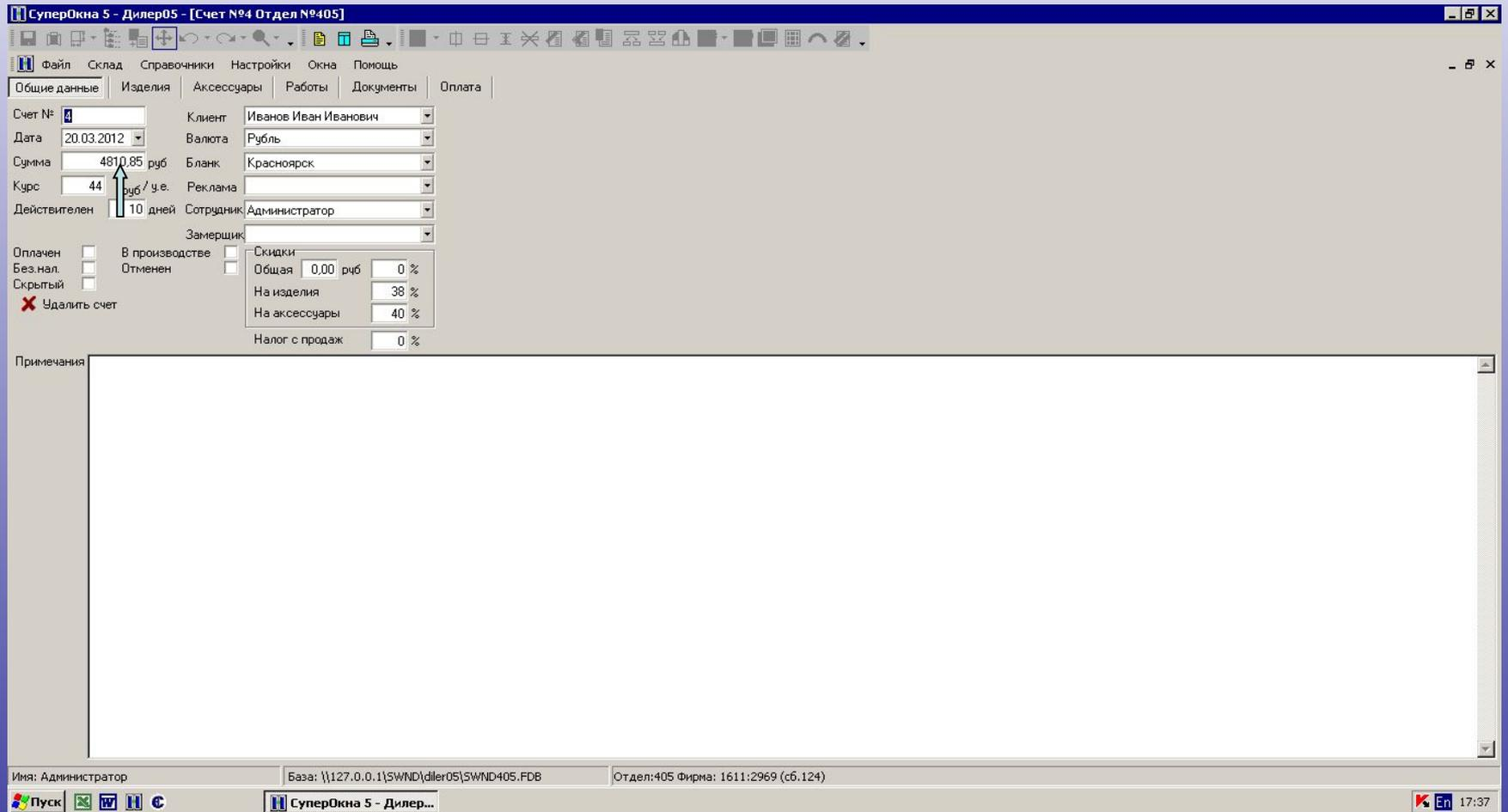


В заказе появилось изделие. Можно продолжить создавать различные изделия или зайти на закладку «Общие данные» и узнать стоимость заказа

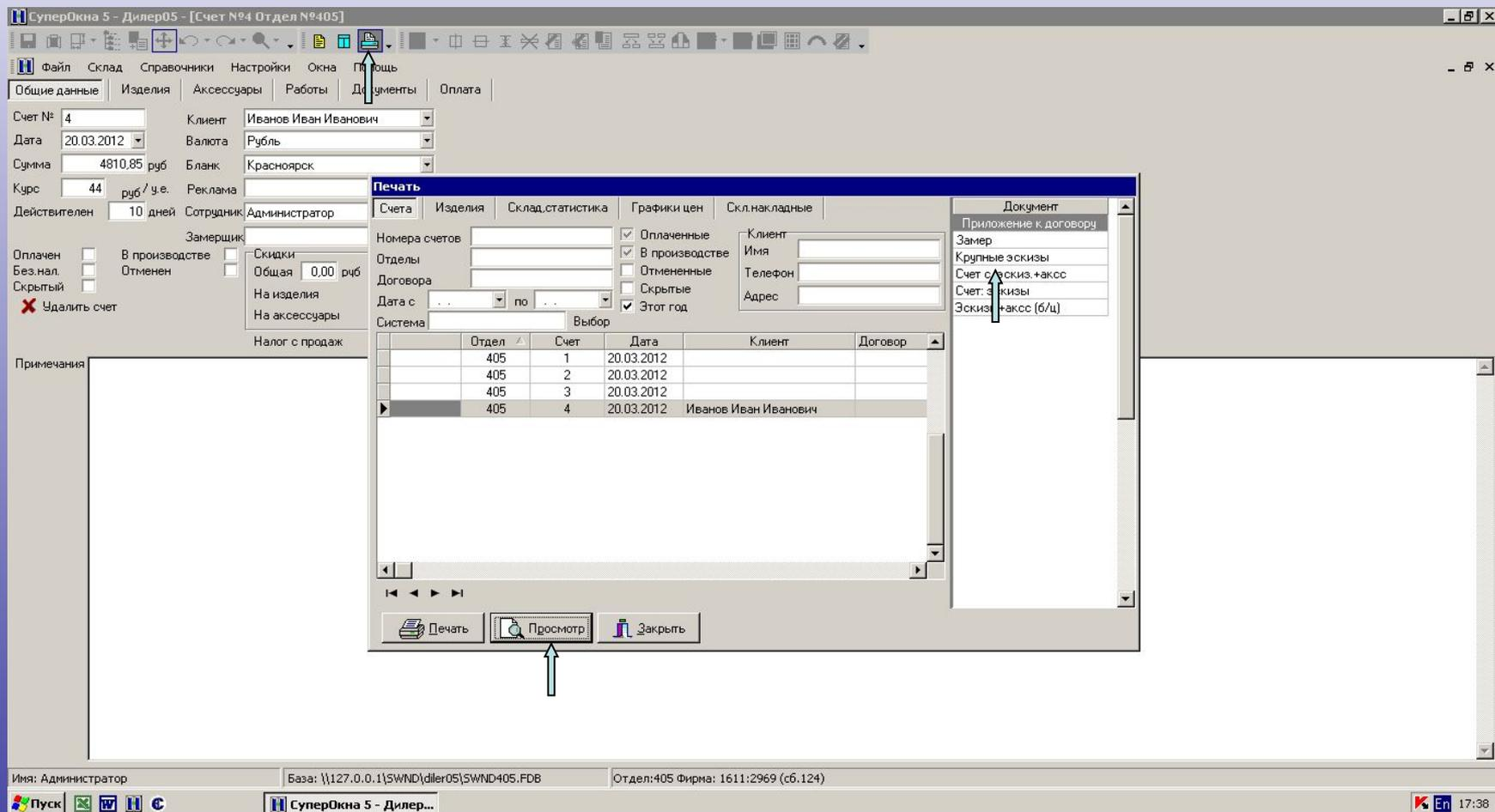
The screenshot shows the 'СуперОкна 5 - Дилер05' application window. The title bar reads 'СуперОкна 5 - Дилер05 - [Счет №94 Отдел №405]'. The menu bar includes 'Файл', 'Склад', 'Справочники', 'Настройки', 'Окна', and 'Помощь'. The main menu has tabs for 'Общие данные', 'Изделия', 'Аксессуары', 'Работы', 'Документы', and 'Оплата'. The 'Изделия' tab is active, displaying a table with the following columns: 'Изд.', 'Кол-во', 'Цена руб', 'Стоимость руб', 'Эскиз', 'Площадь', 'Поимечание', and 'Цена изменена'. The table contains one row of data: 'Изд.' is 0, 'Кол-во' is 7 759,43, 'Цена руб' is 0,00, 'Стоимость руб' is 0,00, 'Эскиз' has a small icon, 'Площадь' is 0,00, 'Поимечание' is empty, and 'Цена изменена' has a small square icon. At the bottom of the table, there is a summary row: '1', '0', '0,00', '0,00', and empty cells for the last three columns. Below the table, there are navigation buttons and a checkbox labeled 'Показать закуп. цену'. The status bar at the bottom shows 'Имя: Администратор', 'База: \\127.0.0.1\SWND\дилер05\SWND405.FDB', and 'Отдел:405 Фирма: 1611:2969 (сб.124)'. The Windows taskbar at the bottom shows the 'Пуск' button and the system clock at 17:35.

Изд.	Кол-во	Цена руб	Стоимость руб	Эскиз	Площадь	Поимечание	Цена изменена
0	7 759,43	0,00	0,00		0,00		
1	0		0,00		0,00		

Цена заказа видна



Для формирования подробного документа по ценам, нужно перейти к печати документов. Необходимо нажать на кнопку «Печать» и выбрать форму «Счет с эскизами и аксс.»



Создался бланк заказа в котором видна стоимость каждого изделия. Здесь указана закупочная цена в Бимакс

Предварительный просмотр - СуперОкна 5 - отчет

100%

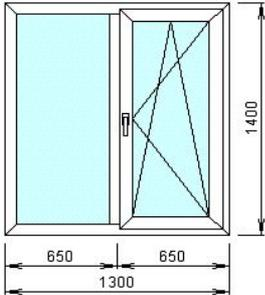
БиМакс
ВАША ПРОИЗВОДСТВЕННАЯ КОМПАНИЯ

Заказчик: Иванов Иван Иванович Чет.4/405 Площадь изделий: 1,82 кв.м Изделия рассчитал: Администратор

Дата: 20.03.2012

Самовывоз, Дата:
Адрес доставки:

Изд.1 - 1 шт.



Окно DARRIO 58
Внутреннее
Белое

P5801
P5803
P5802
4[10]4[10]4Y

п/п: не устанавливать

Фурнитура

Наименование	Цена со ск.	Размер	Кол-во	Стоимость
Изделие № 1	4810,85 руб	1300x1400	1 шт.	4810,85 руб
Руч.Норре ал.бел	Ручка алюм., бел.			1 шт.

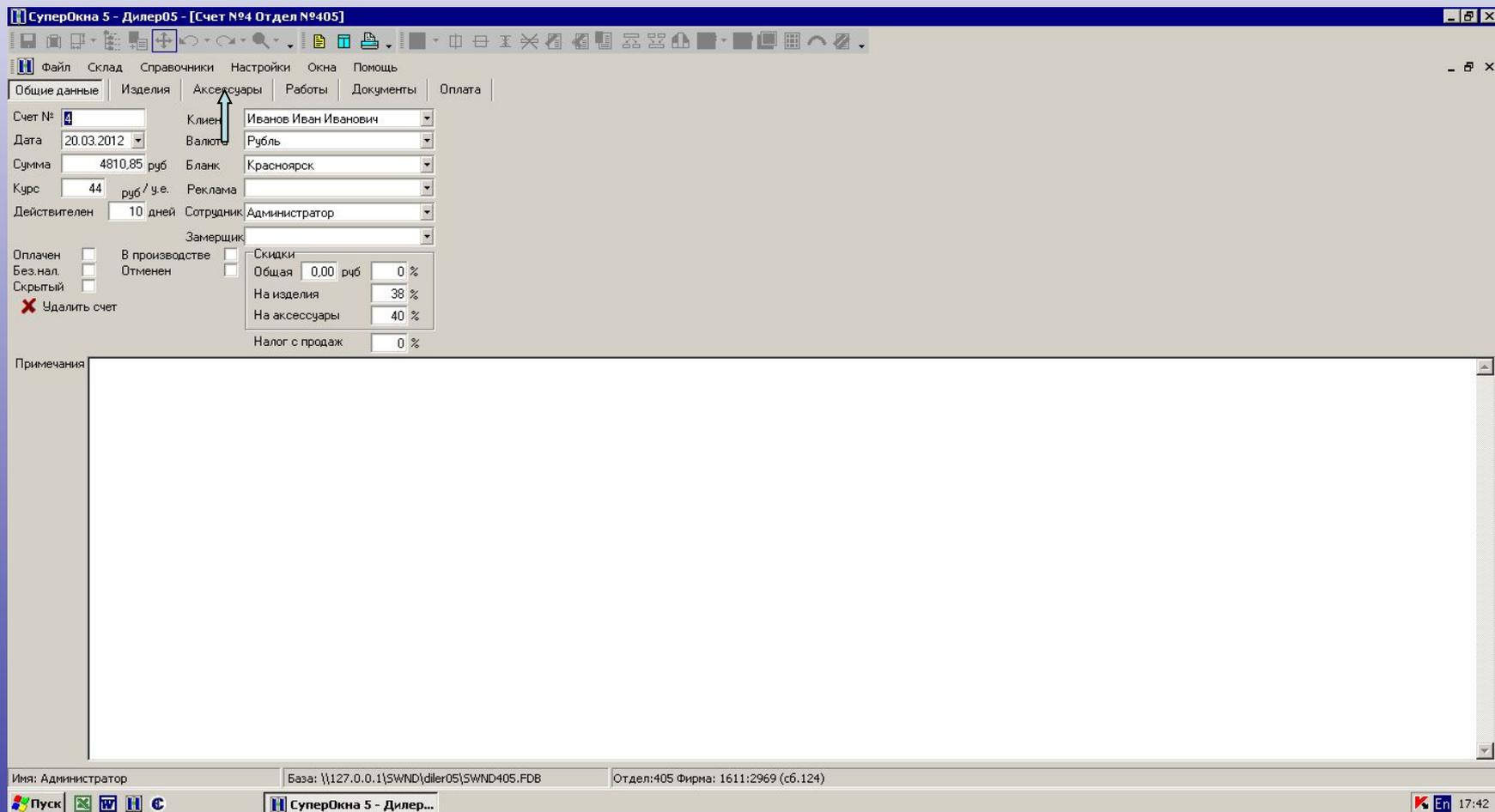
Стр. 1/2

Пуск

СуперОкна 5 - Дилер...

En 17:39

Для заказа дополнительных материалов: подоконники, откосы, уголки и прочее, необходимо зайти на закладку «Акссесуары»



Необходимо выбрать нужный элемент и указать ширину, длину или количество

СуперОкна 5 - Дилер05 - [Счет №94 Отдел №405]

Файл Склад Справочники Настройки Окна Помощь

Общие данные Изделия Аксессуары Работы Документы Оплата

Изд.№	Артикул	Цвет	Кол-во	Длина	Ширина м	Цена, у.е.	Цена, руб.	стоимость, руб.	Цена изменена
	*3016 нарезк - Старт проф 20x20 /подокон								
	*3016 палка - Старт проф 20x20 /подокон								
	*F-проф 60*15 нарезк - F-профиль 60*15								
	*F-проф 60*15 палка - F-профиль 60*15								
	*Брус 20x40 - Брус 20x40								
	*Брус 30x40 - Брус 30x40								
	*Дюбель 10*112 - Дюбель рамный								
	*Дюбель 10*132 - Дюбель рамный								
	*Дюбель 10*152 - Дюбель рамный								
	*Дюбель 10*182 - Дюбель рамный								
	*Дюбель 10*202 - Дюбель рамный								
	*Комп. №1 - Комплект №1								
	*Комп. №2 - Комплект №2								
	*Космофен 10 - Очиститель пластика								
	*Космофен 20 - Очиститель пластика								
	*Космофен 5 - Очиститель пластика								
	*Космофенн - Жидкий пластик, бел								
	*Нар.уг 50*18 нарезк - Нар.уголок 50*18								
	*Нар.уг 50*18 палка - Нар.уголок 50*18								
	*Огранич открывания - Ограничитель открыва								
	*Отл.бел.2 Не станд. - *Отлив бел.2 нест								
	*Отл.бел.Не станд. - *Отлив бел нест								
	*Отл.цвет.Не станд. - *Отлив цвет нест								
	*Отл.цинк.Не станд. - *Отлив цинк нест								
	*Отлив бел. - *Отлив белый								
	*Отлив бел.2 - *Отлив белый 2								
	*Отлив цвет. - *Отлив цвет.								
	*Отлив цинк - *Отлив цинк								
	*Панель 10мм - Панель для отк.3x1,5x10мм								
	*Панель 10мм лист - Панель для отк.3x1,5x10								
	*Пена Велфом всесез - Пена Велфом всесез								
	*Пена Велфом зима - Пена Велфом зимняя								
	*Пена Кладезь - Пена кладезь всесезонная								
	*Пена Пеносил - Пена Пеносил зимняя								
	*Пена Титан - Пена Титан зима								
	Итого							0.00	

Добавить комплект Показывать только аксессуары

Имя: Администратор База: \\127.0.0.1\SWND\дилер05\SWND405.FDB Отдел:405 Фирма: 1611:2969 (сб.124)

Пуск СуперОкна 5 - Дилер... En 17:54

На закладке «Работы» можно указать дополнительные работы, которые вы хотите указать в счете

СуперОкна 5 - Дилер05 - [Счет №94 Отдел №405]

Файл Склад Справочники Настройки Окна Помощь

Общие данные Изделия Аксессуары Работы Документы Оплата

Изд.№	Артикул	Цвет	Кол-во	Длина	Ширина м	Цена,у.е.	Цена,ру	стоимость,р.	Цена изменена
1	*Старт проф. нарезка Стартовый профил	Бел	1	1 м.	0	0,51	22,51	22,51	<input type="checkbox"/>
Итого								22,51	

Добавить комплект Показывать только аксессуары

Имя: Администратор База: \\127.0.0.1\SWND\дилер05\SWND405.FDB Отдел:405 Фирма: 1611:2969 (сб.124)

Пуск СуперОкна 5 - Дилер... 17:54

Список работ указан в выпадающем списке

СуперОкна 5 - Дилер05 - [Счет №94 Отдел №405]

Файл Склад Справочники Настройки Окна Помощь

Общие данные Изделия Аксессуары Работы Документы Оплата

Наименование	Стоимость, %	Цена, руб.	Кол-во	Ед. изм.	Скидка %	Стоимость, руб.
Арки						
Вывоз мусора						
Демонтаж						
Доставка						
Ламинация						
Монтаж						
Отделка откосов						
Итого						0,00

Адрес

Самовывоз
 Доставка
 Установка

Дата

Имя: Администратор База: \\127.0.0.1\SWND\дилер05\SWND405.FDB Отдел:405 Фирма: 1611:2969 (сб.124)

Пуск СуперОкна 5 - Дилер... 17:55

Можно даже указать работу самостоятельно, если ее нет в списке, и указать ее цену

The screenshot shows the 'СуперОкна 5' software interface. The main window title is 'СуперОкна 5 - Дилер05 - [Счет №94 Отдел №405]'. The menu bar includes 'Файл', 'Склад', 'Справочники', 'Настройки', 'Окна', and 'Помощь'. The 'Работы' tab is active, showing a table with the following data:

Наименование	Стоимость,%	Цена,руб	Кол-во	Ед.изм.	Скидка %	Стоимость,руб
* Покрасить забор		300	1		0	0,00
Итого						0,00

An upward-pointing arrow is positioned to the left of the first row. Below the table, there is a section for 'Адрес' with radio buttons for 'Самовывоз', 'Доставка', and 'Установка'. The 'Дата' field is also visible. The status bar at the bottom shows 'Имя: Администратор', 'База: \\127.0.0.1\SWND\дилер05\SWND405.FDB', and 'Отдел:405 Фирма: 1611:2969 (сб.124)'. The taskbar at the bottom includes the Start button and the application title 'СуперОкна 5 - Дилер...'. The system tray shows the time '17:56'.

Для формирования цены конечному покупателю можно
рассчитать Вашу наценку и привести сумму к нужной
изменением курса

СуперОкна 5 - Дилер05 - [Счет №94 Отдел №405]

Файл Склад Справочники Настройки Окна Помощь

Общие данные Изделия Аксессуары Работы Документы Оплата

Счет №: 4 Клиент: Иванов Иван Иванович
Дата: 20.03.2012 Валюта: Рубль
Сумма: 5124.36 руб. Бланк: Красноярск
Курс: 44 руб / у.е. Реклама:
Действителен: 10 дней Сотрудник: Администратор
Замерщик:
Оплачен: В производстве:
Без.нал.: Отменен:
Скрытый:
 Удалить счет

Скидки	
Общая	0,00 руб 0 %
На изделия	38 %
На аксессуары	40 %
Налог с продаж	0 %

Примечания

Имя: Администратор База: \\127.0.0.1\SWND\дилер05\SWND405.FDB Отдел:405 Фирма: 1611:2969 (сб.124)

Пуск СуперОкна 5 - Дилер... 17:58

Курс 60, стоимость 6 872,02 (была 5 134,26)

СуперОкна 5 - Дилер05 - [Счет №94 Отдел №405]

Файл Склад Справочники Настройки Окна Помощь

Общие данные Изделия Аксессуары Работы Документы Оплата

Счет № 4 Клиент Иванов Иван Иванович
Дата 20.03.2012 Валюта Рубль
Сумма 6879.02 руб Бланк Красноярск
Курс 60 руб / у.е. Реклама
Действителен 10 дней Сотрудник Администратор
Замерщик
Оплачен В производстве
Без.нал. Отменен
Скрытый
 Удалить счет

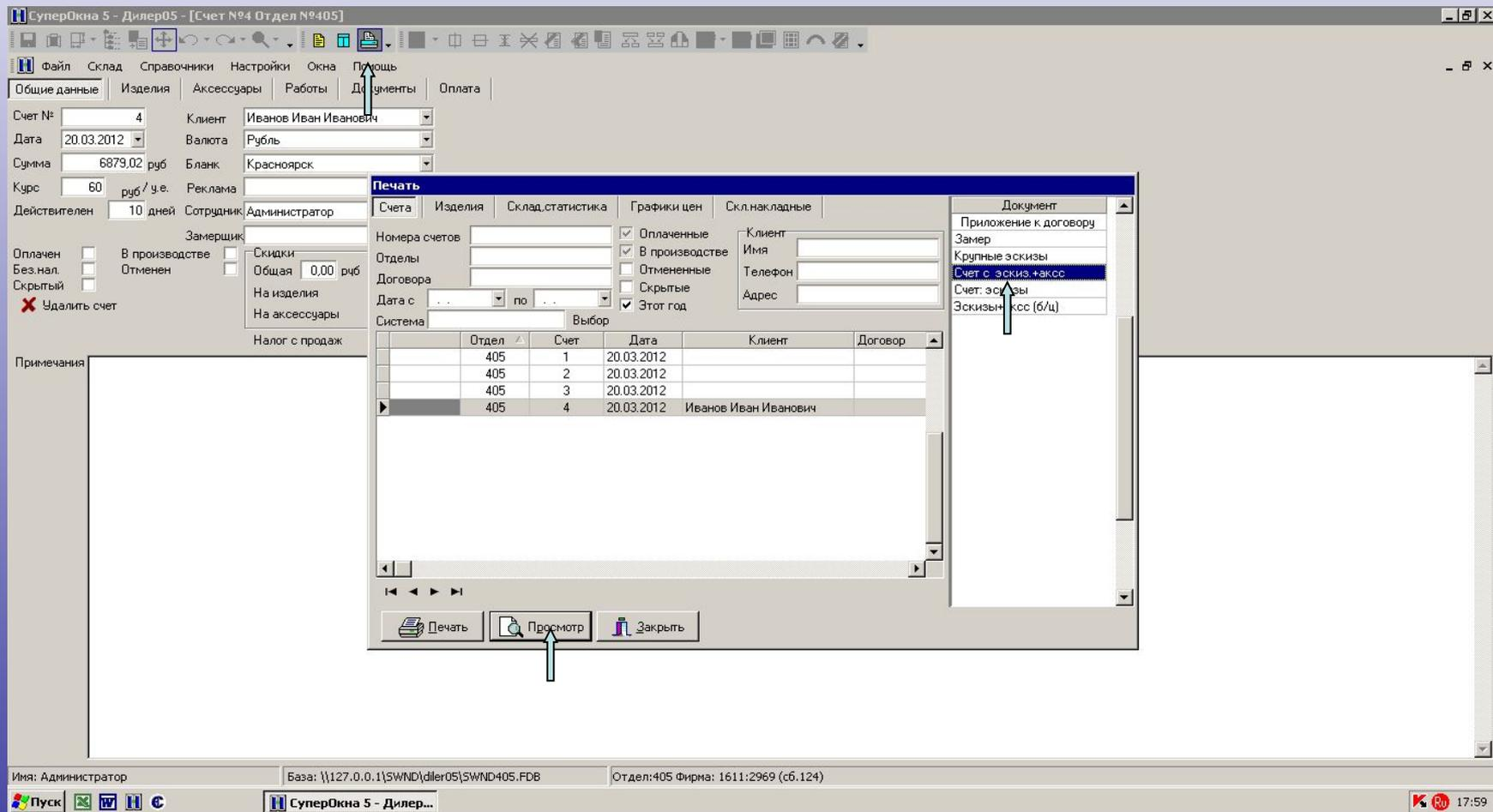
Скидки	
Общая	0,00 руб 0 %
На изделия	38 %
На аксессуары	40 %
Налог с продаж	0 %

Примечания

Имя: Администратор База: \\127.0.0.1\SWND\дилер05\SWND405.FDB Отдел:405 Фирма: 1611:2969 (сб.124)

Пуск СуперОкна 5 - Дилер... 17:58

Для конечного покупателя можно распечатать документ «Счет с эскизами и аксессуарами» или «Приложение к договору»



В полученном документе можно убрать символ «Бимакс» путем двойного нажатия на бланк мышкой и переходу в Редактор бланка

Предварительный просмотр - СуперОкна 5 - отчет

100%

Стр. 1 / 2

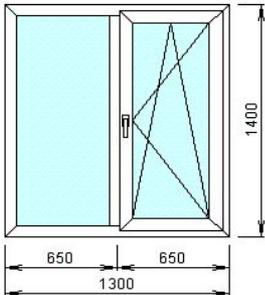


Заказчик: Иванов Иван Иванович Счет: 4/405 Площадь изделий: 1,82 кв.м Изделия рассчитал: Администратор

Дата: 20.03.2012

Самостоятельно, Дата:
Адрес доставки:

Изд. 1 - 1 шт.



Окно DARRIO 58
Внутреннее
Белое

P5801
P5803
P5802
4[10]4[10]4Y

п/п: не устанавливать

Фурнитура		Цена со ск.	Размер	Кол-во	Стоимость
Наименование					

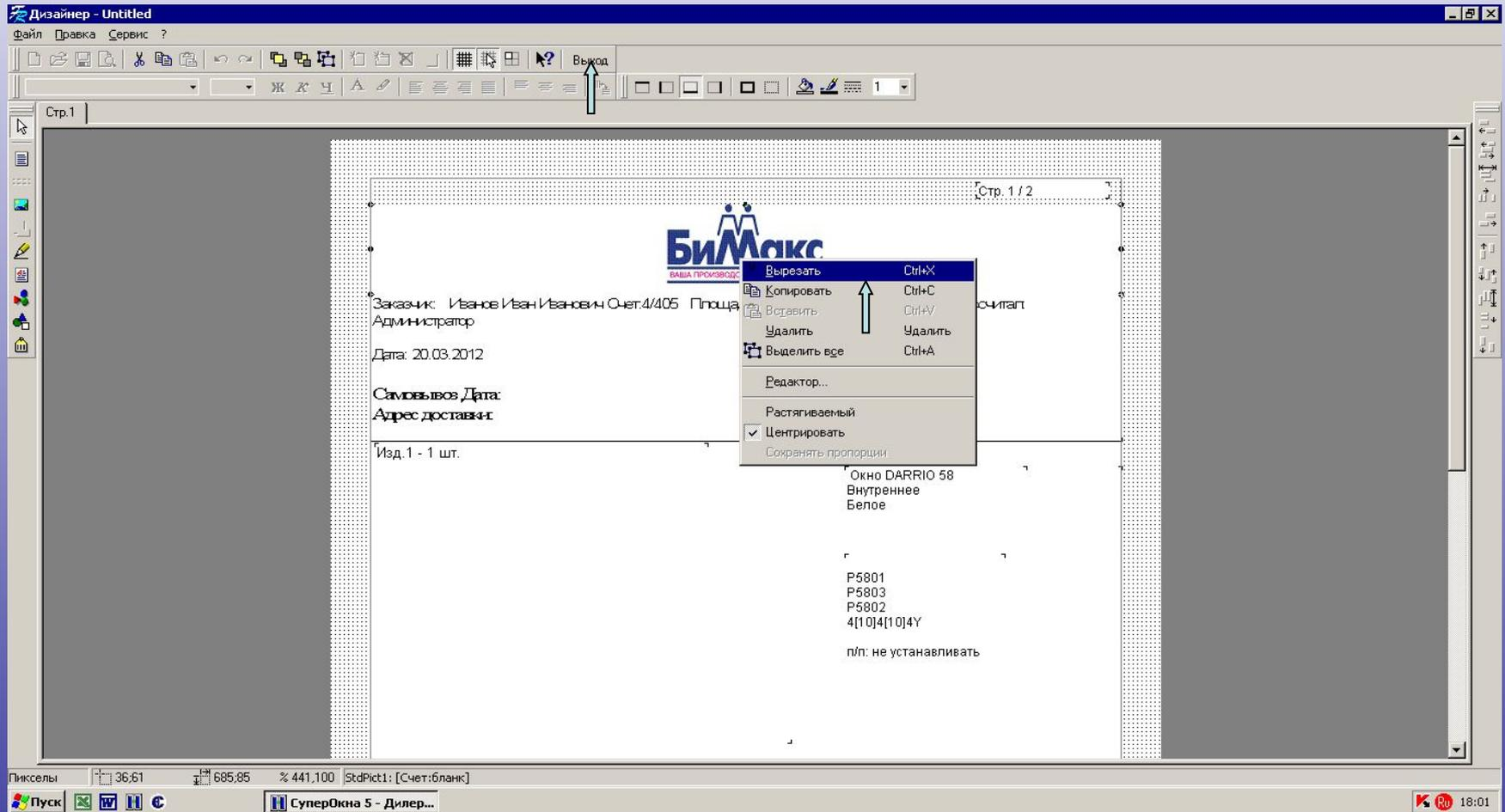
Стр. 1/2

Пуск

СуперОкна 5 - Дилер...

18:00

Убираем «Шапку», меняем поставщика, сохраняем



Получаем собственный бланк для конечного пользователя

Предварительный просмотр - СуперОкна 5 - отчет

100%

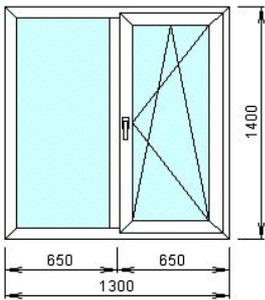
Стр. 1/2

Заказчик: Иванов Иван Иванович Счет.4/405 Площадь изделий: 1,82 кв.м Изделия рассчитал: Администратор

Дата: 20.03.2012

Самовывоз Дата:
Адрес доставки:

Изд.1 - 1 шт.



Окно DARRIO 58
Внутреннее
Белое

P5801
P5803
P5802
4[10]4[10]4Y

п/п: не устанавливать

Фурнитура

Наименование	Цена со ск.	Размер	Кол-во	Стоимость
Изделие № 1	6560,60 руб	1300x1400	1 шт.	6560,60 руб
*Старт проф. нарезка - Стартовый профиль	18,42 руб	1000,0мм.	1 шт.	18,42 руб
ИТОГО:				6579,02

Стр. 1/2

Пуск

СуперОкна 5 - Дилер...

18:01

Подготовка бланка «Приложение к договору»

СуперОкна 5 - Дилер05 - [Счет №4 Отдел №405]

Файл Склад Справочники Настройки Окна Помощь

Общие данные Изделия Аксессуары Работы Документы Оплата

Счет №: 4 Клиент: Иванов Иван Иванович
Дата: 20.03.2012 Валюта: Рубль
Сумма: 6879.02 руб. Бланк: Красноярск
Курс: 60 руб./ч.е. Реклама:
Действителен: 10 дней Сотрудник: Администратор

Замерщик:
Оплачен: В производстве:
Без.нал.: Отменен:
Скрытый: Удалить счет

Скидки:
Общая: 0,00 руб.
На изделия:
На аксессуары:
Налог с продаж:

Печать

Счета Изделия Склад. статистика Графики цен Скл. накладные

Номера счетов:
Отделы:
Договора:
Дата с: . . по . .
Система: Выбор

Оплаченные
 В производстве
 Отмененные
 Скрытые
 Этот год

Клиент:
Имя:
Телефон:
Адрес:

Документ

- Приложение к договору
- Замер
- Крупные эскизы
- Счет с эскиз. +4 .сс
- Счет: эскизы
- Эскизы+аксс (б/ц)

Отдел	Счет	Дата	Клиент	Договор
405	1	20.03.2012		
405	2	20.03.2012		
405	3	20.03.2012		
405	4	20.03.2012	Иванов Иван Иванович	

Печать Просмотр Закрыть

Имя: Администратор База: \\127.0.0.1\SWND\dlr05\SWND405.FDB Отдел:405 Фирма: 1611:2969 (сб.124)

Пуск СуперОкна 5 - Дилер... 18:02

Готовое Приложение к Договору

Предварительный просмотр - СуперОкна 5 - отчет

100%

Стр. 1 / 2

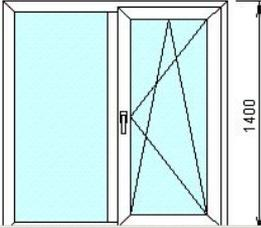
ПРИЛОЖЕНИЕ К ДОГОВОРУ №
Дата: 20.03.2012
Счет: 4/405

Плательщик:
Иванов Иван Иванович

Поставщик:

Тел.
Факс

Площадь изделий: 1,82 кв.м. Изделия рассчитал: Администратор
Изд. 1 - 1 шт.



Окно DARRIO 58
Внутреннее
Белое

P5801
P5803
P5802
4[10]4[10]4Y

п/п: не устанавливать

Стр. 1/2

Пуск

СуперОкна 5 - Дилер...

18:03

Спасибо за внимание