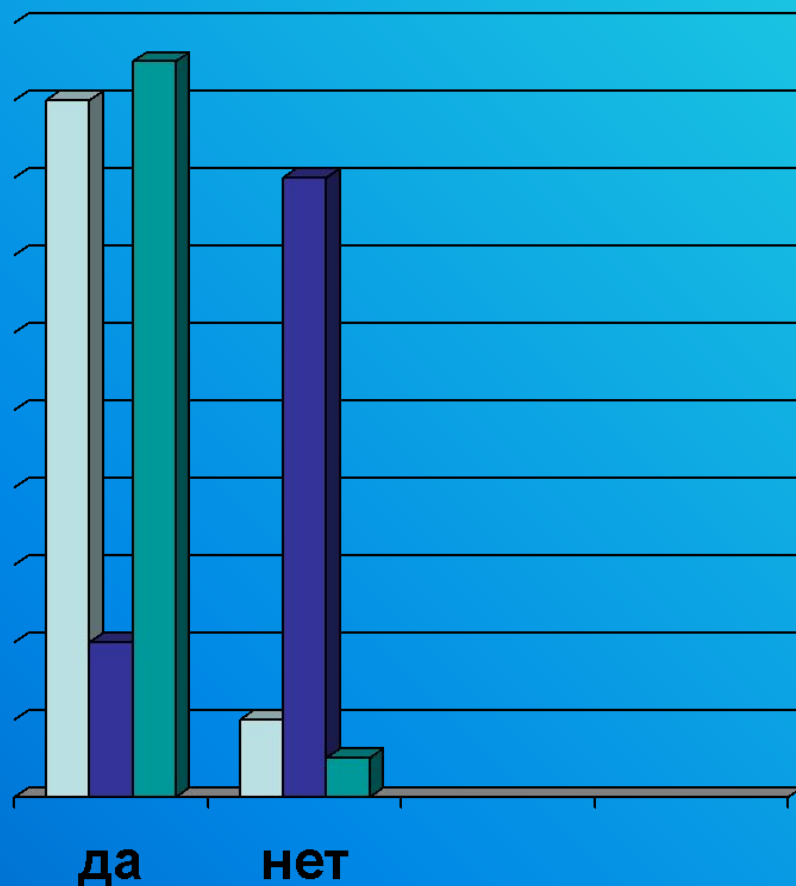


Презентация к творческому проекту

# "Красота, воплощенная в реальность"

Работу выполнила:  
ученица 11"А" класса  
Черкесова Анастасия.  
Руководитель-консультант:  
учитель технологии  
Яценко Евгения Леонидовна.

# Социалогический опрос



■ Нравятся ли вам вещи, связанные крючком?

■ Умеете ли вы вязать?

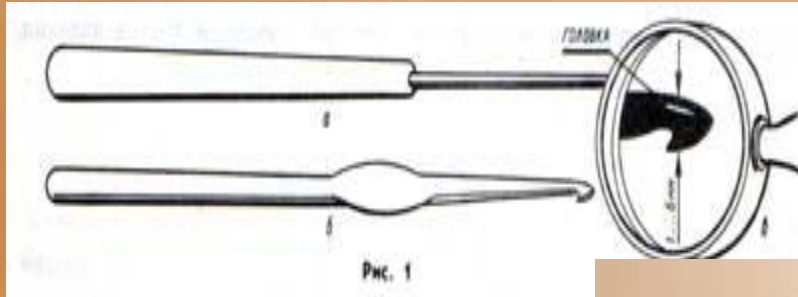
■ Есть ли у вас дома вязаные изделия?

# От древности до современности



Из истории вязания

# Инструменты и материалы для вязания



*Виды крючков*



**Дополнительные инструменты**







# ВИДЫ ПРЯЖИ



**Хранени  
е летом**


**Отбеливание  
пожелтевшей  
пряжи**

**Уход за  
пряжей**


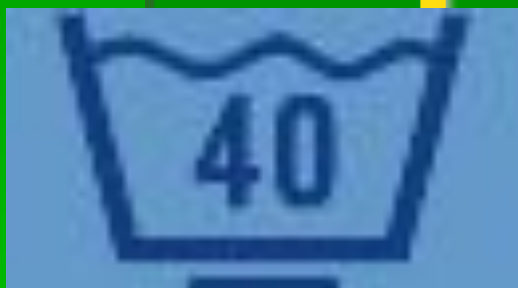
**Полезные  
советы**

**Вторичное  
использовани  
е пряжи**

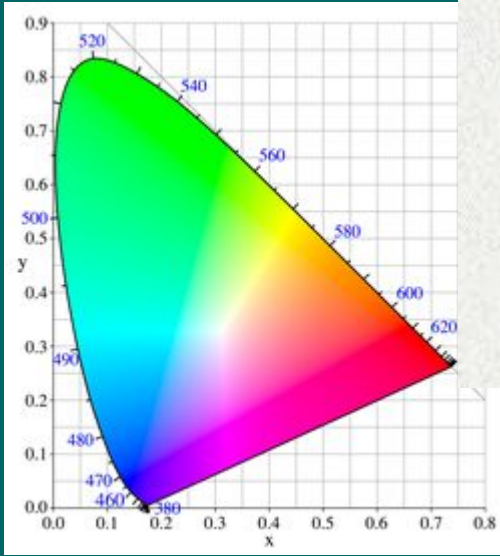

**Прибавление  
и убавление  
числа петель**



# "Стирка вязаных изделий"



# "Все о цвете"





**Понемногу  
обо всем...**


**Техника  
безопасности**

**Как правильно  
снять мерки**

**Профилактика  
утомляемости.  
Здоровье  
сберегающие  
моменты.**

**Условные обозначения**

# Выбор модели






# "Идеи, воплощенные в реальность"









A woman with blonde hair, wearing a white lace long-sleeved top, is looking out a window. She has her right hand raised to her head. In the foreground, there is a green plant with small purple flowers. The background shows a window with a view of trees and a fence. The text is overlaid on the image in a bright blue, bold font with a white outline.

**Успехов Вам в реализации Ваших идей.  
Буду рада, если воспользуетесь моими!**

11/05/2007 17:22:34