



Первичные средства пожаротушения



**Первичные средства
пожаротушения - это**
устройства, инструменты и
материалы, предназначенные для
локализации и (или) ликвидации
загорания на начальной стадии.



Виды первичных средств

- вода;
- песок и земля;
- внутренний пожарный кран;
- кошма, асбестовое полотно;
- ведро, лопата;
- огнетушители и др. ;





Огнетушитель

- ручное или
стационарное
устройство для
пожаротушения.



Классификация огнетушителей

1. В зависимости от величины массы и способа доставки к месту загорания:

- переносные (массой до 20 кг включительно);
- передвижные (массой более 20 кг),





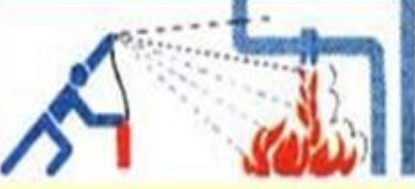

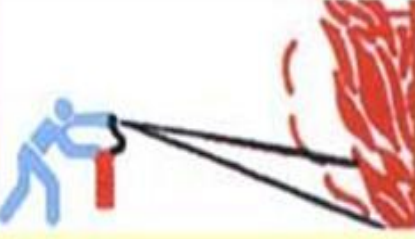
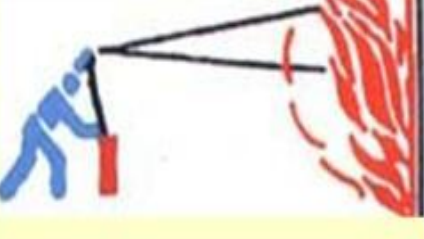
Переносные огнетушители могут быть:

- ручными (при использовании находятся в руках оператора);
- ранцевыми (при использовании находятся за спиной оператора);
- забрасываемыми (при использовании забрасываются оператором в зону горения).

2. В зависимости от применяемого огнетушащего вещества:

- ❖ **водные (ОВ):**
 - с распыленной струей;
 - с тонкораспыленной струей;
- ❖ **воздушно-эмульсионные (ОВЭ);**
- ❖ **воздушно-пенные (ОВП);**
- ❖ **порошковые (ОП);**
- ❖ **газовые, в том числе:**
 - углекислотные (ОУ), с зарядом двуокиси углерода (CO_2) сжиженной;
 - хладоновые (ОХ);
- ❖ **комбинированные, с зарядами разных огнетушащих веществ (например, пенообразующий и порошковый состав), помещенных в двух емкостях.**




	Правильно	Неправильно
<p>Тушить очаг пожара с наветренной стороны</p>		
<p>При проливе ЛВЖ тушение начинать с передней кромки, направляя струю порошка на горящую поверхность, а не на пламя</p>		
<p>Истекающую жидкость тушить сверху вниз</p>		
<p>Горящую вертикальную поверхность тушить сверху вниз</p>		

При наличии нескольких огнетушителей необходимо применять их одновременно



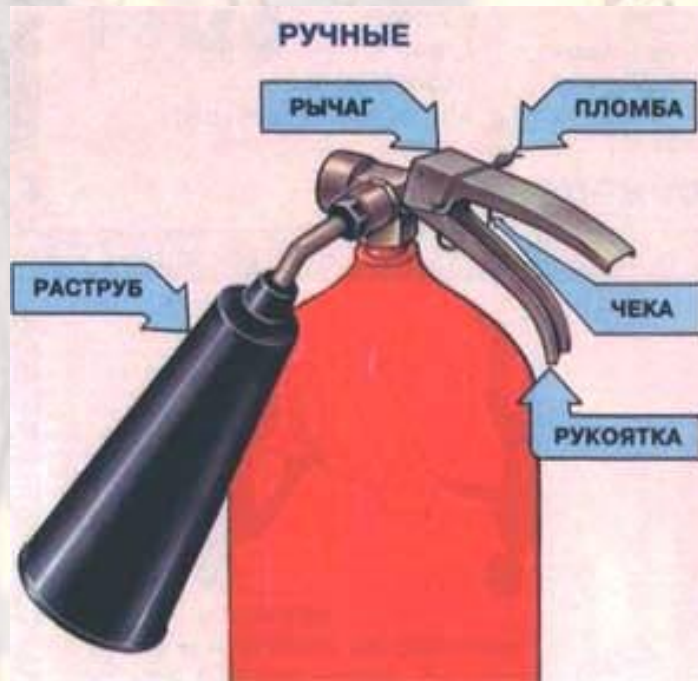
Следите, чтобы потушенный очаг не вспыхнул снова (никогда не поворачивайтесь к нему спиной)



После использования огнетушители сразу необходимо отправить на перезарядку



Устройство углекислотного огнетушителя



Снять огнетушитель и поднести к очагу пожара



Сорвать пломбу, выдернуть чеку



Перевести раструб в горизонтальное положение и нажать на рычаг



Направить струю заряда на огонь



Устройство порошкового огнетушителя

