



Federación Peruana de Fútbol







Молодежный чемпионат Америки

Перу

Группа «А»

-  Колумбия
-  Мексика
-  Перу
-  США

Группа «В»

-  Аргентина
-  Бразилия
-  Парагвай
-  Уругвай







Группа «А»

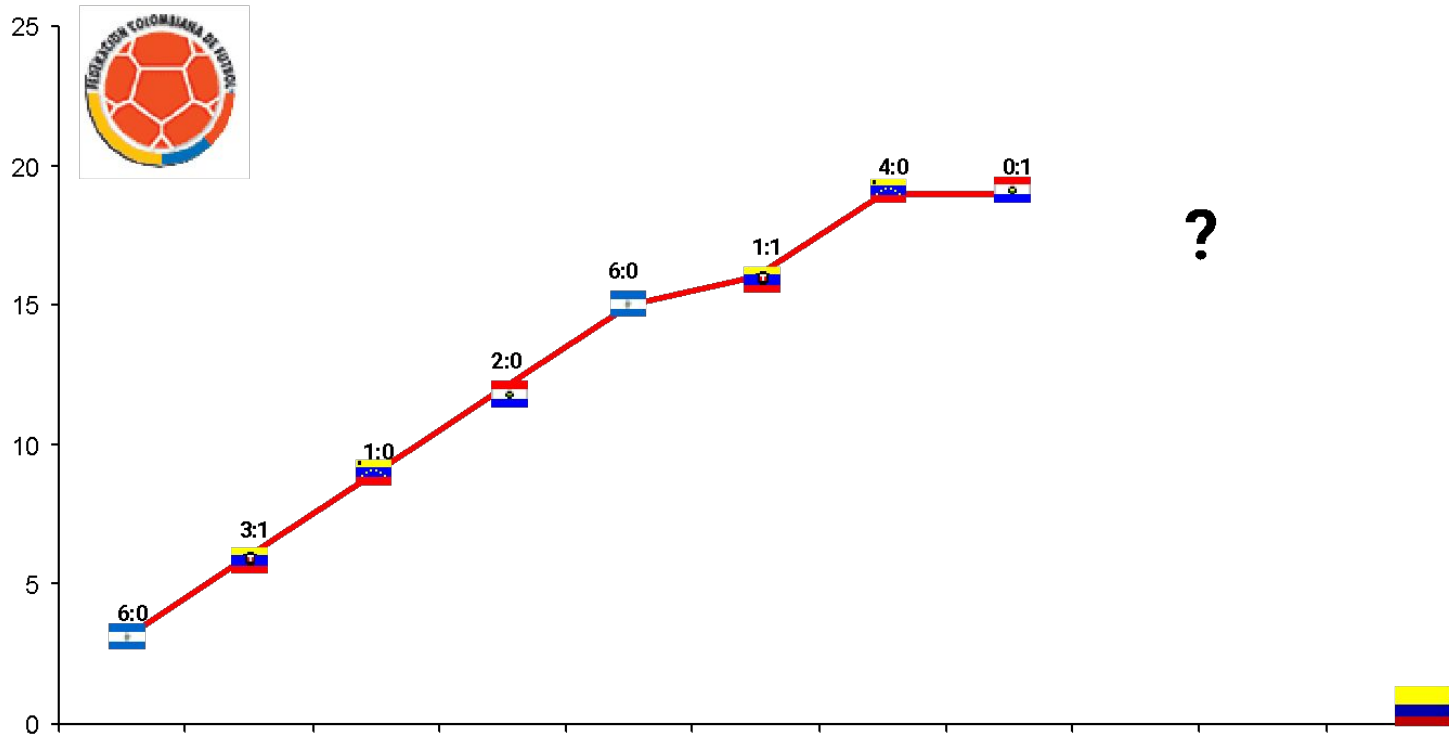
Сборная Колумбии



Сборная Колумбии

Группа «А» Сила 14





	Колумбия	85,57
	Мексика	86,64
	Перу	86,29
	США	82,71



Сборная Колумбии. Ориентировочный состав



Группа «А». Сила 14





 Колумбия	85,57
 Мексика	86,64
 Перу	86,29
 США	82,71

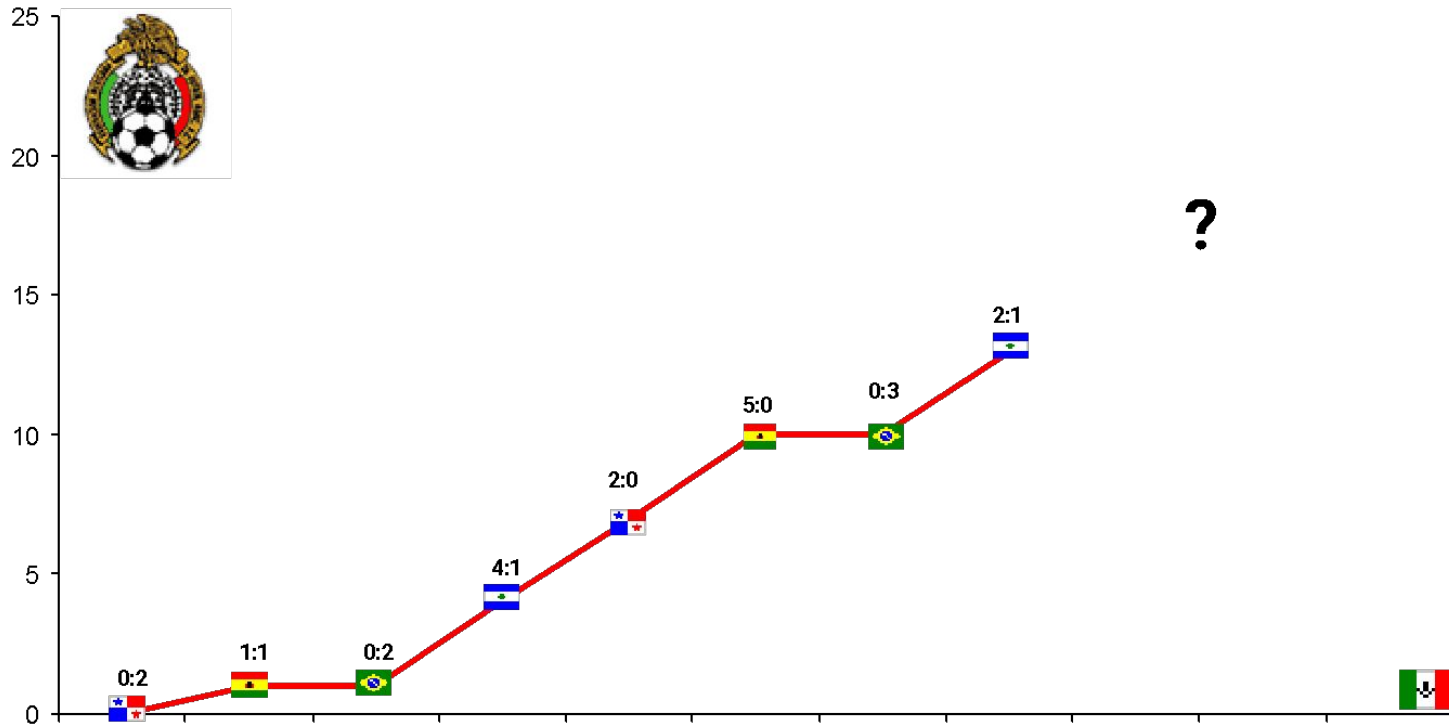
Сборная Мексики



Сборная Мексики

Группа «А». Сила 14





	Колумбия	85,57
	Мексика	86,64
	Перу	86,29
	США	82,71



Сборная Мексики. Ориентировочный состав



Группа «А». Сила 14





 Колумбия	85,57
 Мексика	86,64
 Перу	86,29
 США	82,71

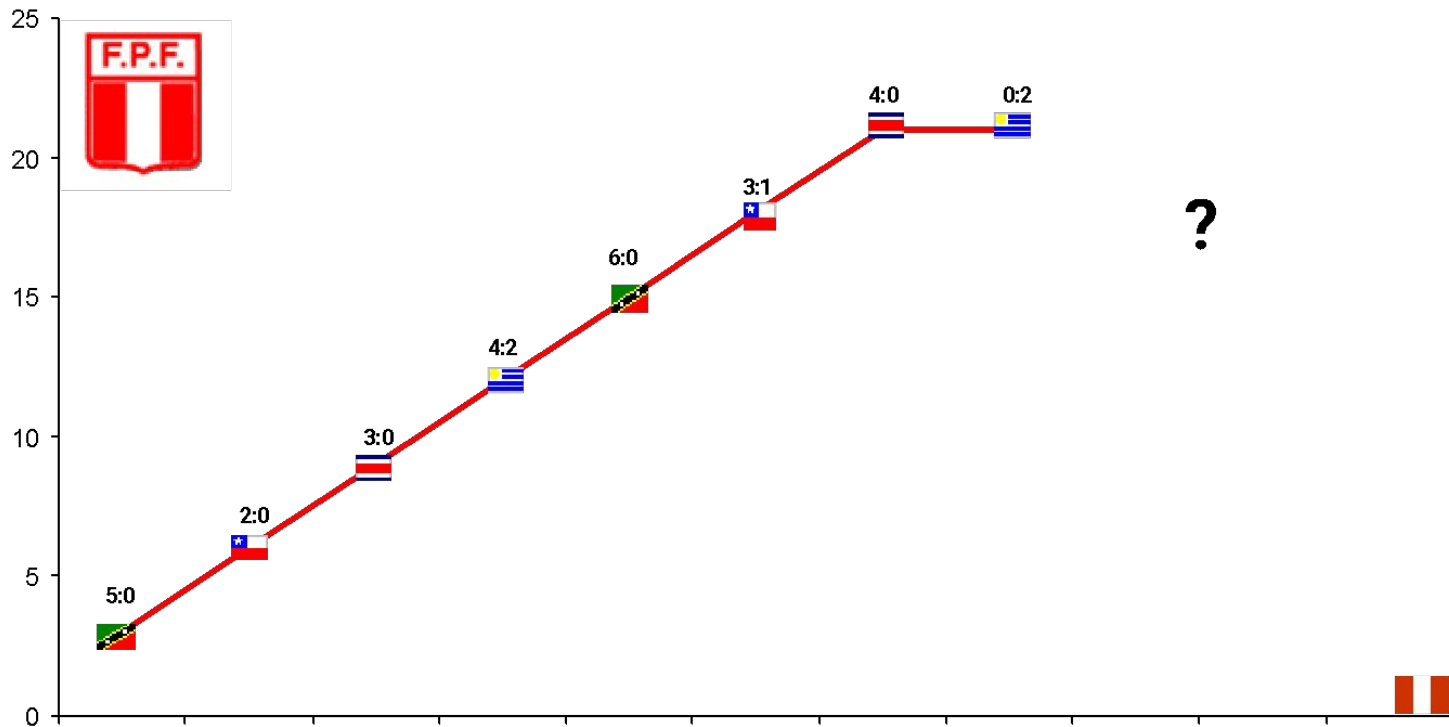
Сборная Перу



Сборная Перу. Путь к успеху





Группа «А». Сила 14

	Колумбия	85,57
	Мексика	86,64
	Перу	86,29
	США	82,71



Сборная Перу. Ориентировочный состав

Группа «А». Сила 14

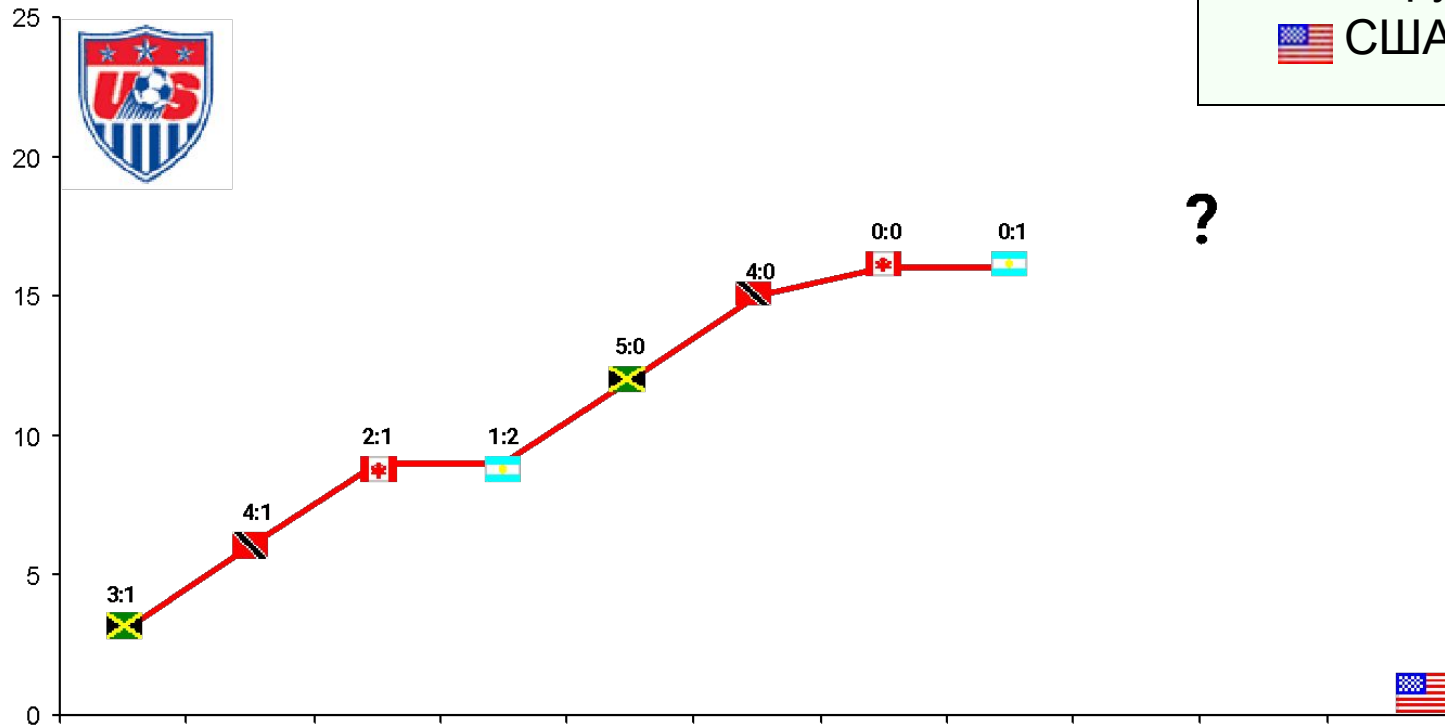
	Колумбия	85,57
	Мексика	86,64
	Перу	86,29
	США	82,71



Сборная США



Сборная США. Путь к успеху







?

Группа «А». Сила 14

	Колумбия	85,57
	Мексика	86,64
	Перу	86,29
	США	82,71

Сборная США. Ориентировочный состав

Группа «А». Сила 14

	Колумбия	85,57
	Мексика	86,64
	Перу	86,29
	США	82,71



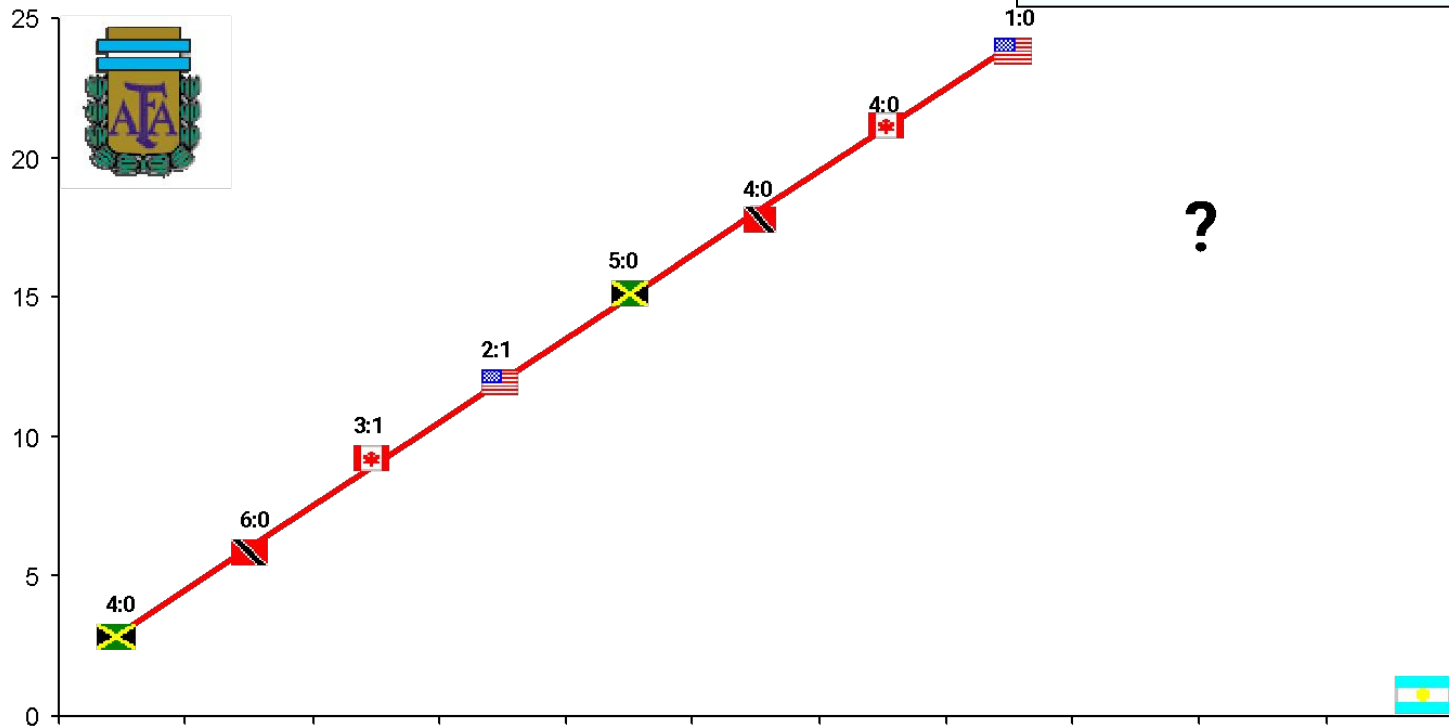


Группа «В»

Сборная Аргентины



Сборная Аргентины



Группа «В»		Сила 14
	Аргентина	93,5
	Бразилия	87,64
	Парагвай	85,07
	Уругвай	81,07

Сборная Аргентины. Ориентировочный состав



Группа «В»

Сила 14



Аргентина

93,5



Бразилия

87,64



Парагвай

85,07



Уругвай

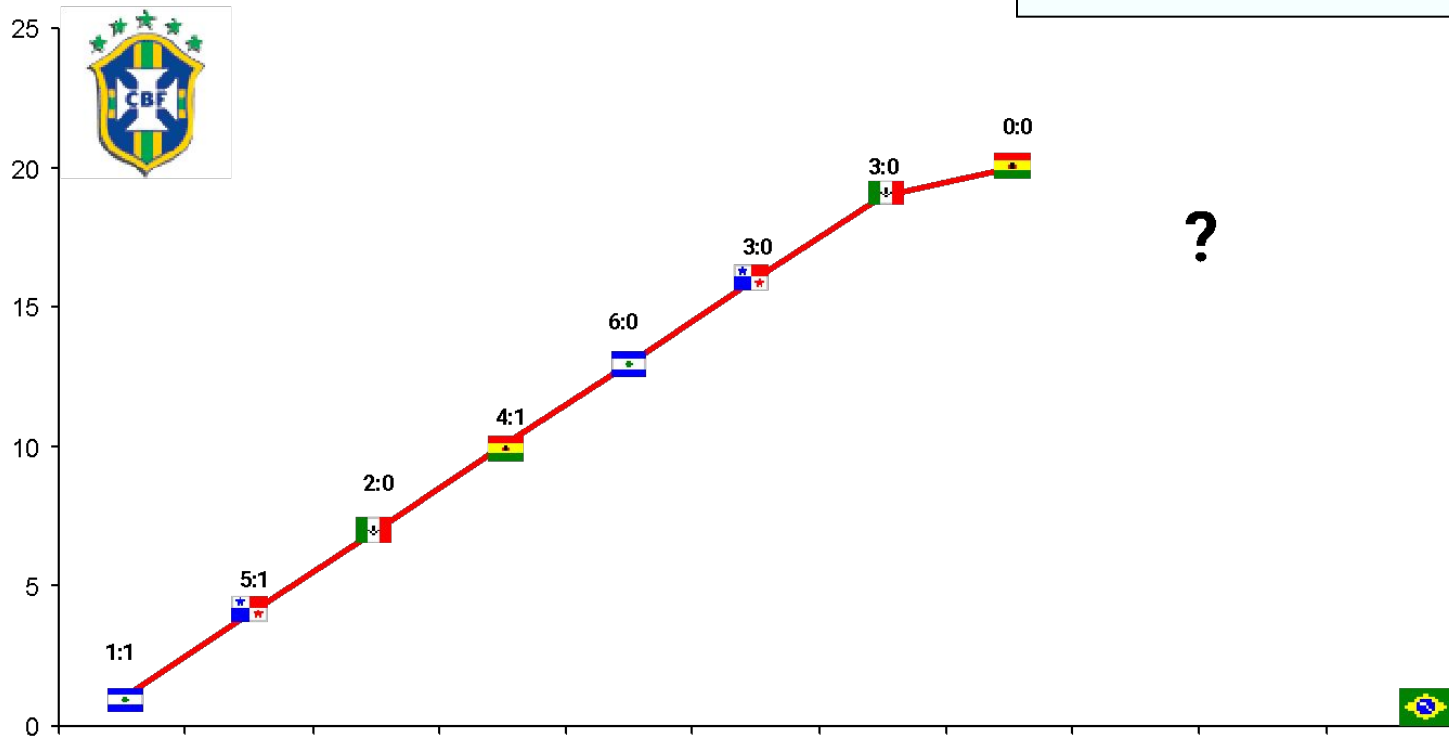
81,07

Сборная Бразилии



Сборная Бразилии

Группа «В»		Сила 14
	Аргентина	93,5
	Бразилия	87,64
	Парагвай	85,07
	Уругвай	81,07



Сборная Бразилии. Ориентировочный состав



Группа «В»

Сила 14



Аргентина

93,5



Бразилия

87,64



Парагвай

85,07



Уругвай

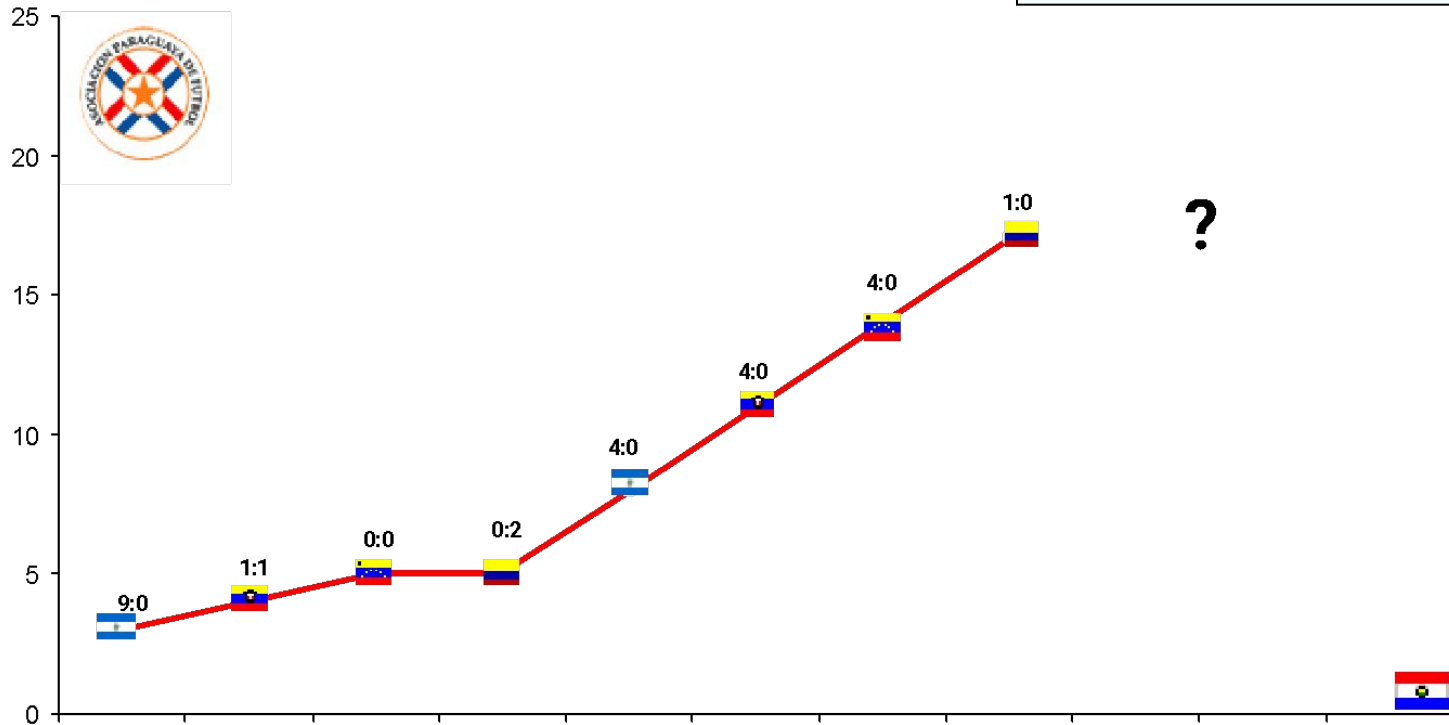
81,07

Сборная Парагвая



Сборная Парагвая

Группа «В»		Сила 14
	Аргентина	93,5
	Бразилия	87,64
	Парагвай	85,07
	Уругвай	81,07



Сборная Парагвая. Ориентировочный состав



Группа «В»

Сила 14



Аргентина

93,5



Бразилия

87,64



Парагвай

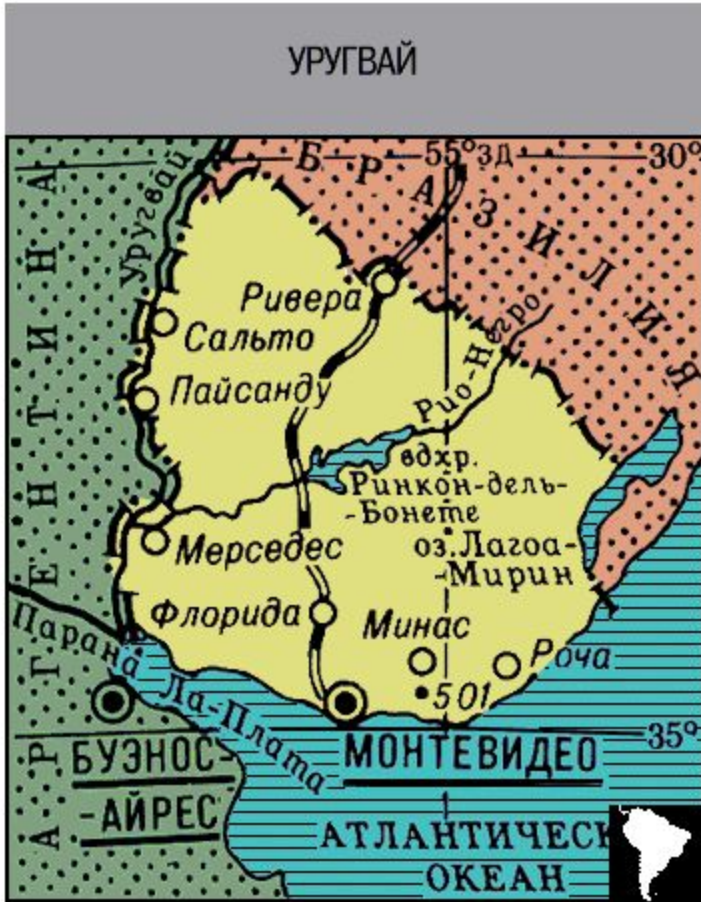
85,07



Уругвай

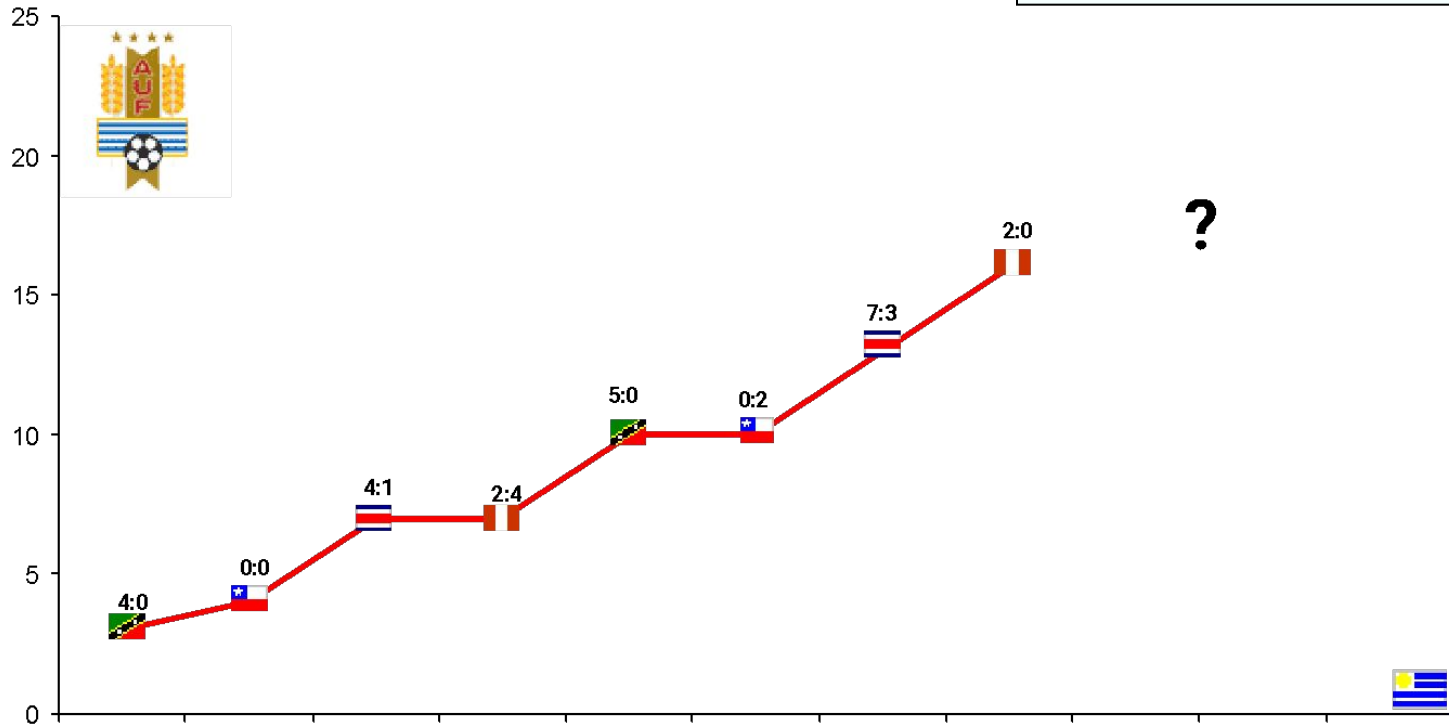
81,07

Сборная Уругвая



Сборная Уругвая

Группа «В»		Сила 14
	Аргентина	93,5
	Бразилия	87,64
	Парагвай	85,07
	Уругвай	81,07



Сборная Уругвая. Ориентировочный состав



Группа «В»

Сила 14



Аргентина

93,5



Бразилия

87,64



Парагвай

85,07



Уругвай





81,07



Сводные данные

Сравнение силы команд по линиям

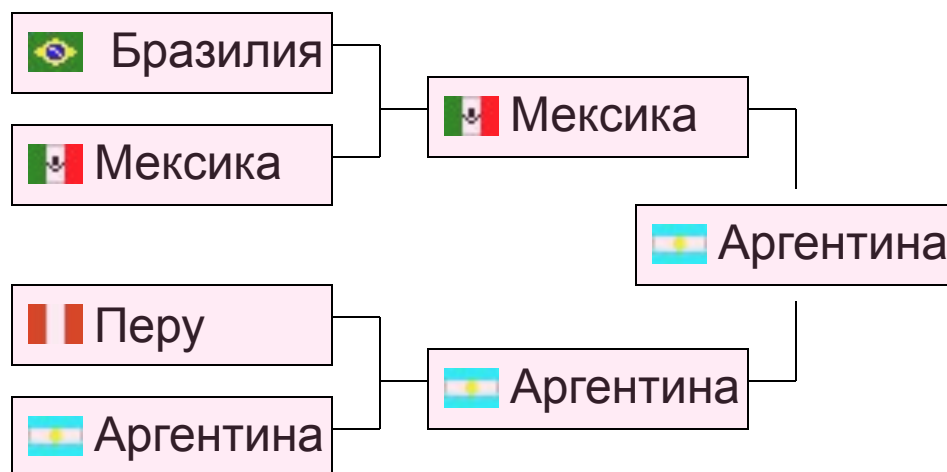
Группа «А»

	Gk	D	M	F
 Колумбия	77	325	339	202
 Мексика	89	336	357	190
 Перу	106	293	338	194
 США	97	320	335	173

Группа «В»

	Gk	D	M	F
 Аргентина	109	358	372	194
 Бразилия	73	343	354	189
 Парагвай	74	298	339	203
 Уругвай	83	276	320	200

Прогноз на исход Чемпионата



Приведены суммы по линиям исходя из ориентировочных составов