



**Интегрированное занятие
с дошкольниками, посвященное
дню победы
«9 МАЯ!»**

Дворец детского и юношеского
творчества им. Л. Голикова,
Клуб моделирования «Геометрика»,
руководитель: Бодрова Е.А.




Задание № 1: сконструируйте из квадратов флаг победы.



Флаг советского союза

Задание № 2: устный диктант.




Найдите фигуры: квадрат белого цвета, два прямоугольных треугольника красного цвета и два прямоугольных треугольника синего цвета. Соедините два красных треугольника так, чтобы получился квадрат. Сконструируйте квадрат из синих треугольников. Сколько у вас квадратов? Расположите квадраты один за другим так, чтобы сначала был белый, потом синий, потом красный квадрат. Что получилось?



Флаг России

Задание № 2: устный диктант.




**Соедините флаги между собой так,
Чтобы получился большой российский
флаг.**

Задание № 2: устный диктант.




Задание № 3: конструирование по схеме.




Собака

Задание № 3: конструирование по схеме.



Собака

Задание № 3: конструирование по схеме.



Собака

Задание № 3: конструирование по схеме.



Собака


Задание № 4: конструирование по образцу.



Задание № 4: конструирование по образцу.




Задание № 4: конструирование по образцу.



Пулемёт

Задание № 4: конструирование по образцу.



Пистолет

Поработали, можно и поиграть!



Поработали, можно и поиграть!



**Поработали,
МОЖНО
и поиграть!**



Поработали, можно и поиграть!



Поработали, можно и поиграть!



Поработали, можно и поиграть!

