

УГТУ-УПИ имени первого Президента России Б.Н.Ельцина

# Учебные планы

## Учебный курс

Екатеринбург, 2009

The bottom of the page features a decorative graphic consisting of several overlapping wavy lines. The topmost wave is light blue, followed by a black wave, and the bottom-most wave is filled with a fine, light gray diagonal hatching pattern.


# Знакомство

- ▣ Служба технической поддержки ЕИСУ  
375-93-06
- ▣ Кузнецова Татьяна, сотрудник РЦНИТ  
375-97-16  
Токарева Рида,  
Русакова Ирина, Учебный отдел  
375-45-90


# Общие сведения

- Согласно приказу ректора № 127/03 всем кафедрам Университета необходимо создать рабочие планы в **Единой информационной системе университета ЕИСУ**
- Для работы в системе ЕИСУ необходимо оформить получить учетные записи для доступа в систему
- Процесс получения учетных записей курирует Ушаков Артем Юрьевич, начальник отдела Защиты информации и ПДИТР. Контактный телефон отдела 375-44-46

# Вход в систему

- Для входа в систему выполните следующие действия:
  - Запустите Mozilla Firefox или Internet Explorer
  - Введите адрес Uni.ustu в адресную строку веб-браузера
  - Нажмите клавишу <ENTER>.
  - После выполнения этих действий на экране появится форма входа в систему
- 

# Вход в систему



The image shows a login interface for a university system. At the top, there is a logo consisting of a shield with a cross and the letters 'UNIVERSITY' in blue. Below the logo, there are two input fields: the first is labeled 'Имя пользователя:' (Username) and the second is labeled 'Пароль:' (Password). To the right of the password field is a blue button with the text 'Войти' (Login).

- Вводим имя пользователя и пароль
- Нажимаем <Enter>
- Попадаем на вашу личную страницу

# Первая страница

Кузнецова Татьяна Владимировна :: Программист (Отдел 'Автоматизированных систем управления (АСУ)') - Mozilla Firefox

Файл Правка Вид Журнал Закладки Инструменты Справка

https://uni.ustu.ru/uni.ru.naumen.uni.published\_jsp?uuiid=uniprood0cs9o0000hiu9n6o2s3ogrvo

Самые популярные Phoenix XPlanner uni.ustu polytest sd Отчеты Projects

**UNIVERSITY**

☐ Кузнецова Т.В. - Персональная  
☐ Радиотехнический  
☐ Физико-технический  
☐ Физико-технический

Отметить все Удалить

**Панель навигации**

Пользователь: Кузнецова Т. В. (tv.kuznetsova)  
Выйти

Naumen University  
© NAUMEN 2001-2008

Готово

Поселение Абитуриент Контингент Движение Целевой прием Кадры Аспирантура УРП УМУ Правонарушения Доп. образование

Админ-е

ГОУ ВПО "УГТУ-УПИ имени первого Президента России Б.Н.Ельцина" [История] / Отделы / Автоматизированных систем управления (АСУ)  
/ Кузнецова Татьяна Владимировна :: Программист (Отдел 'Автоматизированных систем управления (АСУ)') [Личные данные]

**Кузнецова Татьяна Владимировна :: Программист (Отдел 'Автоматизированных систем управления (АСУ)')**

☐ Личные данные ☐ Сотрудник ☐ Роли сотрудника ☐ Задания

[Паспортные данные] [Образование] [Персона] [Воинский учет] [Фотография] [Логин]

**Паспортные данные**

[редактировать]

ФИО	Кузнецова Татьяна Владимировна
Гражданство	Россия
Документ, удостоверяющий личность	Паспорт РФ
Серия	4444
Номер	555555
Дата выдачи	
Где выдан	
Кем выдан	
Пол	Ж
Дата рождения	
Место рождения	

Адрес регистрации (по паспорту)		Адрес фактический	
[редактировать]		[редактировать]	
Почтовый индекс		Почтовый индекс	
Страна проживания	Россия	Страна	Россия
Область, край, республика	Свердловская область	Область, край, республика	Свердловская область
Район		Район	
Город	Екатеринбург	Город	Екатеринбург
Улица		Улица	
Дом		Дом	
Корпус		Корпус	
Квартира		Квартира	

**Контактная информация**

[редактировать]

Телефон домашний	
Телефон мобильный	
Телефон рабочий	
E-mail	
ICQ	

**Блок основного содержания**

6 Firefox

Модуль Учебны... Руководство по... Microsoft PowerP... C:\DocSW\Док... Безымянный (84... EN

17:37

# Шаг 1. Создание Учебного плана (УП)(через верхнее меню системы)

1. Переходим в верхнее меню, выбираем пункт меню **УРП**
2. В выпадающем списке выбираем пункт **Учебные планы**
3. В результате на экране откроется список учебных планов
4. Для создания рабочего плана нажимаем на ссылку **[добавить учебный план]**
5. Открывается форма добавления Учебного плана
6. Поле номер присваивается автоматически и не редактируется


# Шаг 1. Создание УП (через верхнее меню системы)

Поселение Абитуриент Аудиторный фонд Контингент Движение Целевой прием Кадры Аспирантура УРП УМУ Правонарушения  
Доп. образование Админ-е

ГБОУ ВПО "УГТУ-УПИ имени первого Президента России Б.Н.Ельцина" / ГОС, учебный и рабочий планы [Учебный план]



















ГОС, Учебный и рабочий планы

Учебный план

Факультет [не указано] Кафедра [не указано]  **Фильтр**

**Учебные планы**

[добавить учебный план] **1**

№	Номер УП	↓	Факультет	Кафедра	Направление/Специальность	Форма освоения	Года		
1	 № 415 Физика (очн)		Мт	Физики	010701 Физика	Очная	2005 - по н.вр.		
2	 № 417 ИДИР (очн)		Т	РЯ	030901 Издательское дело и редактирование	Очная	2005 - по н.вр.		
3	 № 419 ФКиС (очн)		ФК	ТФК	032101 Физическая культура и спорт	Очная	2005 - по н.вр.		
4	 № 420 ФКиС (очн)		ФК	ТФК	032101 Физическая культура и спорт	Очная	2005 - по н.вр.		
5	 № 421 АФК (очн)		ФК	ТФК	032102 Физическая культура для лиц с отклонениями в состоянии здоровья (адаптивная физическая культура)	Очная	2005 - по н.вр.		
6	 № 422 ПиП (очн)		Фт	ИЯ	031202 Перевод и переводоведение	Очная	2005 - по н.вр.		


**Список учебных планов**




Добавление учебного плана	
<b>* - обязательные к заполнению поля</b>	
Номер учебного плана	3174
Факультет	Радиотехнический
* Кафедра	автоматики и управления в технических системах
Направление	230000 Информатика и вычислительная техника
Специальность	230201 Информационные системы и технологии
* Квалификация	0 Инженер
* Версия ГОС	Версия № 230200 ГОС 230000 Информатика и вычислительная техн..
* Форма освоения	Очно-заочная
* Технология освоения	Обычная
* Условие освоения	Полный срок
* Срок освоения	6
Дата утверждения	
* Год начала приема	2003
Год окончания приема	
* Кол-во семестров в году	2
<input type="button" value="Добавить"/> <input type="button" value="Отмена"/>	

Форма добавления УП


# Шаг 1. Создание УП (через верхнее меню системы)

7. В поле факультет проставляется факультет, на котором находится выпускающая кафедра данной специальности
  8. Поля Факультет, Кафедра заполняем соответствующими значениями
  9. В поле Направление нужно выбрать номер УГС, например 230000
  10. Поле Специальность может содержать как специальность, так и Направление подготовки (для бакалавров и магистров)
- 


# Шаг 1. Создание УП (через верхнее меню системы)

- 11. Квалификация – уровень подготовки (инженер, бакалавр, магистр)
  - 12. Версия ГОС – для выбранной вами квалификации система может предложить выбор из нескольких версий ГОС. Необходимо выбрать из предложенного списка более старшую версию (с большим номером)
  - 13. Форма освоения: очно-заочная
  - 14. Технология освоения: обычная
  - 15. Условие освоения: полный срок
  - 16. Срок освоения: 6 лет
- 

# Шаг 1. Создание УП (через верхнее меню системы)

11. Дата утверждения: значение поля берем с утвержденной бумажной версии УП
  12. Год начала приема – в данном случае это год начала приема студентов, обучающихся по данному Учебному плану.
  13. Год окончания приема – поле не заполняем, оставляем пустым
  14. Нажимаем кнопку Добавить. УП добавляется в систему.
- 

# Шаг 1. Создание УП (через верхнее меню системы)

13. Для быстрого перехода в карточку созданного УП необходимо в списке УП произвести операцию сортировки списка в обратном порядке по полю **Номер УП**. Для этого достаточно кликнуть на ссылку в заголовке столбца Номер УП.
  14. Нажимаем на номер созданного УП, попадаем в карточку Учебного плана.
- 

# Шаг 2 Настройка УП

1. **[Редактировать количество семестров по УП]**  
настраиваем количество семестров в каждом учебном году.

Редактирование количества семестров по УП	
1	<input type="text" value="2"/>
2	<input type="text" value="2"/>
3	<input type="text" value="2"/>
4	<input type="text" value="2"/>
5	<input type="text" value="2"/>
<input type="button" value="Сохранить"/> <input type="button" value="Отмена"/>	

2. **[Редактировать количество недель в семестрах]** – настраиваем количество недель

Редактирование количества недель в семестрах	
* - обязательные к заполнению поля	
* 1	<input type="text" value="17"/>
* 2	<input type="text" value="17"/>
* 3	<input type="text" value="17"/>
* 4	<input type="text" value="17"/>
* 5	<input type="text" value="17"/>
* 6	<input type="text" value="17"/>
* 7	<input type="text" value="17"/>
* 8	<input type="text" value="17"/>
* 9	<input type="text" value="17"/>
* 10	<input type="text" value="17"/>
<input type="button" value="Сохранить"/> <input type="button" value="Отмена"/>	

## № 3173 ИСиТ (очн)

Учебный план Архив версий История Архив

### Учебный план

[редактировать учебный план] **1** [редактировать количество семестров по УП] [редактировать количество недель в семестрах] **2** [удалить]

Номер	№ 3173 ИСиТ (очн)
Факультет	Радиотехнический
Кафедра	автоматизированных систем управления
Направление	230200 Информационные системы
Специальность	230201 Информационные системы и технологии
Уровень подготовки	Специалист
Квалификация	0 Инженер
Специализация (контингент)	
Версия ГОС	Версия № 000000 ГОС 230200 Информационные системы
Форма освоения	Очная
Технология освоения	Обычная
Условие освоения	Полный срок
Срок освоения	5
Дата утверждения	
Года	2005 - по н.вр.
Состояние	Формируемый

### Версия плана

[добавить версию плана] **3**

Версия	Наименование	Состояние		
 № 1 ИСиТ (очн)	2007 КАИИД	Формируется		

Страницы: **1**

Настройка УП (1,2), создание версии УП (3)

# Шаг 3 Создание версии УП

1. Для создания версии УП необходимо на карточке УП нажать кнопку **[Добавить версию плана]**, откроется форма добавления УП.
2. В поле Название версии проставляем год начала приема студентов, обучающихся по данной версии УП и их специализацию (профиль).
3. После этого нажимаем кнопку **Добавить**, в результате в карточке плана создана версия УП.



# Шаг 3. Создание версии УП

№ 3173 ИСиТ (очн)

Учебный план Архив версий История Архив

## Учебный план

[редактировать учебный план] [редактировать количество семестров по УП] [редактировать количество недель в семестрах] [удалить]

Номер	№ 3173 ИСиТ (очн)
Факультет	Радиотехнический
Кафедра	автоматизированных систем управления
Направление	230200 Информационные системы
Специальность	230201 Информационные системы и технологии
Уровень подготовки	Специалист
Квалификация	0 Инженер
Специализация (контингент)	
Версия ГОС	Версия № 000000 ГОС 230200 Информационные системы
Форма освоения	Очная
Технология освоения	Обычная
Условие освоения	Полный срок
Срок освоения	5
Дата утверждения	
Года	2005 - по н.вр.
Состояние	Формируемый

## Версия

[добавить версию плана]

Версия

Наименование

Страницы:

4

Добавление новой версии учебного плана - Mozill...

https://polytest/fx/\$guic/ru.naumen.guic.components.forms.form\_jsp?uuid

### Добавление новой версии учебного плана

Номер версии	№ 1 ИСиТ (очн)
Название	

Добавить Отмена

# Шаг 4. Настройка версии УП

1. Кликнув по ссылке под номером версии УП, из карточки УП переходим в карточку версии УП
2. Для продолжения работы необходимо в карточке УП перейти по ссылке [**Настроить вид**], откроется форма настройки вида УП
3. Выбираем положение переключателя Часов в неделю/Часов в семестр. Для очной формы обучения – часов в неделю, для очно-заочной – часов в неделю, для заочной и дистанционной – часов в семестр

# Шаг 4. Настройка версии УП

1. В форме настройки вида отмечаем галочками необходимые вам для работы поля. С остальных полей отметку нужно снять. В результате форма УП будет более компактной и удобной для работы.
2. Нажимаем кнопку «Сохранить»

Настройка вида списков	
Форма добавления: формат ввода часов	
<input checked="" type="radio"/>	часов в неделю
<input type="radio"/>	часов в семестр
Столбцы списка : Дисциплины	
	Название столбца
<input checked="" type="checkbox"/>	№ п/п
<input checked="" type="checkbox"/>	Индекс
<input checked="" type="checkbox"/>	Наименование
<input checked="" type="checkbox"/>	Эк
<input checked="" type="checkbox"/>	ЗД
<input checked="" type="checkbox"/>	ГР
<input checked="" type="checkbox"/>	РР
<input checked="" type="checkbox"/>	КЛИ
<input checked="" type="checkbox"/>	ПИТ
<input checked="" type="checkbox"/>	Реф
<input checked="" type="checkbox"/>	З
<input checked="" type="checkbox"/>	КР
<input checked="" type="checkbox"/>	КП
<input checked="" type="checkbox"/>	Кол
<input checked="" type="checkbox"/>	РГР
<input checked="" type="checkbox"/>	КТР
<input checked="" type="checkbox"/>	ДР
<input checked="" type="checkbox"/>	ЭН
<input checked="" type="checkbox"/>	Всего по ГОС, часов
<input checked="" type="checkbox"/>	Объем в часах по дневному с преподавателем
<input checked="" type="checkbox"/>	Всего ауд. работы по трад. РУП
<input checked="" type="checkbox"/>	Дистанционная составляющая (ДС)
<input checked="" type="checkbox"/>	Перезачет
<input checked="" type="checkbox"/>	Аудиторная
<input checked="" type="checkbox"/>	Лекции
<input checked="" type="checkbox"/>	Практ. занятия
<input checked="" type="checkbox"/>	Лаб. занятия
<input checked="" type="checkbox"/>	Самост. работа
<input checked="" type="checkbox"/>	1
<input checked="" type="checkbox"/>	2
<input checked="" type="checkbox"/>	3
<input checked="" type="checkbox"/>	4
<input checked="" type="checkbox"/>	5
<input checked="" type="checkbox"/>	6
<input checked="" type="checkbox"/>	7
<input checked="" type="checkbox"/>	8
<input checked="" type="checkbox"/>	9
<input checked="" type="checkbox"/>	10

# Шаг 5. Добавление цикла дисциплин

1. На карточке версии УП переходим по ссылке **[добавить]**. Открывается универсальная форма добавления сущностей в версию УП.
2. Первым шагом в заполнении версии УП является добавление цикла дисциплин. Выбираем Тип записи Цикл дисциплин, выбираем Наименование Общегуманитарные и социально-экономические дисциплины (ГСЭ). После чего нажимаем кнопку **«Сохранить»**. В карточке версии УП появляется запись цикла дисциплин.

# Шаг 5. Добавление цикла дисциплин

ГОУ ВПО "УГТУ-УПИ имени первого Президента России Б.Н.Ельцина" / № 3173 ИСиТ (очн) [Учебный план] / № 1 ИСиТ (очн) [План учебного процесса]

№ 1 ИСиТ (очн)

**Версия** № 1 ИСиТ (очн)  
**Номер УП** № 3173 ИСиТ (очн)  
**Название** 2007 Специализация1  
**Состояние** Формируется

**Дисциплины**

№ п/п	Индекс	Наименование	Эк	ЗД	З	КР	КП	ЭН	Всего по ГОС, часов	Объем в часах по дневному с преподавателем	Всего ауд. работы по trad. РУП	Дистанционная составляющая (ДС)	Перезачет	Аудиторная	Лекции	Практ. занятия	Лаб. занятия	Сам. раб.
-------	--------	--------------	----	----	---	----	----	----	---------------------	--	--------------------------------	---------------------------------	-----------	------------	--------	----------------	--------------	-----------

## Добавление дисциплины

2 \* - обязательные к заполнению поля

Тип записи

3 \* Наименование

Найдите в списке

>>

4

## № 1 ИСиТ (очн)

План учебного процесса | Планы специализаций | Дополнительные мероприятия | История | История согласования | Список виз | Архив

[удалить] [копировать] [проверить]

[редактировать версию плана] [сменить состояние] [отправить на согласование]

**Версия** № 1 ИСиТ (очн)

**Номер УП** № 3173 ИСиТ (очн)

**Название** 2007 Специализация1

**Состояние** Формируется

### Дисциплины

[добавить] [печать] [сформировать из ГОС] [настроить вид] [наложить фильтр]

№ п/п	Индекс	Наименование	Эк	ЗД	З	КР	КП	ЭН	Всего по ГОС, часов	Объем в часах по дневному с преподавателем	Всего ауд. работы по трад. РУП	Дистанционная составляющая (ДС)	Перезачет	Аудиторная	Лекции	Практ. занятия	Лаб. занятия	Самост. работа	1	2	3	4	5	6	7	8	9	10		
	ГСЭ	Общие гуманитарные и социально-экономические дисциплины										0																		
		Число часов							0					0	0	0	0	0	0	0	0	0	0	0	0	0	0	0	0	
		Число курсовых проектов							0											0	0	0	0	0	0	0	0	0	0	
		Число курсовых работ							0											0	0	0	0	0	0	0	0	0	0	
		Число зачетов							0											0	0	0	0	0	0	0	0	0	0	
		Число экзаменов							0											0	0	0	0	0	0	0	0	0	0	
	Итого																													
		Число часов							0					0	0	0	0	0	0	0	0	0	0	0	0	0	0	0	0	
		Число курсовых проектов							0											0	0	0	0	0	0	0	0	0	0	
		Число курсовых работ							0											0	0	0	0	0	0	0	0	0	0	
		Число зачетов							0											0	0	0	0	0	0	0	0	0	0	
		Число экзаменов							0											0	0	0	0	0	0	0	0	0	0	

Версия УП с добавленным циклом дисциплин ГСЭ

## Шаг 6. Добавление компонента цикла дисциплин

1. Для добавления компонента цикла дисциплин необходимо снова перейти по ссылке **[Добавить]** на карточке версии УП.
2. В открывшейся форме выбираем Тип записи Компонент цикла дисциплин, Цикл – ГСЭ, наименование – Федеральный компонент
3. Нажимаем кнопку **«Сохранить»**. В карточке версии УП получаем запись о компоненте цикла.

Добавление дисциплины

\* - обязательные к заполнению поля

Тип записи: Компонент цикла дисциплин



Цикл: Общие гуманитарные и социально-экономические дисциплины

\* Наименование: Выберите из списка  
Федеральный компонент

Найдите в списке

Сохранить Отмена

# Шаг 7. Добавление дисциплины из справочника

1. Для добавления дисциплины из справочника в карточке версии УП нажимаем на кнопку [добавить]. Выбираем тип записи **Дисциплина из справочника**, Цикл дисциплин, например, **ГСЭ**, компонент дисциплины - **федеральный**, в поле Группа оставляем значение **не указано**.
2. Для выбора наименования дисциплины из справочника производим операцию поиска дисциплины, для этого в поле **Найдите в списке** набираем вручную с клавиатуры наименование нужной дисциплины (например Иностранный язык) и нажимаем кнопку . Если поиск  прошел успешно, в поле Наименование появляется найденное название дисциплины.



**\* - обязательные к заполнению поля**

1 Индекс:

2 Компонент:

3 Группа:

4 \* Именование:

5. Поиск

6 \* Номер:

7 \* Всего по ГОС:

Объем в часах по дневному с преподавателем:

Всего ауд. работы по трад. РУП:

Перезачет:

	1	2	3	4	5	6	7	8	9	10	11	12
Экзамен	<input type="checkbox"/>	<input type="checkbox"/>	<input type="checkbox"/>	<input checked="" type="checkbox"/>	<input type="checkbox"/>	<input type="checkbox"/>	<input type="checkbox"/>	<input type="checkbox"/>	<input type="checkbox"/>	<input type="checkbox"/>	<input type="checkbox"/>	<input type="checkbox"/>
Зачет дифференцированный	<input type="checkbox"/>	<input type="checkbox"/>	<input type="checkbox"/>	<input type="checkbox"/>	<input type="checkbox"/>	<input type="checkbox"/>	<input type="checkbox"/>	<input type="checkbox"/>	<input type="checkbox"/>	<input type="checkbox"/>	<input type="checkbox"/>	<input type="checkbox"/>
Графическая работа	<input type="checkbox"/>	<input type="checkbox"/>	<input type="checkbox"/>	<input type="checkbox"/>	<input type="checkbox"/>	<input type="checkbox"/>	<input type="checkbox"/>	<input type="checkbox"/>	<input type="checkbox"/>	<input type="checkbox"/>	<input type="checkbox"/>	<input type="checkbox"/>
Расчётная работа	<input type="checkbox"/>	<input type="checkbox"/>	<input type="checkbox"/>	<input type="checkbox"/>	<input type="checkbox"/>	<input type="checkbox"/>	<input type="checkbox"/>	<input type="checkbox"/>	<input type="checkbox"/>	<input type="checkbox"/>	<input type="checkbox"/>	<input type="checkbox"/>
Конспект литературных источников	<input type="checkbox"/>	<input type="checkbox"/>	<input type="checkbox"/>	<input type="checkbox"/>	<input type="checkbox"/>	<input type="checkbox"/>	<input type="checkbox"/>	<input type="checkbox"/>	<input type="checkbox"/>	<input type="checkbox"/>	<input type="checkbox"/>	<input type="checkbox"/>
Перевод иностранного текста	<input type="checkbox"/>	<input type="checkbox"/>	<input type="checkbox"/>	<input type="checkbox"/>	<input type="checkbox"/>	<input type="checkbox"/>	<input type="checkbox"/>	<input type="checkbox"/>	<input type="checkbox"/>	<input type="checkbox"/>	<input type="checkbox"/>	<input type="checkbox"/>
Реферат	<input type="checkbox"/>	<input type="checkbox"/>	<input type="checkbox"/>	<input type="checkbox"/>	<input type="checkbox"/>	<input type="checkbox"/>	<input type="checkbox"/>	<input type="checkbox"/>	<input type="checkbox"/>	<input type="checkbox"/>	<input type="checkbox"/>	<input type="checkbox"/>
Зачет	<input checked="" type="checkbox"/>	<input checked="" type="checkbox"/>	<input checked="" type="checkbox"/>	<input type="checkbox"/>	<input type="checkbox"/>	<input type="checkbox"/>	<input type="checkbox"/>	<input type="checkbox"/>	<input type="checkbox"/>	<input type="checkbox"/>	<input type="checkbox"/>	<input type="checkbox"/>
Курсовая работа	<input type="checkbox"/>	<input type="checkbox"/>	<input type="checkbox"/>	<input type="checkbox"/>	<input type="checkbox"/>	<input type="checkbox"/>	<input type="checkbox"/>	<input type="checkbox"/>	<input type="checkbox"/>	<input type="checkbox"/>	<input type="checkbox"/>	<input type="checkbox"/>
Курсовой проект	<input type="checkbox"/>	<input type="checkbox"/>	<input type="checkbox"/>	<input type="checkbox"/>	<input type="checkbox"/>	<input type="checkbox"/>	<input type="checkbox"/>	<input type="checkbox"/>	<input type="checkbox"/>	<input type="checkbox"/>	<input type="checkbox"/>	<input type="checkbox"/>
Коллоквиум	<input type="checkbox"/>	<input type="checkbox"/>	<input type="checkbox"/>	<input type="checkbox"/>	<input type="checkbox"/>	<input type="checkbox"/>	<input type="checkbox"/>	<input type="checkbox"/>	<input type="checkbox"/>	<input type="checkbox"/>	<input type="checkbox"/>	<input type="checkbox"/>
Расчетно-графическая работа	<input type="checkbox"/>	<input type="checkbox"/>	<input type="checkbox"/>	<input type="checkbox"/>	<input type="checkbox"/>	<input type="checkbox"/>	<input type="checkbox"/>	<input type="checkbox"/>	<input type="checkbox"/>	<input type="checkbox"/>	<input type="checkbox"/>	<input type="checkbox"/>
Контрольная работа	<input type="checkbox"/>	<input type="checkbox"/>	<input type="checkbox"/>	<input type="checkbox"/>	<input type="checkbox"/>	<input type="checkbox"/>	<input type="checkbox"/>	<input type="checkbox"/>	<input type="checkbox"/>	<input type="checkbox"/>	<input type="checkbox"/>	<input type="checkbox"/>
Домашняя работа	<input type="checkbox"/>	<input type="checkbox"/>	<input type="checkbox"/>	<input type="checkbox"/>	<input type="checkbox"/>	<input type="checkbox"/>	<input type="checkbox"/>	<input type="checkbox"/>	<input type="checkbox"/>	<input type="checkbox"/>	<input type="checkbox"/>	<input type="checkbox"/>
Экзамен накопительный	<input type="checkbox"/>	<input type="checkbox"/>	<input type="checkbox"/>	<input type="checkbox"/>	<input type="checkbox"/>	<input type="checkbox"/>	<input type="checkbox"/>	<input type="checkbox"/>	<input type="checkbox"/>	<input type="checkbox"/>	<input type="checkbox"/>	<input type="checkbox"/>

	1	2	3	4	5	6	7	8	9	10	11	12
Лекции	<input type="text" value="0"/>	<input type="text" value="0"/>	<input type="text" value="0"/>	<input type="text" value="0"/>	<input type="text" value="0"/>	<input type="text" value="0"/>	<input type="text" value="0"/>	<input type="text" value="0"/>	<input type="text" value="0"/>	<input type="text" value="0"/>	<input type="text" value="0"/>	<input type="text" value="0"/>
Практические занятия	<input type="text" value="1"/>	<input type="text" value="2"/>	<input type="text" value="2"/>	<input type="text" value="2"/>	<input type="text" value="0"/>	<input type="text" value="0"/>	<input type="text" value="0"/>	<input type="text" value="0"/>	<input type="text" value="0"/>	<input type="text" value="0"/>	<input type="text" value="0"/>	<input type="text" value="0"/>
Лабораторные занятия	<input type="text" value="0"/>	<input type="text" value="0"/>	<input type="text" value="0"/>	<input type="text" value="0"/>	<input type="text" value="0"/>	<input type="text" value="0"/>	<input type="text" value="0"/>	<input type="text" value="0"/>	<input type="text" value="0"/>	<input type="text" value="0"/>	<input type="text" value="0"/>	<input type="text" value="0"/>

☒ часов в неделю ☐ часов в семестр

5.1 – набираем название дисциплины с клавиатуры

5.2. – нажимаем кнопку Поиск

Форма добавления дисциплины из справочника для очно-заочной формы освоения

# Шаг 7. Добавление дисциплины из справочника

4. Наименование: Иностранный язык
5. Номер: 01
6. Всего по ГОС: 340
7. Объем в часах по дневному с преподавателем: 204
8. Всего ауд. работы по трад. РУП: 0
9. Перезачет: 0
10. Далее выбираем тип контрольного мероприятия (КМ) итогового контроля в нужном семестрах (Зачет в )

# Шаг 7. Добавление дисциплины из справочника

10. Переключатель часов в неделю/часов в семестр для очно-заочной формы освоения оставляем в положении часов в неделю
11. Заполняем таблицу с расценовкой. Нажимаем кнопку «Сохранить».
12. В результате в карточке версии УП появляется запись о дисциплине Иностранный язык

## № 1 ИСиТ (очн-заочн)

[План учебного процесса](#)
[Планы специализаций](#)
[Дополнительные мероприятия](#)
[История](#)
[История согласования](#)
[Список виз](#)
[Архив](#)

[\[удалить\]](#)
[\[копировать\]](#)
[\[проверить\]](#)

[\[редактировать версию плана\]](#)
[\[сменить состояние\]](#)
[\[отправить на согласование\]](#)

**Версия** № 1 ИСиТ (очн-заочн)

**Номер УП** № 3173 ИСиТ (очн-заочн)

**Название** 2007 Специализация1

**Состояние** Формируется

### Дисциплины

[\[добавить\]](#)
[\[печать\]](#)
[\[сформировать из ГОС\]](#)
[\[настроить вид\]](#)
[\[наложить фильтр\]](#)

№ п/п	Индекс	Наименование	Эк	ЗД	З	КР	КП	Всего по ГОС, часов	Объем в часах по дневному с преподавателем	Всего ауд. работы по трад. РУП	Аудиторная	Лекции	Практ. занятия	Лаб. занятия	Самост. работа	1	2	3	4	5	6	7	8
	ГСЭ	Общие гуманитарные и социально-экономические дисциплины						408															
	ГСЭ.Ф.00	Федеральный компонент						340			119	0	119	0	221								
1	ГСЭ.Ф.01	Иностранный язык	4		1-3			340	204	0	119	0	119	0	221	1	2	2	2				

Версия УП с добавленной дисциплиной из справочника (Иностранный язык)

# Шаг 8.1. Добавление дисциплины по выбору

1. Добавляем в УП служебную запись Дисциплина1: в карточке версии УП нажимаем кнопку **[Добавить]**, в открывшейся форме выбираем тип записи **Дисциплины по выбору**, остальные поля формы заполняем следующим образом:
2. Выбираем из списка значение полей
  - Индекс: ГСЭ
  - Компонент: Федеральный компонент

# Шаг 8.1. Добавление дисциплины по выбору

Значения оставшихся полей заполняем вручную с клавиатуры:

- Наименование: Дисциплина 1
- Номер: 01
- Всего по ГОС: 90
- Объем в часах по дневному с преподавателем: 68
- Всего ауд. работы по трад. РУП: 34
- Перезачет: 0
- Итоговое контрольное мероприятие: зачет в 7 семестре

**\* - обязательные к заполнению поля**

Индекс:

Компонент:

Наименование	<input type="text" value="Дисциплина 1"/>
* Номер	<input type="text" value="01"/>
* Всего по ГОС	<input type="text" value="68.00000"/>
Объем в часах по дневному с преподавателем	<input type="text" value="34"/> <input type="text" value="+"/>
Всего ауд. работы по трад. РУП	<input type="text" value="17"/> <input type="text" value="+"/>
Перезачет	<input type="text" value="0"/> <input type="text" value="+"/>

Поля заполняются вручную

	1	2	3	4	5	6	7	8	9	10	11	12
Экзамен	<input type="checkbox"/>	<input type="checkbox"/>	<input type="checkbox"/>	<input type="checkbox"/>	<input type="checkbox"/>	<input type="checkbox"/>	<input type="checkbox"/>	<input type="checkbox"/>	<input type="checkbox"/>	<input type="checkbox"/>	<input type="checkbox"/>	<input type="checkbox"/>
Зачет дифференцированный	<input type="checkbox"/>	<input type="checkbox"/>	<input type="checkbox"/>	<input type="checkbox"/>	<input type="checkbox"/>	<input type="checkbox"/>	<input type="checkbox"/>	<input type="checkbox"/>	<input type="checkbox"/>	<input type="checkbox"/>	<input type="checkbox"/>	<input type="checkbox"/>
Графическая работа	<input type="checkbox"/>	<input type="checkbox"/>	<input type="checkbox"/>	<input type="checkbox"/>	<input type="checkbox"/>	<input type="checkbox"/>	<input type="checkbox"/>	<input type="checkbox"/>	<input type="checkbox"/>	<input type="checkbox"/>	<input type="checkbox"/>	<input type="checkbox"/>
Расчётная работа	<input type="checkbox"/>	<input type="checkbox"/>	<input type="checkbox"/>	<input type="checkbox"/>	<input type="checkbox"/>	<input type="checkbox"/>	<input type="checkbox"/>	<input type="checkbox"/>	<input type="checkbox"/>	<input type="checkbox"/>	<input type="checkbox"/>	<input type="checkbox"/>
Конспект литературных источников	<input type="checkbox"/>	<input type="checkbox"/>	<input type="checkbox"/>	<input type="checkbox"/>	<input type="checkbox"/>	<input type="checkbox"/>	<input type="checkbox"/>	<input type="checkbox"/>	<input type="checkbox"/>	<input type="checkbox"/>	<input type="checkbox"/>	<input type="checkbox"/>
Перевод иностранного текста	<input type="checkbox"/>	<input type="checkbox"/>	<input type="checkbox"/>	<input type="checkbox"/>	<input type="checkbox"/>	<input type="checkbox"/>	<input type="checkbox"/>	<input type="checkbox"/>	<input type="checkbox"/>	<input type="checkbox"/>	<input type="checkbox"/>	<input type="checkbox"/>
Реферат	<input type="checkbox"/>	<input type="checkbox"/>	<input type="checkbox"/>	<input type="checkbox"/>	<input type="checkbox"/>	<input type="checkbox"/>	<input type="checkbox"/>	<input type="checkbox"/>	<input type="checkbox"/>	<input type="checkbox"/>	<input type="checkbox"/>	<input type="checkbox"/>
Зачет	<input type="checkbox"/>	<input type="checkbox"/>	<input checked="" type="checkbox"/>	<input type="checkbox"/>	<input type="checkbox"/>	<input type="checkbox"/>	<input type="checkbox"/>	<input type="checkbox"/>	<input type="checkbox"/>	<input type="checkbox"/>	<input type="checkbox"/>	<input type="checkbox"/>
Курсовая работа	<input type="checkbox"/>	<input type="checkbox"/>	<input type="checkbox"/>	<input type="checkbox"/>	<input type="checkbox"/>	<input type="checkbox"/>	<input type="checkbox"/>	<input type="checkbox"/>	<input type="checkbox"/>	<input type="checkbox"/>	<input type="checkbox"/>	<input type="checkbox"/>
Курсовой проект	<input type="checkbox"/>	<input type="checkbox"/>	<input type="checkbox"/>	<input type="checkbox"/>	<input type="checkbox"/>	<input type="checkbox"/>	<input type="checkbox"/>	<input type="checkbox"/>	<input type="checkbox"/>	<input type="checkbox"/>	<input type="checkbox"/>	<input type="checkbox"/>
Коллоквиум	<input type="checkbox"/>	<input type="checkbox"/>	<input type="checkbox"/>	<input type="checkbox"/>	<input type="checkbox"/>	<input type="checkbox"/>	<input type="checkbox"/>	<input type="checkbox"/>	<input type="checkbox"/>	<input type="checkbox"/>	<input type="checkbox"/>	<input type="checkbox"/>
Расчетно-графическая работа	<input type="checkbox"/>	<input type="checkbox"/>	<input type="checkbox"/>	<input type="checkbox"/>	<input type="checkbox"/>	<input type="checkbox"/>	<input type="checkbox"/>	<input type="checkbox"/>	<input type="checkbox"/>	<input type="checkbox"/>	<input type="checkbox"/>	<input type="checkbox"/>
Контрольная работа	<input type="checkbox"/>	<input type="checkbox"/>	<input type="checkbox"/>	<input type="checkbox"/>	<input type="checkbox"/>	<input type="checkbox"/>	<input type="checkbox"/>	<input type="checkbox"/>	<input type="checkbox"/>	<input type="checkbox"/>	<input type="checkbox"/>	<input type="checkbox"/>
Домашняя работа	<input type="checkbox"/>	<input type="checkbox"/>	<input type="checkbox"/>	<input type="checkbox"/>	<input type="checkbox"/>	<input type="checkbox"/>	<input type="checkbox"/>	<input type="checkbox"/>	<input type="checkbox"/>	<input type="checkbox"/>	<input type="checkbox"/>	<input type="checkbox"/>
Экзамен накопительный	<input type="checkbox"/>	<input type="checkbox"/>	<input type="checkbox"/>	<input type="checkbox"/>	<input type="checkbox"/>	<input type="checkbox"/>	<input type="checkbox"/>	<input type="checkbox"/>	<input type="checkbox"/>	<input type="checkbox"/>	<input type="checkbox"/>	<input type="checkbox"/>

	1	2	3	4	5	6	7	8	9	10	11	12
Лекции	<input type="text" value="0"/>	<input type="text" value="0"/>	<input type="text" value="1"/>	<input type="text" value="0"/>	<input type="text" value="0"/>	<input type="text" value="0"/>	<input type="text" value="0"/>	<input type="text" value="0"/>	<input type="text" value="0"/>	<input type="text" value="0"/>	<input type="text" value="0"/>	<input type="text" value="0"/>
Практические занятия	<input type="text" value="0"/>	<input type="text" value="0"/>	<input type="text" value="0"/>	<input type="text" value="0"/>	<input type="text" value="0"/>	<input type="text" value="0"/>	<input type="text" value="0"/>	<input type="text" value="0"/>	<input type="text" value="0"/>	<input type="text" value="0"/>	<input type="text" value="0"/>	<input type="text" value="0"/>
Лабораторные занятия	<input type="text" value="0"/>	<input type="text" value="0"/>	<input type="text" value="0"/>	<input type="text" value="0"/>	<input type="text" value="0"/>	<input type="text" value="0"/>	<input type="text" value="0"/>	<input type="text" value="0"/>	<input type="text" value="0"/>	<input type="text" value="0"/>	<input type="text" value="0"/>	<input type="text" value="0"/>


☒ часов в неделю ☐ часов в семестр


Добавление дисциплин по выбору  
(1 этап – Дисциплина 1)

## Шаг 8.2. Добавление дисциплины по выбору

1. Добавление дисциплин по выбору в группу дисциплин по выбору **Дисциплина 1** на примере дисциплины Практическая грамотность
2. В карточке версии УП нажимаем кнопку [добавить], в открывшейся форме добавления выбираем **Тип записи Дисциплина из справочника.**
3. В поле **Группа** из выпадающего списка выбираем значение **Дисциплина 1**



4. В поле **Наименование** производим поиск дисциплины из справочника (Вводим наименование дисциплины в поле Найти в списке, нажимаем кнопку , найденная дисциплина автоматически попадает в поле Наименование).
5. Остальные поля заполняем значениями согласно рисунка, нажимаем кнопку «Сохранить»

Добавление дисциплины		
* - обязательные к заполнению поля		
Тип записи	Дисциплина из справочника	
Цикл	Общие гуманитарные и социально-экономические дисциплины	
Компонент	Дисциплины и курсы по выбору студента, устанавливаемые вузом	
Группа	Дисциплина 1	
* Наименование	Выберите из списка Практическая грамотность	Найдите в списке Практическая грамотность 
* Номер	01	1 Ввод наименование дисциплины с клавиатуры
Объем в часах по дневному с преподавателем	0	
Всего ауд. работы по trad. РУП	0	
Перезачет	0	
Сохранить		Отмена

2  
Поиск

Добавление дисциплины по выбору  
(2 этап - Практическая грамотность)

## Шаг 8.2. Добавление дисциплины по выбору

Аналогичным образом добавляется вторая из двух дисциплин по выбору – Язык делового общения. В результате в карточке версии УП появляется группа дисциплин по выбору:

[illegible]

# Шаг 9. Добавление группы дисциплин


1. Перед добавлением группы дисциплин создаем в карточке УП Цикл дисциплин Обще математические и естественно-научные, создаем компонент – Федеральный. Далее создаем группу.
2. В карточке версии УП нажимаем кнопку **[добавить]**
3. Выбираем тип записи Группа дисциплин
4. В поле Наименование указываем наименование группы дисциплин, например Математика

# Шаг 9. Добавление группы дисциплин


5. Заполняем поле Номер: 01
6. Нажимаем кнопку «Сохранить»
7. Образец заполнения формы добавления группы дисциплин и результат, полученный в карточке версии УП приведен на рисунке
8. Далее необходимо добавить дисциплины в группу Математика, для этого снова выполняем операцию добавления дисциплины из справочника в карточку версии УП




# Шаг 9. Добавление группы дисциплин

9. После добавления группы дисциплин появляется возможность включать в эту группу дисциплины из справочника. Для этого создаем в карточке версии УП дисциплину из справочника, заполняем поля формы добавления дисциплины следующим образом:
    10. Тип записи: Дисциплина из справочника
    11. Индекс: Обще математические и естественно научные
    12. Компонент: Федеральный компонент
    13. Группа: Математика
- 

# Шаг 9. Добавление группы дисциплин

14. Наименование: выбираем из справочника через операцию поиска дисциплину Математический анализ
  15. Номер: 01
  16. Всего по ГОС:
  17. Объем в часах по дневному с преподавателем: 204
  18. Всего ауд. работы по трад. РУП: 0
  19. Перезачет: 0
  20. Далее выбираем: Зачет в 7 семестре
- 

# Шаг 9. Добавление группы дисциплин

14. Переключатель часов в неделю/часов в семестр оставляем в положении часов в неделю
  15. Заполняем таблицу распределения часов в неделю по семестрам. Нажимаем кнопку «Сохранить».
  16. В результате в карточке версии УП появляется запись о дисциплине Математический анализ в группе дисциплин Математика
- 



**\* обязательные к заполнению поля**

Индекс:

Компонент:

Группа:  **Выбираем из списка**

\* Наименование:  Выберите из списка

\* Номер:

\* Всего по ГОС:

Объем в часах по  
дневному с  
преподавателем:

Всего ауд. работы по  
трад. РУП:

Перезачет:

	1	2	3	4	5	6	7	8	9	10	11	12
Экзамен	<input checked="" type="checkbox"/>	<input checked="" type="checkbox"/>	<input type="checkbox"/>	<input type="checkbox"/>	<input type="checkbox"/>	<input type="checkbox"/>	<input type="checkbox"/>	<input type="checkbox"/>	<input type="checkbox"/>	<input type="checkbox"/>	<input type="checkbox"/>	<input type="checkbox"/>
Зачет дифференцированный	<input type="checkbox"/>	<input type="checkbox"/>	<input type="checkbox"/>	<input type="checkbox"/>	<input type="checkbox"/>	<input type="checkbox"/>	<input type="checkbox"/>	<input type="checkbox"/>	<input type="checkbox"/>	<input type="checkbox"/>	<input type="checkbox"/>	<input type="checkbox"/>
Графическая работа	<input type="checkbox"/>	<input type="checkbox"/>	<input type="checkbox"/>	<input type="checkbox"/>	<input type="checkbox"/>	<input type="checkbox"/>	<input type="checkbox"/>	<input type="checkbox"/>	<input type="checkbox"/>	<input type="checkbox"/>	<input type="checkbox"/>	<input type="checkbox"/>
Расчётная работа	<input type="checkbox"/>	<input type="checkbox"/>	<input type="checkbox"/>	<input type="checkbox"/>	<input type="checkbox"/>	<input type="checkbox"/>	<input type="checkbox"/>	<input type="checkbox"/>	<input type="checkbox"/>	<input type="checkbox"/>	<input type="checkbox"/>	<input type="checkbox"/>
Конспект литературных источников	<input type="checkbox"/>	<input type="checkbox"/>	<input type="checkbox"/>	<input type="checkbox"/>	<input type="checkbox"/>	<input type="checkbox"/>	<input type="checkbox"/>	<input type="checkbox"/>	<input type="checkbox"/>	<input type="checkbox"/>	<input type="checkbox"/>	<input type="checkbox"/>
Перевод иностранного текста	<input type="checkbox"/>	<input type="checkbox"/>	<input type="checkbox"/>	<input type="checkbox"/>	<input type="checkbox"/>	<input type="checkbox"/>	<input type="checkbox"/>	<input type="checkbox"/>	<input type="checkbox"/>	<input type="checkbox"/>	<input type="checkbox"/>	<input type="checkbox"/>
Реферат	<input type="checkbox"/>	<input type="checkbox"/>	<input type="checkbox"/>	<input type="checkbox"/>	<input type="checkbox"/>	<input type="checkbox"/>	<input type="checkbox"/>	<input type="checkbox"/>	<input type="checkbox"/>	<input type="checkbox"/>	<input type="checkbox"/>	<input type="checkbox"/>
Зачет	<input type="checkbox"/>	<input type="checkbox"/>	<input type="checkbox"/>	<input type="checkbox"/>	<input type="checkbox"/>	<input type="checkbox"/>	<input type="checkbox"/>	<input type="checkbox"/>	<input type="checkbox"/>	<input type="checkbox"/>	<input type="checkbox"/>	<input type="checkbox"/>
Курсовая работа	<input type="checkbox"/>	<input type="checkbox"/>	<input type="checkbox"/>	<input type="checkbox"/>	<input type="checkbox"/>	<input type="checkbox"/>	<input type="checkbox"/>	<input type="checkbox"/>	<input type="checkbox"/>	<input type="checkbox"/>	<input type="checkbox"/>	<input type="checkbox"/>
Курсовой проект	<input type="checkbox"/>	<input type="checkbox"/>	<input type="checkbox"/>	<input type="checkbox"/>	<input type="checkbox"/>	<input type="checkbox"/>	<input type="checkbox"/>	<input type="checkbox"/>	<input type="checkbox"/>	<input type="checkbox"/>	<input type="checkbox"/>	<input type="checkbox"/>
Коллоквиум	<input type="checkbox"/>	<input type="checkbox"/>	<input type="checkbox"/>	<input type="checkbox"/>	<input type="checkbox"/>	<input type="checkbox"/>	<input type="checkbox"/>	<input type="checkbox"/>	<input type="checkbox"/>	<input type="checkbox"/>	<input type="checkbox"/>	<input type="checkbox"/>
Расчетно-графическая работа	<input type="checkbox"/>	<input type="checkbox"/>	<input type="checkbox"/>	<input type="checkbox"/>	<input type="checkbox"/>	<input type="checkbox"/>	<input type="checkbox"/>	<input type="checkbox"/>	<input type="checkbox"/>	<input type="checkbox"/>	<input type="checkbox"/>	<input type="checkbox"/>
Контрольная работа	<input type="checkbox"/>	<input type="checkbox"/>	<input type="checkbox"/>	<input type="checkbox"/>	<input type="checkbox"/>	<input type="checkbox"/>	<input type="checkbox"/>	<input type="checkbox"/>	<input type="checkbox"/>	<input type="checkbox"/>	<input type="checkbox"/>	<input type="checkbox"/>
Домашняя работа	<input type="checkbox"/>	<input type="checkbox"/>	<input type="checkbox"/>	<input type="checkbox"/>	<input type="checkbox"/>	<input type="checkbox"/>	<input type="checkbox"/>	<input type="checkbox"/>	<input type="checkbox"/>	<input type="checkbox"/>	<input type="checkbox"/>	<input type="checkbox"/>
Экзамен накопительный	<input type="checkbox"/>	<input type="checkbox"/>	<input type="checkbox"/>	<input type="checkbox"/>	<input type="checkbox"/>	<input type="checkbox"/>	<input type="checkbox"/>	<input type="checkbox"/>	<input type="checkbox"/>	<input type="checkbox"/>	<input type="checkbox"/>	<input type="checkbox"/>

	1	2	3	4	5	6	7	8	9	10	11	12
Лекции	<input type="text" value="1"/>	<input type="text" value="1"/>	<input type="text" value="0"/>	<input type="text" value="0"/>	<input type="text" value="0"/>	<input type="text" value="0"/>	<input type="text" value="0"/>	<input type="text" value="0"/>	<input type="text" value="0"/>	<input type="text" value="0"/>	<input type="text" value="0"/>	<input type="text" value="0"/>
Практические занятия	<input type="text" value="2"/>	<input type="text" value="2"/>	<input type="text" value="0"/>	<input type="text" value="0"/>	<input type="text" value="0"/>	<input type="text" value="0"/>	<input type="text" value="0"/>	<input type="text" value="0"/>	<input type="text" value="0"/>	<input type="text" value="0"/>	<input type="text" value="0"/>	<input type="text" value="0"/>
Лабораторные занятия	<input type="text" value="0"/>	<input type="text" value="0"/>	<input type="text" value="0"/>	<input type="text" value="0"/>	<input type="text" value="0"/>	<input type="text" value="0"/>	<input type="text" value="0"/>	<input type="text" value="0"/>	<input type="text" value="0"/>	<input type="text" value="0"/>	<input type="text" value="0"/>	<input type="text" value="0"/>


☒ часов в неделю ☐ часов в семестр

Образец добавления дисциплины в группу дисциплин

# Шаг 10. Практики (дополнительные мероприятия)

1. Для добавления практик, госэкзамена, дипломирования в версию УП переходим на вкладку Дополнительные мероприятия.
2. В блоке Учебная практика переходим по ссылке [добавить дисциплину]
3. В открывшейся форме в поле **Дисциплина** производим поиск конкретного вида практики. Для этого нажимаем на элемент управления рядом с полем Дисциплина, появляется выпадающий список дисциплин и поле Поиск. В поле Поиск набираем с клавиатуры название дисциплины, например Учебная практика (см. рисунок)

# Шаг 10. Практики (дополнительные мероприятия)

4. В поле **Недели** проставляем продолжительность практики в неделях
  5. Выбираем тип контрольного мероприятия (зачет дифференцированный) и семестр, в котором запланирована практика (например 4). Отмечаем соответствующий элемент на пересечении строки и столбца.
  6. Нажимаем кнопку «Сохранить».
- 

**Добавление дисциплины**

**\* - обязательные к заполнению поля**

**Поиск \*** Дисциплина

**\* Недели** Поиск:

☒ Учебная практика  
☐ Учебная практика (вторая)

	4	5	6	7	8	9	10	11	12
Экзамен	<input type="checkbox"/>	<input type="checkbox"/>	<input type="checkbox"/>	<input type="checkbox"/>	<input type="checkbox"/>	<input type="checkbox"/>	<input type="checkbox"/>	<input type="checkbox"/>	<input type="checkbox"/>
Зачет дифференцированный	<input type="checkbox"/>	<input type="checkbox"/>	<input type="checkbox"/>	<input checked="" type="checkbox"/>	<input type="checkbox"/>	<input type="checkbox"/>	<input type="checkbox"/>	<input type="checkbox"/>	<input type="checkbox"/>
Графическая работа	<input type="checkbox"/>	<input type="checkbox"/>	<input type="checkbox"/>	<input type="checkbox"/>	<input type="checkbox"/>	<input type="checkbox"/>	<input type="checkbox"/>	<input type="checkbox"/>	<input type="checkbox"/>
Расчётная работа	<input type="checkbox"/>	<input type="checkbox"/>	<input type="checkbox"/>	<input type="checkbox"/>	<input type="checkbox"/>	<input type="checkbox"/>	<input type="checkbox"/>	<input type="checkbox"/>	<input type="checkbox"/>
Конспект литературных источников	<input type="checkbox"/>	<input type="checkbox"/>	<input type="checkbox"/>	<input type="checkbox"/>	<input type="checkbox"/>	<input type="checkbox"/>	<input type="checkbox"/>	<input type="checkbox"/>	<input type="checkbox"/>
Перевод иностранного текста	<input type="checkbox"/>	<input type="checkbox"/>	<input type="checkbox"/>	<input type="checkbox"/>	<input type="checkbox"/>	<input type="checkbox"/>	<input type="checkbox"/>	<input type="checkbox"/>	<input type="checkbox"/>
Реферат	<input type="checkbox"/>	<input type="checkbox"/>	<input type="checkbox"/>	<input type="checkbox"/>	<input type="checkbox"/>	<input type="checkbox"/>	<input type="checkbox"/>	<input type="checkbox"/>	<input type="checkbox"/>
Зачет	<input type="checkbox"/>	<input type="checkbox"/>	<input type="checkbox"/>	<input type="checkbox"/>	<input type="checkbox"/>	<input type="checkbox"/>	<input type="checkbox"/>	<input type="checkbox"/>	<input type="checkbox"/>
Курсовая работа	<input type="checkbox"/>	<input type="checkbox"/>	<input type="checkbox"/>	<input type="checkbox"/>	<input type="checkbox"/>	<input type="checkbox"/>	<input type="checkbox"/>	<input type="checkbox"/>	<input type="checkbox"/>
Курсовой проект	<input type="checkbox"/>	<input type="checkbox"/>	<input type="checkbox"/>	<input type="checkbox"/>	<input type="checkbox"/>	<input type="checkbox"/>	<input type="checkbox"/>	<input type="checkbox"/>	<input type="checkbox"/>
Коллоквиум	<input type="checkbox"/>	<input type="checkbox"/>	<input type="checkbox"/>	<input type="checkbox"/>	<input type="checkbox"/>	<input type="checkbox"/>	<input type="checkbox"/>	<input type="checkbox"/>	<input type="checkbox"/>
Расчетно-графическая работа	<input type="checkbox"/>	<input type="checkbox"/>	<input type="checkbox"/>	<input type="checkbox"/>	<input type="checkbox"/>	<input type="checkbox"/>	<input type="checkbox"/>	<input type="checkbox"/>	<input type="checkbox"/>
Контрольная работа	<input type="checkbox"/>	<input type="checkbox"/>	<input type="checkbox"/>	<input type="checkbox"/>	<input type="checkbox"/>	<input type="checkbox"/>	<input type="checkbox"/>	<input type="checkbox"/>	<input type="checkbox"/>
Домашняя работа	<input type="checkbox"/>	<input type="checkbox"/>	<input type="checkbox"/>	<input type="checkbox"/>	<input type="checkbox"/>	<input type="checkbox"/>	<input type="checkbox"/>	<input type="checkbox"/>	<input type="checkbox"/>
Экзамен накопительный	<input type="checkbox"/>	<input type="checkbox"/>	<input type="checkbox"/>	<input type="checkbox"/>	<input type="checkbox"/>	<input type="checkbox"/>	<input type="checkbox"/>	<input type="checkbox"/>	<input type="checkbox"/>

Пример добавления практики в раздел  
Дополнительные мероприятия

# Шаг 10. Практики (дополнительные мероприятия)

6. Нажимаем кнопку «Сохранить». В результате в карточке версии УП появляется Учебная практика.

№ 1 ИСиТ (очн-заочн)																		
План учебного процесса   Планы специализаций <b>Дополнительные мероприятия</b> История   История согласования   Список виз   Архив																		
Учебная практика																		
[добавить дисциплину]																		
Название	Недели	Эк	ЗД	ГР	РР	КЛИ	ПИТ	Реф	З	КР	КП	Кол	РГР	КТР	ДР	ЭН		
Учебная практика	5		4															

7. Аналогичным образом в карточку версии УП добавляются остальные контрольные мероприятия типа Практика

# Шаг 11. Государственный экзамен

1. В карточке версии УП переходим на вкладку Дополнительные мероприятия.
2. В разделе Государственный экзамен нажимаем кнопку [добавить дисциплину].
3. В открывшейся форме, в поле **Дисциплина** выбираем Государственный экзамен.
4. Для очно-заочной формы (полный срок) в 1 2 семестре выбираем контрольное мероприятие – экзамен.
5. В поле **Недели** указываем – 1.
6. Нажимаем кнопку «Сохранить». В результате на вкладке дополнительные мероприятия появляется запись о государственном экзамене

# Шаг 12. Дипломирование

1. В карточке версии УП переходим на вкладку Дополнительные мероприятия.
2. В разделе Дипломирование нажимаем кнопку [добавить дисциплину].
3. В открывшейся форме, в поле **Дисциплина** выбираем Дипломирование.
4. Для очно-заочной формы (полный срок) в 1 2 семестре выбираем контрольное мероприятие – экзамен.
5. В поле **Недели** указываем – 1 0.
6. Нажимаем кнопку «Сохранить». В результате на вкладке дополнительные мероприятия появляется запись о дипломировании.

## № 1 ИСиТ (очн-заочн)

### Учебная практика

[добавить дисциплину]

Название	Недели	Эк	ЗД	ГР	РР	КЛИ	ПИТ	Реф	З	КР	КП	Кол	РГР	КТР	ДР	ЭН		
Учебная практика	5		4															

### Производственная практика

[добавить дисциплину]

Название	Недели	Эк	ЗД	ГР	РР	КЛИ	ПИТ	Реф	З	КР	КП	Кол	РГР	КТР	ДР	ЭН		
Преддипломная практика	6		12															
Производственная практика	5		8															

### Дипломирование

[добавить дисциплину]

Название	Недели	Эк	ЗД	ГР	РР	КЛИ	ПИТ	Реф	З	КР	КП	Кол	РГР	КТР	ДР	ЭН		
Дипломное проектирование	10		12															

### Государственные экзамены

[добавить дисциплину]

Название	Недели	Эк	ЗД	ГР	РР	КЛИ	ПИТ	Реф	З	КР	КП	Кол	РГР	КТР	ДР	ЭН		
Государственный экзамен	1		12															

Заполненная вкладка Дополнительные мероприятия




# Копирование УП

Операция копирования УП применима в случае, если планы, которые вы создаете для разных специальностей, форм или технологий обучения в значительной степени схожи. В частности, формируя план для очно-заочной формы освоения, можно взять за основу план очной формы. Копирование проводится следующим образом:

1. Открываем карточку версии учебного плана-источника, т.е. того плана, откуда мы будем брать информацию.
2. На вкладке план учебного процесса нажимаем кнопку [копировать]. При этой операции вся информация, присутствующая на закладке План учебного процесса плана-источника помещается в буфер.

# Копирование УП

3. Создаем новый учебный план, настраиваем его, создаем для него версию. (Шаг 1-3 учебного курса) Этот план назовем «план-получатель» или «новый план».
  4. Переходим в карточку версии УП плана-получателя. Нажимаем кнопку [вставить].
  5. Если кнопка вставить на карточке версии, закладке План учебного процесса, плана-получателя отсутствует, попробуйте повторить операцию копирования плана-источника и вставки информации в план-получатель.
- 

# № 1 ИСиТ (очн-заочн)

[План учебного процесса](#)
[Планы специализаций](#)
[Дополнительные мероприятия](#)
[История](#)
[История согласования](#)
[Список виз](#)
[Архив](#)

[\[удалить\]](#)
[\[копировать\]](#)
[\[проверить\]](#)

[\[редактировать версию плана\]](#)
[\[сменить состояние\]](#)
[\[отправить на согласование\]](#)

**Версия** № 1 ИСиТ (очн-заочн)

**Номер УП** № 3173 ИСиТ (очн-заочн)

**Название** 2007 Специализация1

**Состояние** Формируется

## Дисциплины

[\[добавить\]](#)
[\[печать\]](#)
[\[сформировать из ГОС\]](#)
[\[настроить вид\]](#)
[\[наложить фильтр\]](#)

№ п/п	Индекс	Наименование	Эк	ЗД	З	КР	КП	Всего по ГОС, часов	Объем в часах по дневному с преподавателем	Всего ауд. работы по трад. РУП	Аудиторная	Лекции	Практ. занятия	Лаб. занятия	Самост. работа	1	2	3	4	5	6	7	8
	ГСЭ	Общие гуманитарные и социально-экономические дисциплины						408															
	ГСЭ.Ф.00	Федеральный компонент						340			119	0	119	0	221								
1	ГСЭ.Ф.01	Иностранный язык	4		1-3			340	204	0	119	0	119	0	221	1	2	2	2				
	ГСЭ.В.00	Дисциплины и курсы по выбору студента, устанавливаемые вузом						68			17	17	0	0	51								
2	ГСЭ.В.01	Дисциплина 1			3			68	34	17	17	17	0	0	51			1					
	ГСЭ.В.01.01	Практическая грамотность							0	0													
	ГСЭ.В.01.02	Язык делового общения							0	0													
	ЕН	Общие математические и естественнонаучные дисциплины						340															
	ЕН.Ф.00	Федеральный компонент						340			102	34	68	0	136								
	ЕН.Ф.01	Математика																					
3	ЕН.Ф.01.01	Математический анализ	1-2					340	102	204	102	34	68	0	136	3	3						
		Число часов						748			238	51	187	0	408	4	5	3	2	0	0	0	0

Копирование УП (1 этап)

## № 1 ИСиТ (очн-заочн)

План учебного процесса | Планы специализаций | Дополнительные мероприятия | История | История согласования | Список виз | Архив

[удалить] [копировать] [вставить] [проверить]

[редактировать версию плана] [сменить состояние] [отправить на согласование]

**Версия** № 1 ИСиТ (очн-заочн)

**Номер УП** № 3174 ИСиТ (очн-заочн)

**Название** 2005

**Состояние** Формируется

### Дисциплины

[добавить] [печатать] [сформировать из ГОС] [настроить вид] [наложить фильтр]

№ п/п	Индекс	Наименование	Эк	ЗД	З	КР	КП	Всего по ГОС, часов	Объем в часах по дневному с преподавателем

Вставка версии учебного плана - ...

https://polytest/fx/\$guic/ru.naumen.guic.component

**Вставка версии учебного плана**

**Версия учебного плана** № 1 ИСиТ (очн-заочн)








**Копировать только общее число часов** ☐

**Вставить** **Отмена**

Готово

polytest

Копирование УП (2 этап)

№ 1 ИСиТ (очн-заочн)																						
 План учебного процесса		 Планы специализаций		 Дополнительные мероприятия		 История		 История согласования		 Список виз		 Архив										
[удалить] [копировать] [проверить]																						
[редактировать версию плана] [сменить состояние] [отправить на согласование]																						
Версия		№ 1 ИСиТ (очн-заочн)																				
Номер УП		№ 3174 ИСиТ (очн-заочн)																				
Название		2005																				
Состояние		Формируется																				
Дисциплины																						
[добавить] [печатать] [сформировать из ГОС] [настроить вид] [наложить фильтр]																						
№ п/п	Индекс	Наименование	Эк	ЗД	З	КР	КП	Всего по ГОС, часов	Объем в часах по дневному с преподавателем	Всего ауд. работы по трад. РУП	Аудиторная	Лекции	Практ. занятия	Лаб. занятия	Самост. работа	1	2	3	4	5	6	7
	ГСЭ	Общие гуманитарные и социально-экономические дисциплины						408														
	ГСЭ.Ф.00	Федеральный компонент						340			119	0	119	0	221							
1	ГСЭ.Ф.01	Иностранный язык	4		1-3			340	0	0	119	0	119	0	221	1	2	2	2			
	ГСЭ.В.00	Дисциплины и курсы по выбору студента, устанавливаемые вузом						68			17	17	0	0	51							
2	ГСЭ.В.01	Дисциплина 1			3			68	0	0	17	17	0	0	51			1				
	ГСЭ.В.01.01	Практическая грамотность						0		0												
	ГСЭ.В.01.02	Язык делового общения						0		0												
	ЕН	Общие математические и естественнонаучные дисциплины						340														
	ЕН.Ф.00	Федеральный компонент						340			102	34	68	0	238							
	ЕН.Ф.01	Математика																				
3	ЕН.Ф.01.01	Математический анализ	1-2					340	0	0	102	34	68	0	238	3	3					
		Число часов						748			238	51	187	0	510	4	5	3	2	0	0	0

Скопированный УП

# Копирование УП

6. После нажатия на кнопку [вставить] появится форма, позволяющая на ваш выбор произвести копирование информации полностью, или частично, т.е. копировать в новый план только общее число часов. Чтобы копировать информацию полностью, галочку на форме выбора ставить не нужно.
7. Нажимаем на форме выбора кнопку «Вставить», в карточку нового УП (плана-получателя) вставляется вся информация закладки План учебного процесса плана-источника.

# № 1 ИСиТ (очн-заочн)

[План учебного процесса](#)
[Планы специализаций](#)
[Дополнительные мероприятия](#)
[История](#)
[История согласования](#)
[Список виз](#)
[Архив](#)

[\[удалить\]](#)
[\[копировать\]](#)
[\[проверить\]](#)

[\[редактировать версию плана\]](#)
[\[сменить состояние\]](#)
[\[отправить на согласование\]](#)

**Версия** № 1 ИСиТ (очн-заочн)

**Номер УП** № 3173 ИСиТ (очн-заочн)

**Название** 2007 Специализация1

**Состояние** Формируется

## Дисциплины

[\[добавить\]](#)
[\[печать\]](#)
[\[сформировать из ГОС\]](#)
[\[настроить вид\]](#)
[\[наложить фильтр\]](#)

№ п/п	Индекс	Наименование	Эк	ЗД	З	КР	КП	Всего по ГОС, часов	Объем в часах по дневному с преподавателем	Всего ауд. работы по трад. РУП	Аудиторная	Лекции	Практ. занятия	Лаб. занятия	Самост. работа	1	2	3	4	5	6	7	8
	1																						
	ГСЭ	Общие гуманитарные и социально-экономические дисциплины						408															
	ГСЭ.Ф.00	Федеральный компонент						340			119	0	119	0	221								
1	ГСЭ.Ф.01	Иностранный язык	4		1-3			340	204	0	119	0	119	0	221		1	2	2	2			
	ГСЭ.В.00	Дисциплины и курсы по выбору студента, устанавливаемые вузом						68			17	17	0	0	51								
2	ГСЭ.В.01	Дисциплина 1			3			68	34	17	17	17	0	0	51			1					
	ГСЭ.В.01.01	Практическая грамотность						0	0	0													
	ГСЭ.В.01.02	Язык делового общения						0	0	0													
	ЕН	Общие математические и естественнонаучные дисциплины						340															
	ЕН.Ф.00	Федеральный компонент						340			102	34	68	0	136								
	ЕН.Ф.01	Математика																					
3	ЕН.Ф.01.01	Математический анализ	1-2					340	102	204	102	34	68	0	136		3	3					
		Число часов						748			238	51	187	0	408		4	5	3	2	0	0	0

Печать

# Печать УП

1. Перейти на карточку версии УП, раздел План учебного процесса, нажать на кнопку **[печать]**.
2. В появившемся диалоговом окне выбрать операцию **Открыть с помощью Excel**. Нажать на кнопку **Ок**.
3. При появлении предупреждения системы безопасности Office о небезопасности открываемого файла необходимо продолжить его открытие.
4. Для корректного открытия файла необходимо включить в данном документе макросы.
5. Полученный документ содержит 3 вкладки – график учебного процесса, Практики и Учебный план.



# Печать УП

5. Если требуется внести правки в График учебного процесса или Практики, необходимо внести их через систему, или в крайнем случае отредактировать на соответствующих вкладках.
6. Вкладка Учебный план защищена от редактирования. Для внесения правок в Учебный план необходимо корректировать его через ЕИСУ.
7. Вывод документа на принтер ведется стандартными средствами Excel (Верхнее меню/Печать). Полезно перед распечаткой выполнить средствами Excel предварительный просмотр документа. На рисунке представлен образец распечатанного учебного плана.

Квалификация с

Форм

Cp

## II. Сводные данные

времени

Обозначения:	Теоретическое обучение	Экзамен. сессия	Учебная практика	Произв. практика	Дипломирование (вып. или дисс. работа)	Государств. экзамены	Каникулы	170	30	4	19
--------------	------------------------	-----------------	------------------	------------------	--	----------------------	----------	-----	----	---	----

### III. План учебного процесса

N п/п	Индекс	Наименование дисциплин	Формы контроля				Объем работы в часах и виды учебной нагрузки					Распределение по семестрам																																																																																																																																																																																																																																																																																																																																																																																																																																																																																																																																																																																																																																																																																																																																																																	
			Эк-за-ме-ны	За-че-ты	Курсов. проекты	Курсов. работы	Все-го по ГОС	Аудиторная				Самостоя-тель-ная рабо-та	I к.				II к.				III к.				IV к.																																																																																																																																																																																																																																																																																																																																																																																																																																																																																																																																																																																																																																																																																																																																																				
								Все-го	Лек-ции	Прак. заня-тия	Лаб. заня-тия		1	2	3	4	5	6	7	8																																																																																																																																																																																																																																																																																																																																																																																																																																																																																																																																																																																																																																																																																																																																																									
																					Неделя теор. обучения в																																																																																																																																																																																																																																																																																																																																																																																																																																																																																																																																																																																																																																																																																																																																																								
																			17	17	17	17	17	17	17	17	17	17	17	17	17	17	17	17	17																																																																																																																																																																																																																																																																																																																																																																																																																																																																																																																																																																																																																																																																																																																																										
																			часов в неделю																																																																																																																																																																																																																																																																																																																																																																																																																																																																																																																																																																																																																																																																																																																																																										
1	2	3	4	5	6	7	8	9	10	11	12	13	14	15	16	17	18	19	20	21	22	23	24	25	26	27	28	29	30	31	32	33	34	35	36	37	38	39	40	41	42	43	44	45	46	47	48	49	50	51	52	53	54	55	56	57	58	59	60	61	62	63	64	65	66	67	68	69	70	71	72	73	74	75	76	77	78	79	80	81	82	83	84	85	86	87	88	89	90	91	92	93	94	95	96	97	98	99	100	101	102	103	104	105	106	107	108	109	110	111	112	113	114	115	116	117	118	119	120	121	122	123	124	125	126	127	128	129	130	131	132	133	134	135	136	137	138	139	140	141	142	143	144	145	146	147	148	149	150	151	152	153	154	155	156	157	158	159	160	161	162	163	164	165	166	167	168	169	170	171	172	173	174	175	176	177	178	179	180	181	182	183	184	185	186	187	188	189	190	191	192	193	194	195	196	197	198	199	200	201	202	203	204	205	206	207	208	209	210	211	212	213	214	215	216	217	218	219	220	221	222	223	224	225	226	227	228	229	230	231	232	233	234	235	236	237	238	239	240	241	242	243	244	245	246	247	248	249	250	251	252	253	254	255	256	257	258	259	260	261	262	263	264	265	266	267	268	269	270	271	272	273	274	275	276	277	278	279	280	281	282	283	284	285	286	287	288	289	290	291	292	293	294	295	296	297	298	299	300	301	302	303	304	305	306	307	308	309	310	311	312	313	314	315	316	317	318	319	320	321	322	323	324	325	326	327	328	329	330	331	332	333	334	335	336	337	338	339	340	341	342	343	344	345	346	347	348	349	350	351	352	353	354	355	356	357	358	359	360																																																																																																																																																																																																																																																																																																																																																																																																						
1	ГСЭ	Общие гуманитарные и социально-экономические дисциплины					408																																																																																																																																																																																																																																																																																																																																																																																																																																																																																																																																																																																																																																																																																																																																																																						

# Работа с планами для групп ФНТО

1. На ФНТО существует практика перезачетов дисциплин для студентов, имеющих средне-специальное образование. Для создания УП таких специальностей необходимо настроить количество семестров в учебном году таким образом, чтобы за 1 учебный год студенты проходили не 2, а например 4 семестра обучения. Таким образом мы можем избежать проблемы создания рабочих планов для таких групп на неверные учебные года.

# Работа с планами для групп ФНТО

Редактирование количества семестров по УП

1	4
2	2
3	2
4	2

Сохранить Отмена

Готово polytest

2. Также хочется отметить, что для перезачетов плане учебного процесса отведен отдельный столбец, что позволяет нам учитывать частичный или полный перезачет часов по дисциплине из документов о предыдущем образовании.