


**ПРОВЕДЕНИЕ
ГОСУДАРСТВЕННОГО КОНТРОЛЯ
КАЧЕСТВА ОБРАЗОВАНИЯ В
ОБРАЗОВАТЕЛЬНЫХ
УЧРЕЖДЕНИЯХ САНКТ-
ПЕТЕРБУРГА, РЕАЛИЗУЮЩИХ
ОБЩЕОБРАЗОВАТЕЛЬНЫЕ
ПРОГРАММЫ**



НОРМАТИВНАЯ БАЗА

- Распоряжением Комитета по образованию № 395-р от 14.03.2011 «О подготовке к проведению государственного контроля качества образования в образовательных учреждениях Санкт-Петербурга, реализующих общеобразовательные программы».
- Письмо Комитета по образованию № 01-16-1101/10-0-0 от 11.04.2011 (с приложениями).
 - Инструкции:
 - Координатора
 - Администратора
 - Руководство по использованию АИСУ «ЗНАК»
 - Организатора
 - Наблюдателя



Должен:

- Явиться в назначенное ОУ, где проводится пробная процедура контроля качества образования не менее чем за 1 час до начала тестирования.
- Проследить за выгрузкой с сервера (не ранее чем за 1 час до начала контроля качества образования) и установкой администратором КИМов, проследить за проверкой работоспособности АИС «Знак».
- Удостовериться, что организатор тестирования не позднее, чем за 30 минут до начала первого тестирования прошел в свою аудиторию и приступил к выполнению своих обязанностей.
- По ходу проведения тестирования заполнять лист наблюдателя 1 (приложение 1) и листы наблюдателя 2 (приложение 2) на каждый предмет отдельно.
- Удостовериться, что о проблемах, которых не удалось решить в образовательном учреждении координатор сообщил в виде служебных записок и(или) по телефону 576-34-23, в РЦОКОиИТ.
- После окончания тестирования в каждом классе, проследить за загрузкой администратором образовательного учреждения результатов тестирования.



НАБЛЮДАТЕЛЬ

Следит за действиями администратора тестирования
в вопросах выгрузки и загрузки КИМов

- Администратор ,не ранее, чем **за 1 час в присутствии наблюдателя копирует** все КИМы для тестирования с сервера <ftp://95.161.28.7>
- **Логин и пароли** для получения КИМов и отправки результатов на ftp-сервере:

Папки	Логин	Пароль
4-х классов	znak4	z4@klass
6-х классов	znak6	zn6@klas
8-х классов	znak8	zna8@kla
10-х классов	znak10	znak10@k

- Администратор, не позднее, чем через 30 минут после окончания тестирования в присутствии наблюдателя передаёт результаты учащихся из АИС «Знак» в РЦОКОиИТ <ftp://95.161.28.7> папка **otvet**



Лист наблюдателя 1

№	Наблюдение	Факт наличия		Время		Примечание
				Начало	Окончание	
1	Встреча координатором	да	нет			
2	Начало выполнения функции наблюдателя	да	нет			
3	Администратор, обеспечивающий техническую возможность работы АИС «Знак» выполняет свои обязанности	да	нет			
4	Выгрузка КИМ с сервера	да	нет			
5	Установка КИМ в АИС «Знак»	да	нет			
6	В аудитории отсутствуют или закрыты плакаты, стенды и прочие материалы с учебной и справочной информацией по предмету, по которому проводится тестирование	да	нет			

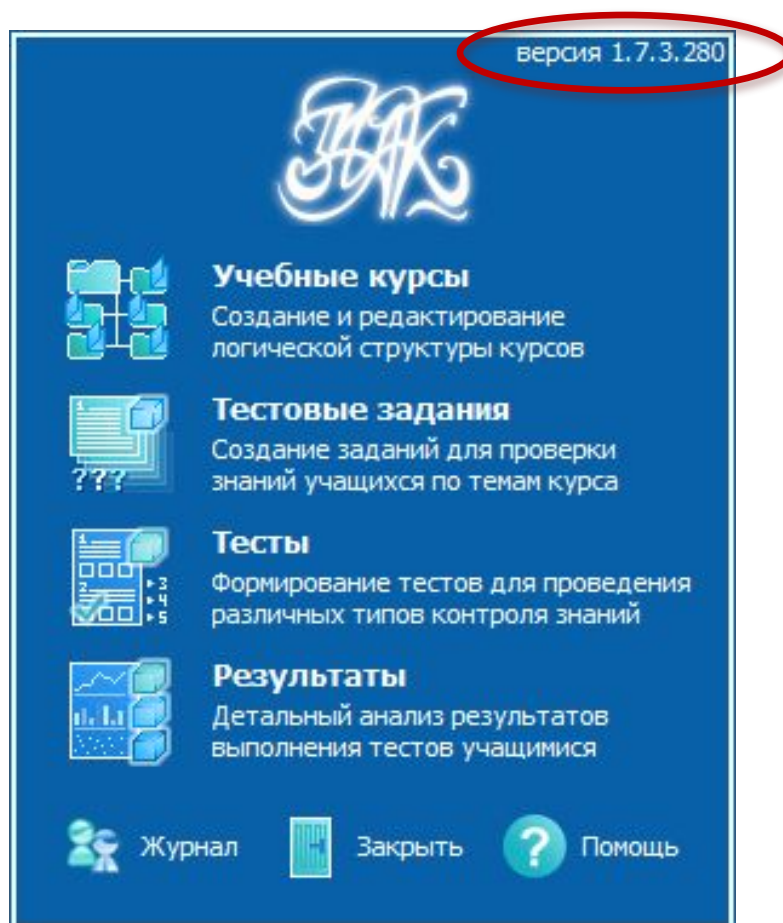
Наблюдатель _____
(подпись, дата)



Лист наблюдателя 2

№	Наблюдение	(класс)		(предмет)		Примечание
		Факт наличия		Время		
				Начало	Окончание	
1	В аудитории где проводится тестирование находились не только координатор, администратор, организатор и участники экзамена	да	нет			
2	Инструктаж учащихся	да	нет			
3	Организатор объявил о начале тестирования	да	нет			
4	Организатор следил за порядком в аудитории	да	нет			
5	Организатор отвечал на вопросы участников тестирования связанные с КИМ	да	нет			
6	Организатор отвечал на вопросы участников тестирования несвязанные с КИМ	да	нет			
7	Организатор покидал аудиторию	да	нет			
8	Проблемы, которые не удалось решить в ОУ	да	нет			
9	Сотрудники ОУ копировали и распространяли тестовые задания	да	нет			
10	Загрузка администратором ОУ результатов тестирования	да	нет			

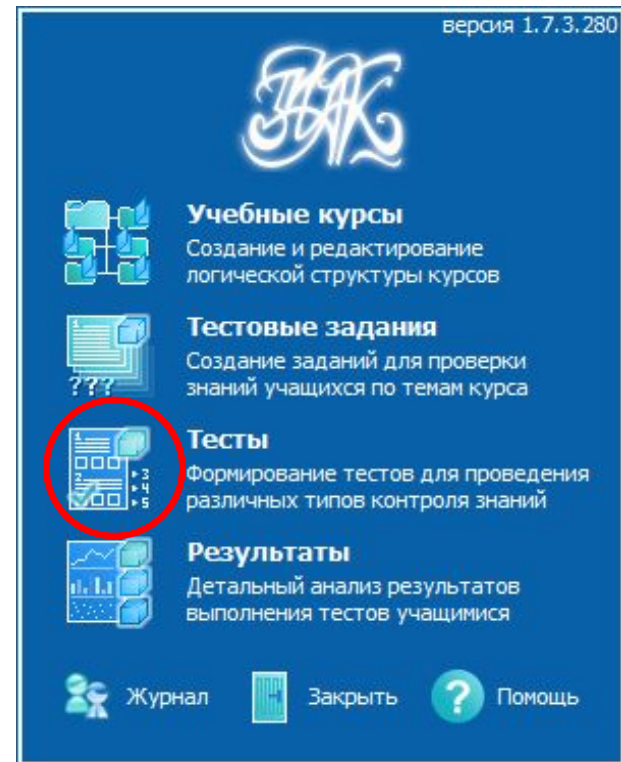




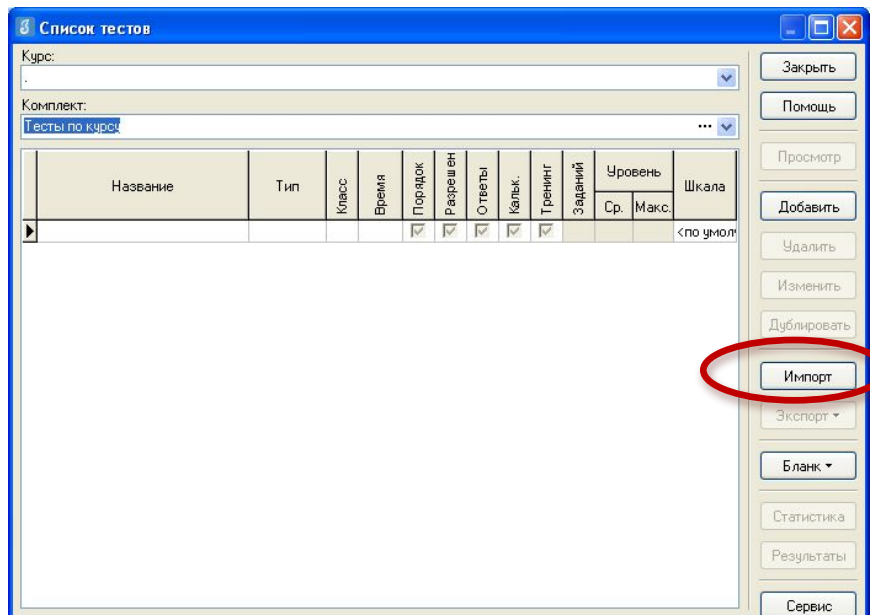
ПОРЯДОК ИМПОРТА ТЕСТОВ АДМИНИСТРАТОРОМ В БАЗУ СЕРВЕРНОЙ ЧАСТИ ПК «ЗНАК»

В появившемся окне выбрать пункт

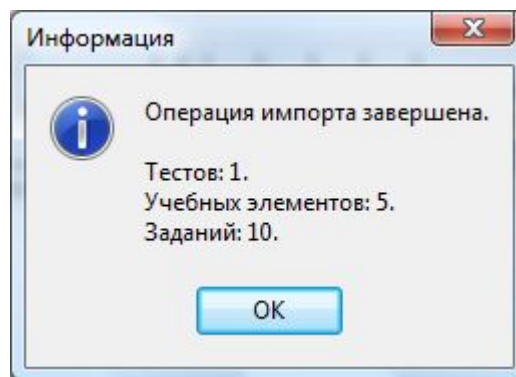
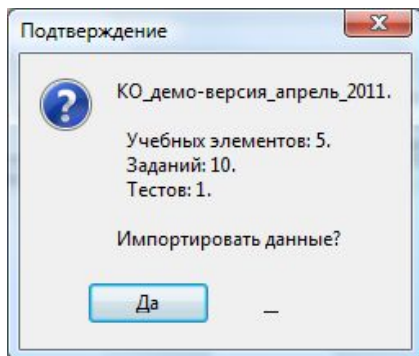
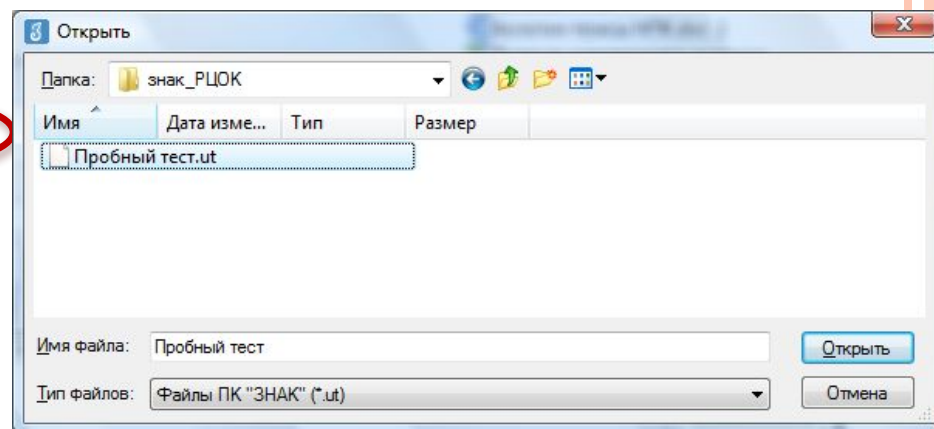
«*Тесты*» и щелкнуть по кнопке



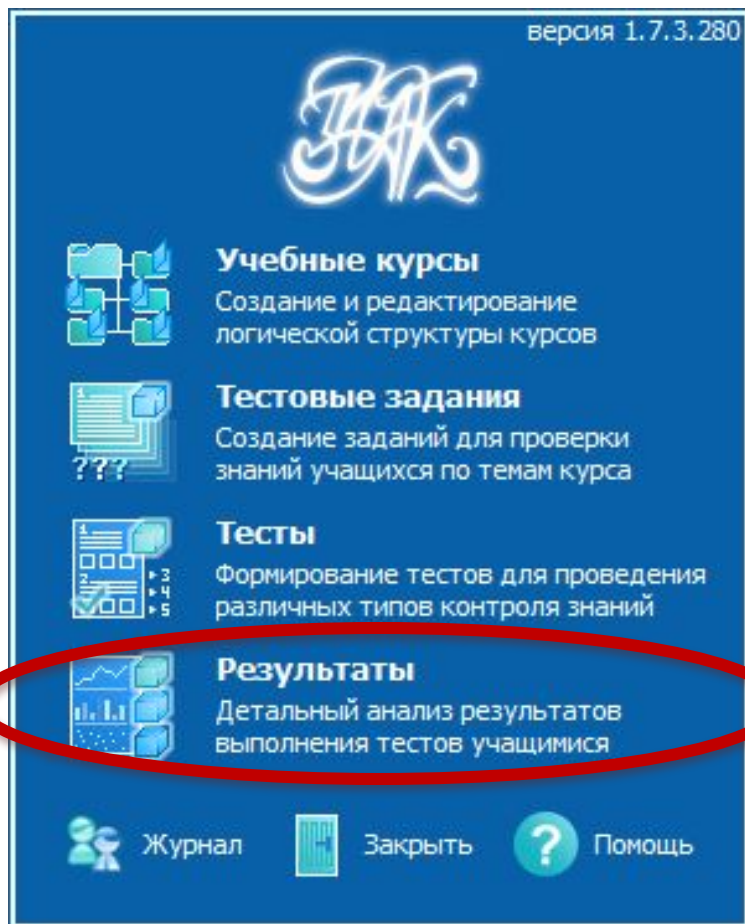
В окне «Список тестов» щелкнуть по кнопке «Импорт»



в результате чего будет открыто стандартное окно «Открыть»



ЭКСПОРТ АДМИНИСТРАТОРОМ РЕЗУЛЬТАТОВ ТЕСТИРОВАНИЯ



В окне «Выбор теста» в поле «Курс» следует выбрать наименование курса»,
«КО_предмет_апрель_2011»

После выделения варианта теста следует щелкнуть по кнопке «Результаты».



Для экспорта результатов в файл результатов формата *.rst следует щелкнуть правой кнопкой мыши в любом месте списка учащихся, в контекстном меню выбрать команду «Экспорт» и в подменю выбрать команду «Всех результатов во внешний файл»

Диагностическая работа №1_9 кл - Уровень: 1

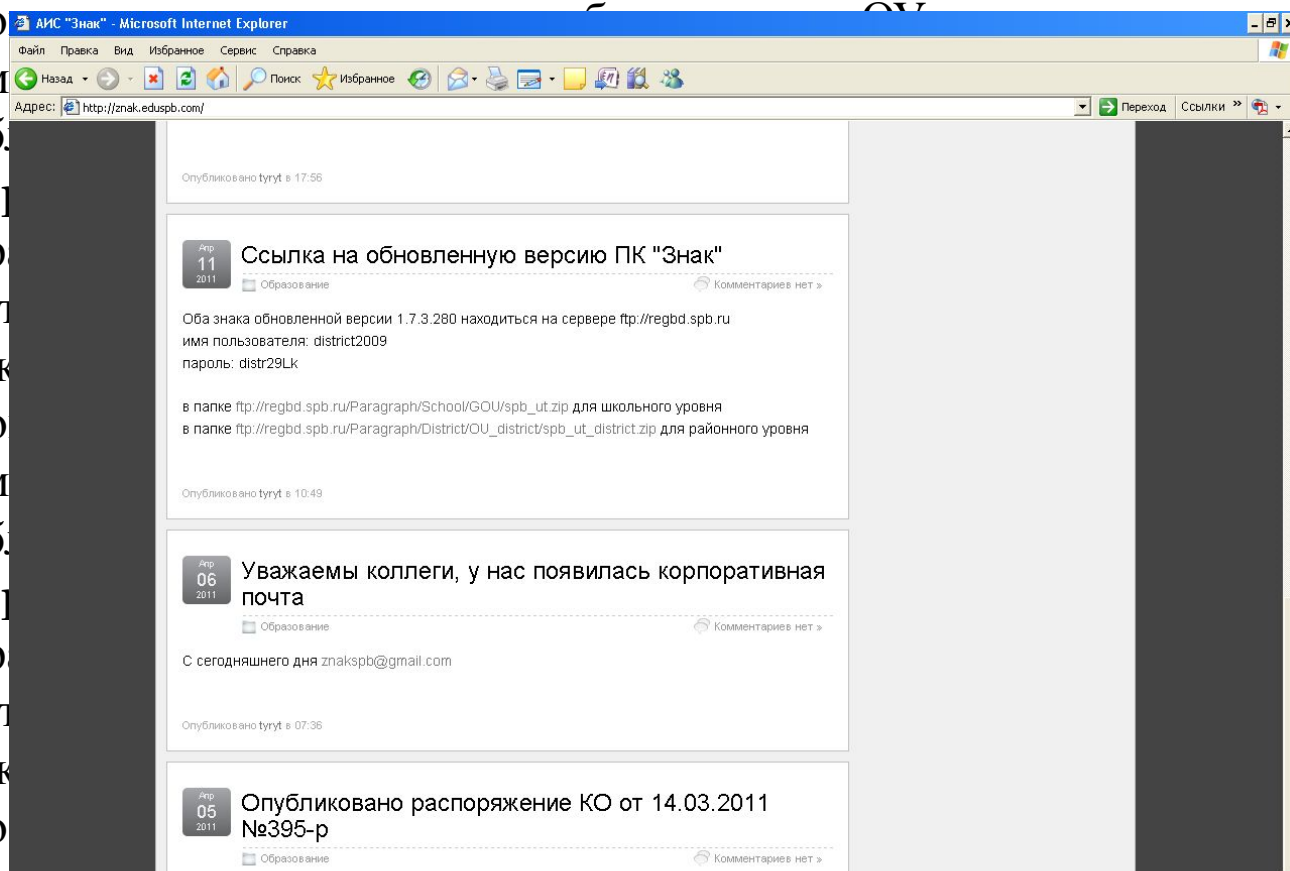
Класс	Учащийся	Пол	Баллы		Выполнены						Невыполняющиеся		Интервал	Дата	
			Набрано	Макс.	Верно		Частично		Неверно		Кол.	%			
					Кол.	%	Кол.	%	Кол.	%					
93	Живаева Екатерина	2	7	15	7	46.7				4	26.7	4	26.7	00:32:28	02.12.2010
93	Кошелева Елизавета	3	9	15	9	60				5	33.3	1	6.7	00:33:47	02.12.2010
93	Новиков Михаил	3	9	15	9	60				6	40			00:30:09	14.01.2011
93	Миняев Олег	3	8	15	8	53.3				5	33.3	2	13.3	00:31:42	02.12.2010
93	Устимова Ольга	3	9	15	9	60				5	33.3	1	6.7	00:30:55	02.12.2010
93	Обелец Виталий	4	13	15	13	86.7				2	13.3			00:32:34	14.01.2011
93	Селезнев Евгений	4	12	15	12	80				3	20			00:31:39	14.01.2011
93	Рюмкин Эмиль	4	13	15	13	86.7				2	13.3			00:17:09	02.12.2010
93	Алексеева Мария	4	12	15	12	80									
93	Левлюх Анастасия	4	13	15	13	86.7									
93	Мальшева Юлия	4	12	15	12	80									
93	Завьялов Никита	4	11	15	11	73.3									
93	Нестерук Сергей	4	13	15	13	86.7									
93	Васюков Илья	4	13	15	13	86.7				2	13.3			00:31:53	14.01.2011
93	Рыкова Дарья	4	12	15	12	80				3	20			00:28:12	14.01.2011
93	Дмитриев Филипп	5	14	15	14	93.3				1	6.7			00:23:50	14.01.2011
93	Новикова Анастасия	5	14	15	14	93.3				1	6.7			00:19:14	02.12.2010
93	Коротыгин Михаил	5	14	15	14	93.3				1	6.7			00:18:44	14.01.2011
93	Касснер Александр	5	14	15	14	93.3				1	6.7			00:32:25	14.01.2011
93	Соколов Иван	5	14	15	14	93.3				1	6.7			00:27:25	14.01.2011
93	Гайфулина Зарина	5	14	15	14	93.3				1	6.7			00:28:39	02.12.2010
93	Гайфулина Алина	5	15	15	15	100								00:29:11	02.12.2010
93	Бабаян Артем	5	15	15	15	100								00:18:32	14.01.2011

Правой кнопкой мыши щелкнуто по строке с учащимся Селезнев Евгений. В появившемся контекстном меню выбрана команда «Экспорт». В появившемся подменю выбрана команда «Всех результатов во внешний файл...».

В окне «Сохранить как» выбрать папку для сохранения файл.
ВНИМАНИЕ! Имя файла изменять нельзя.



По окончании пробной процедуры контроля качества образования в ОУ координатор, администратор, 2 организатора тестирования, руководитель ОУ и наблюдатель заполняют анкету, ссылка на которую расположена по адресу: <http://znak.eduspb.com/>



по адресу:

ссылка
обной

по адресу:
ачества

ссылка
ании
атор,

администратор, 2 организатора тестирования, руководитель ОУ и наблюдатель заполняют анкету, ссылка на которую расположена по адресу:

В СЛУЧАЕ ВОЗНИКНОВЕНИЯ ПРОБЛЕМ

В случае, если проблеме не удастся решить в образовательном учреждении, координатор сообщает об этом в виде служебных записок и(или) в **РЦОКОиИТ** по

телефону **576-34-23**



ДОКУМЕНТЫ, ПЕРЕДАВАЕМЫЕ НАБЛЮДАТЕЛЕМ В РОО, А ЗАТЕМ В РЦОКОИИТ

- Печатные варианты анкет координатора, администратора, двух организаторов, руководителя ОУ и наблюдателя
- Листы наблюдателя (лист 1 – 1шт., лист 2 – 4шт.)
- Служебные записки от ОУ

