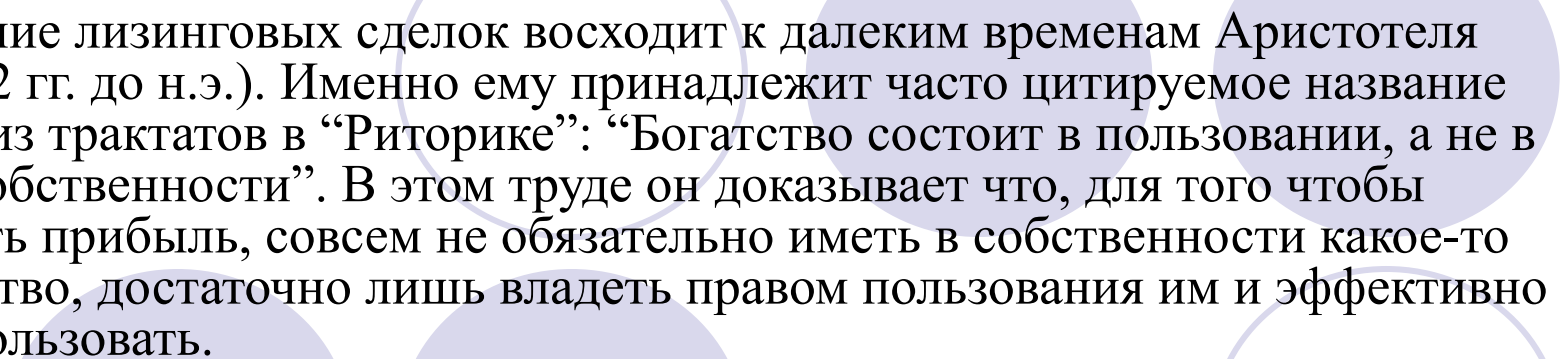


Тема №1. **Современное состояние и развитие
мирового рынка лизинговых услуг.**

Лектор О.Ш. Сабиров



Появление лизинговых сделок восходит к далеким временам Аристотеля (384-322 гг. до н.э.). Именно ему принадлежит часто цитируемое название одного из трактатов в “Риторике”: “Богатство состоит в пользовании, а не в праве собственности”. В этом труде он доказывает что, для того чтобы получить прибыль, совсем не обязательно иметь в собственности какое-то имущество, достаточно лишь владеть правом пользования им и эффективно его использовать.

- Лизинговые сделки заключались еще в древнем государстве Шумер, о чем свидетельствуют записи, датируемые примерно 2000-м годом до н.э. Глиняные таблички, обнаруженные в шумерском городе Ур, содержали сведения о практике аренды сельскохозяйственных орудий, водных источников, волов и других животных.
- Английский историк Т.Кларк обнаружил несколько положений о прообразе лизинговых отношений в Законах Хамураппи, принятых между 1775-175_ годами до н.э.

- Древние финикийцы, практиковали аренду судов, которая по своей экономико-правовой сути очень схожа с классической формой современного лизинга оборудования.
- Император Юстиниан I (483-565 гг.) осуществивший кодификацию римского права, отразил прообраз современных лизинговых отношений в известных Институциях. Поэтому юристы справедливо полагают, что еще римскому праву был известен комплекс отношений, связанных с владением имуществом без права собственности на него.
- В Венеции в XI веке также существовали сделки, схожие с лизинговыми операциями: венецианцы сдавали в аренду торговцам и владельцам торговых судов очень дорогие по тем временам якоря.

- В те же времена операции, аналогичные современному лизингу, применялись в Англии. Предметом аренды чаще всего становились сельскохозяйственное оборудование и лошади. В Великобритании одним из первых нормативных актов, регулирующих отношения, схожие с лизинговыми, был закон Уэльса, принятый в 1284 г.
- В Североамериканских Соединенных Штатах в начале XVIII века был зарегистрирован первый арендный договор персональной собственности, когда члены гильдии получили по нему право арендовать лошадей, фургоны и коляски.
- Австрийский писатель В.Хойер в своей книге “Как делать бизнес в Европе” пишет, что первое известное употребление термина “лизинг” относится к 1877 году, когда телефонная компания “Белл” приняла решение не продавать телефонные аппараты, а сдавать их в аренду.

- В начале XIX века в связи с бурным развитием автотранспорта в США, стали быстро наращиваться темпы лизингового бизнеса, связанного с использованием транспортных средств. Первый пример использования автомобильного лизинга относится к 1918-му году. В 30-е годы Генри Форд уже весьма широко использовал аренду в форме лизинг, для расширения сбыта своих автомобилей.
- Первой компанией, для которой лизинговые операции стали основным видом деятельности, является известная американская компания “United States Leasing Corporation” созданная в 1952 году в Сан-Франциско. Это компания первой вышла на международный уровень, вследствие чего возник так называемый международный лизинг. В 1982 году корпорация Мак-Доннел Дуглас с помощью лизинга завоевала рынок самолетов.

- Во **Франции** первая лизинговая компания появилась в 1957 году и называлась она SERAFITES. Основным профилем ее деятельности стал лизинг промышленного оборудования.
- В **Англии** первопроходцем современного лизингового бизнеса стала компания “Mercantile Leasing Company”, которая была учреждена 8 июня 1960 года в качестве совместного американо-французского предприятия «Mercantile Credit Company» и «United States Leasing Corporation».
- В **Германии** первой была учреждена лизинговая компания “Lokallease Mietfinanzierung GmbH” в 1962 году с уставным капиталом в 1 млн.марок.
- В **Японии** крупнейшей и одной из наиболее именитых является созданная в 1969 году лизинговая компания «Century Leasing System».

Таблица 1.

Список десяти ведущих мировых лизинговых компаний
(млрд. долларов США)¹³

Место	Наименование	Страна	Объем в 2002г.	Объем в 2001г.
1	<i>GMAC</i>	США	17,634	17,502
2	<i>GE Capital</i>	США	17,374	10,528
3	<i>Orix Corporation</i>	Япония	8,989	6,968
4	<i>Lombard North Central</i>	Великобритания	7,032	6,937
5	<i>Sociate Generate</i>	Франция	5,356	5,517
6	<i>Debis Financial Services</i>	Германия	5,354	4,655
7	<i>AT&T Capital</i>	США	4,566	4,255
8	<i>BOT Financial Corp</i>	США	4,459	3,241
9	<i>IBM Credit Corp</i>	США	3,601	2,811
10	<i>NWS Bank</i>	Великобритания	3,581	2,135

Объем лизинговых операций по континентам (млрд. долларов США)

Регион	1997	2002	2005	2007	2009
Северная Америка	36,70	115,70	125,57	132,40	157,98
Европа	13,62	95,00	98,08	79,87	87,70
Азия	6,20	25,90	66,24	81,05	99,35
Австралия	4,04	3,91	7,16	4,81	5,81
Африка	0,50	1,22	3,42	2,10	4,70
Южная Америка	1,50	1,61	2,01	9,53	1,99
ВСЕГО	62,56	243,34	302,48	309,76	356,63

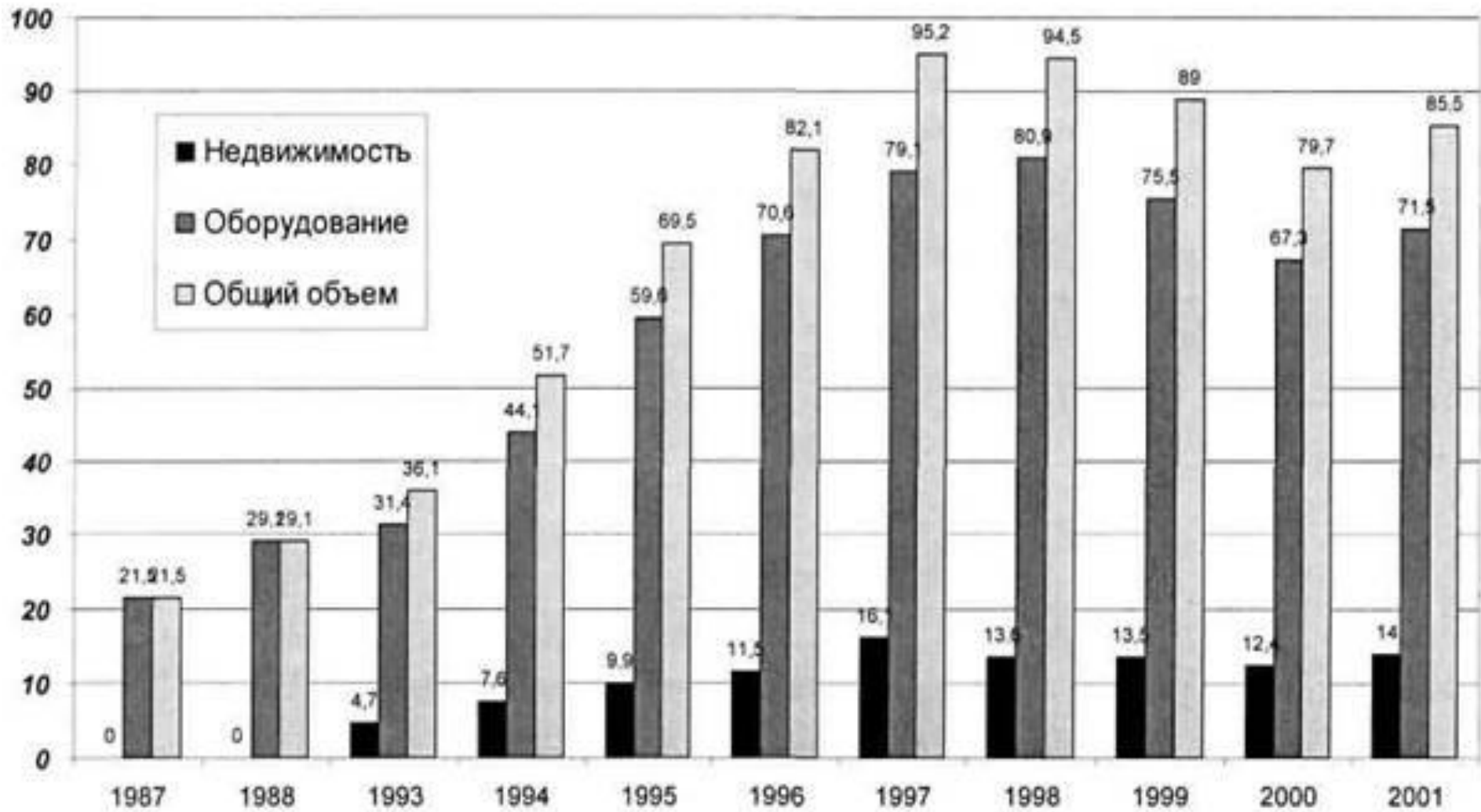


Рис.6 Динамика лизинговых услуг в Европе¹⁹ (млрд. экю)

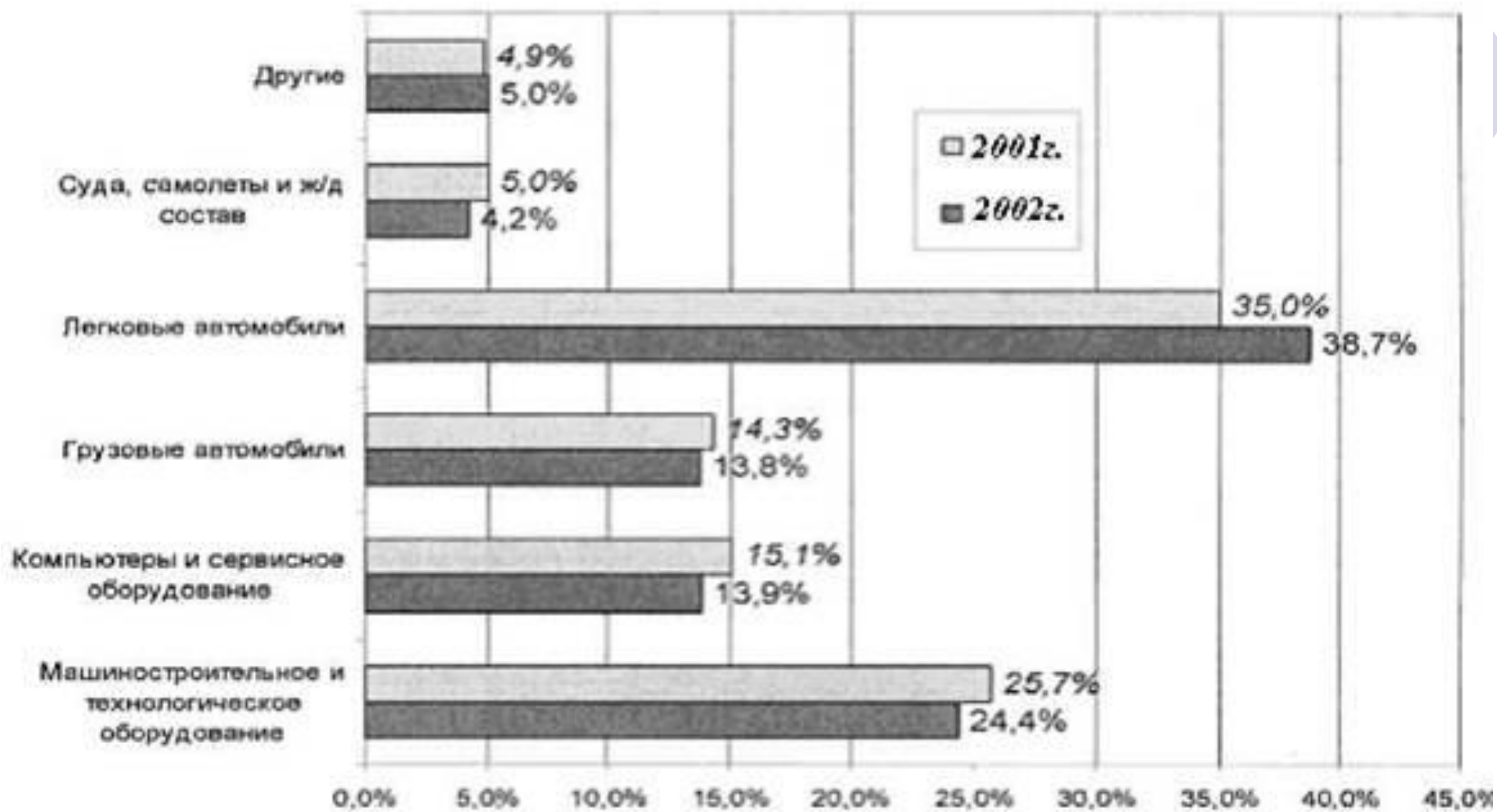


Рис. 7. Распределение лизинговых услуг по типу имущества

Виды оборудования, используемые в лизинговых операциях в 2002 году

Страна	Машинно-строит. и технологическое оборудование		Компьютеры и офисное оборудование		Грузовые автомобили		Легковые автомобили		Суда, самолеты, ж/д подвижной состав		Другое	
	млн. евро	%	млн. евро	%	млн. евро	%	млн. евро	%	млн. евро	%	млн. евро	%
Германия	1610	8,4	2494	13	1299	6,8	11326	58,9	1403	7,3	1091	5,7
Великобритания	4790	25,4	2389	12,7	2275	12,1	7838	41,6	879	4,7	682	3,6
Франция	2896	32,6	1502	16,9	2324	26,2	2033	22,9	0	0	131	1,5
Италия	4303	63,2	799	11,7	1113	16,4	538	7,9	20	0,3	31	0,5
Испания	1059	38,6	164	6	880	32,1	292	10,6	0	0	349	12,7
Нидерланды	367	13,8	696	26,2	503	19	344	13	521	19	221	8,3
Швеция	91	5	308	17	109	6	979	54	16	0,9	310	17,1
Швейцария	258	14,7	154	80,0	80	4,6	1150	65,6	35	2	75	4,3
Австрия	214	12,3	219	12,6	194	11,2	839	48,2	2	0,1	271	15,6
Бельгия	228	17,2	447	33,7	208	15,7	314	23,7	4	0,3	124	9,4
Португалия	303	27,5	111	10,1	249	22,6	284	25,8	0	0	154	14
Ирландия	410	39	136	13	116	11	388	37	0	0	0	0
Чехия	177	21,7	70	8,6	75	9,2	466	57	1	0,1	28	3,4
Норвегия	183	25,2	46	6,3	108	14,9	389	53,6	0	0	0	0
Дания	133	21,1	148	23,5	118	18,7	60	9,5	137	21,7	34	5,4
Венгрия	159	30,1	53	10	106	20	211	39,9	0	0	0	0
Финляндия	120	36,8	116	35,6	17	5,2	44	13,5	6	1,8	23	7,1
Греция	82	5,3	22	12,2	19	10,5	30	16,6	4	2,2	24	13,3
Марокко	33	23,4	7	5	30	21,3	26	18,4	0	0	45	31,9
Люксембург	12	9,7	20	16,1	39	31,5	50	40,3	0	0	3	2,4
Словения	12	14,1	4	4,7	17	20	42	49,4	0	0	10	11,8
Словакия	16	24,6	11	16,9	13	20	23	35,4	0	0	2	3,1
Болгария	1	14,3	1	14,3	5	71,4	0	0	0	0	0	0
2002	17457	24,4	9977	13,9	9897	13,8	27666	35,7	3028	4,2	3608	5
2001	17296	25,7	10160	15,1	9617	14,3	23604	35	3358	5	3272	4,9
Изменение (%)	0,9		-2,4		2,9		17,2		-9,8		10,3	

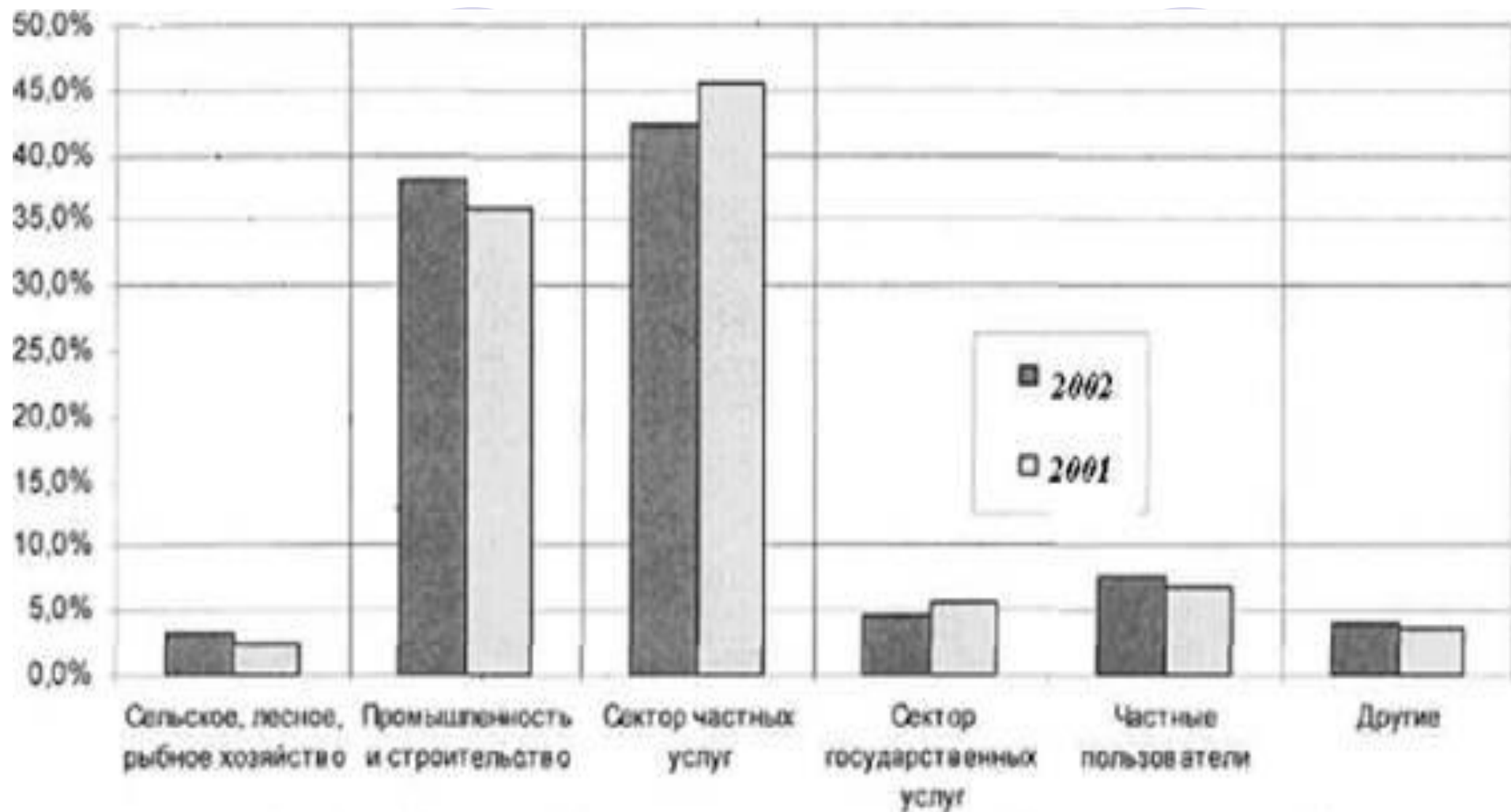


Рис.8. Распределение лизинга оборудования по видам пользователей²¹

Основные пользователи лизинговых услуг в 2002 году²²

Страна	Сельское, лесное, рыбное хозяйство		Промышленность и строительство		Сектор частных услуг		Сектор государственных услуг		Частный пользователь		ДРУГИЕ	
	млн. евро	%	млн. евро	%	млн. евро	%	млн. евро	%	млн. евро	%	млн. евро	%
Германия	390	2	6234	32,4	10287	53,5	390	2	1818	9,5	104	0,5
Великобритания	817	4,3	6293	33,4	10087	53,5	1656	8,8	0	0	0	0
Франция	472	5,3	4746	53,4	1836	20,7	176	2	1268	14,3	388	4,4
Италия	184	2,7	4056	59,6	1402	20,6	217	3,2	198	2,9	747	11
Испания	75	2,7	1287	46,9	1128	41,1	16	0,6	89	3,2	149	5,4
Нидерланды	32	1,2	554	20,9	298	48,9	186	7	37	1,4	545	20,6
Швеция	55	3	579	31,9	972	53,6	87	4,8	22	1,2	98	5,4
Швейцария	28	1,6	472	26,9	238	13,6	54	3,1	872	49,8	88	5
Австрия	7	0,4	852	49	226	13	58	3,3	551	31,7	45	2,6
Бельгия	43	3,2	416	31,4	692	52,2	43	3,2	0	0	131	9,9
Португалия	17	1,5	448	40,7	450	40,9	70	6,4	2	0,2	114	10,4
Ирландия	73	7	179	17	262	25	85	8,1	388	37	63	6
Чехия	12	1,5	289	35,4	375	45,9	27	3,3	31	3,8	83	10,2
Норвегия	15	2,1	209	27,8	371	51,1	49	6,7	42	5,8	47	6,5
Дания	12	1,9	163	25,9	276	43,8	42	6,7	2	0,3	135	21,4
Венгрия	26	4,9	270	51	106	20	21	4	106	20	0	0
Финляндия	2	0,6	53	16,3	53	16,3	116	35,6	2	0,6	100	30,7
Греция	0	0	72	39,8	74	40,9	0	0	0	0	35	19,3
Марокко	0	0	95	67,4	37	26,2	0	0	0	0	9	6,4
Люксембург	1	0,8	29	23,4	76	62,3	12	9,7	0	0	6	4,8
Словения	1	1,2	22	25,9	49	57,6	3	3,5	9	10,6	1	1,2
Словакия	3	4,6	25	38,5	24	36,9	8	12,3	1	1,5	4	6,2
Болгария	0	0	1	14,3	5	71,4	0	0	1	14,3	0	0
<i>2001</i>	<i>2295</i>	<i>3,2</i>	<i>27337</i>	<i>38,2</i>	<i>30324</i>	<i>42,4</i>	<i>3316</i>	<i>4,6</i>	<i>5439</i>	<i>7,6</i>	<i>2892</i>	<i>4</i>
<i>2000</i>	<i>1634</i>	<i>2,4</i>	<i>24133</i>	<i>35,9</i>	<i>30716</i>	<i>45,6</i>	<i>3802</i>	<i>5,6</i>	<i>4559</i>	<i>6,8</i>	<i>2463</i>	<i>3,7</i>
<i>Изменение (%)</i>	<i>38</i>		<i>13,3</i>		<i>-1,3</i>		<i>-12,8</i>		<i>19,3</i>		<i>17,4</i>	