


# Новые возможности Городской школьной информационной системы





Департамент образования  
города Москвы

## Городская Школьная Информационная Система

Единая информационная среда для эффективного взаимодействия учителей, учеников и родителей

Горячая линия  
**(495) 544-84-90**

 **schoolinfo@educom.ru**

 **638 947 211**

Электронный дневник






Электронный журнал

Электронное расписание


Отчетность

Общение пользователей


Информирование


-  Информирование об изменении расписания, домашних заданий
-  Информирование родителей о посещаемости и успеваемости ученика
-  Информирование учеников и их родителей о школьных событиях
-  Интерактивное взаимодействие администрации, педагогов, учеников, родителей
-  Информация доставляется при помощи внутренней почтовой системы, SMS-сообщений, e-mail, on-line просмотра в Интернете

### Вход в систему



### Подключено

**875**  
Школ

**329675**  
Пользователей

### Отзывы о системе

Общеобразовательная школа с этнокультурным (русским) компонентом образования №998  
Турабова Г.А.

### Новости

22 августа 2011 года  
Выставка «Школьная ярмарка от А до Я»

---

18 мая 2011 года

<http://schoolinfo.educom.ru>

## Интернет-ресурсы

### **Электронная школа**

<http://e-school.ru>

### **Единая образовательная информационная среда**

<http://eois.mskobr.ru>

Сообщества:

- Городская школьная информационная система
- Электронный Журнал в школе

### **Всероссийский интернет-педсовет**

<http://pedsovet.org>

Форум:

Электронные журналы и дневники

### **Открытый класс**

<http://www.openclass.ru>

Сообщество:

Электронный журнал и электронный дневник учащихся образовательного учреждения

Министерство образования и науки Российской Федерации

**СИСТЕМЫ ВЕДЕНИЯ ЖУРНАЛОВ  
УСПЕВАЕМОСТИ УЧАЩИХСЯ  
В ЭЛЕКТРОННОМ ВИДЕ  
В ОБЩЕОБРАЗОВАТЕЛЬНЫХ  
УЧРЕЖДЕНИЯХ  
РОССИЙСКОЙ ФЕДЕРАЦИИ**

**ЕДИНЫЕ ТРЕБОВАНИЯ**

Действует с 01 июля 2011г.



Требования к структуре ЭЖ  
Требования к функционированию  
Требования к численности и квалификации персонала системы  
Требования к надежности и техническому обслуживанию  
Требования к эргономике и технической эстетике  
Требования к защите информации от несанкционированного доступа  
Требования по сохранности информации  
Требования по стандартизации и унификации  
Требования к функциям (задачам)  
Требования к видам обеспечения  
Требования к лингвистическому обеспечению  
Требования к программному и техническому обеспечениям  
Требования к методическому обеспечению  
Требования к документированию  
Требования к составу и содержанию работ по подготовке объекта автоматизации к вводу ЭЖ в действие  
Комплект документов для внедрения и использования ЭЖ  
Подготовительный этап  
Этап проектирования нормативного и регламентационного обеспечения  
Этап согласования и принятия нормативной базы  
Примерный перечень локальных нормативных актов, в которые может потребоваться внесение изменений для использования ЭЖ  
Локальные акты, регламентирующие административную и финансово-хозяйственную деятельность:  
Локальные акты, регламентирующие права участников образовательного процесса:  
Локальные акты, регламентирующие деятельность профессиональных объединений:  
Критерии применимости ЭЖ  
Рекомендации по модели пилотного внедрения ЭЖ  
Примерный регламент ведения классного журнала

**Август 2011**

**г.**

Единая информационная среда для эффективного взаимодействия учителей,  
учеников и родителей

**ГОРОДСКАЯ ШКОЛЬНАЯ  
ИНФОРМАЦИОННАЯ СИСТЕМА**

**Методические инструкции**

*(для Администратора Системы)*

**1. Вход в Систему**

**2. Настройка Системы**

**Обязательными для заполнения** являются следующие справочники:

- Школа.
- Классы.
- Учебные года и Учебные периоды.
- Пользователи.






































**3. Эксплуатация Системы**

## 2. НАСТРОЙКА СИСТЕМЫ (ФОРМИРОВАНИЕ СПРАВОЧНИКОВ)





### 3. ЭКСПЛУАТАЦИЯ СИСТЕМЫ

Операции обязательные для администратора		Операции не обязательные для администратора		
1. Заполнение справочника.	2. Администрирование системы	3. Формирование расписания уроков (как на учебный период, так и на учебную неделю)	4. Отправка сообщений пользователям Системы	5. Получение отчетной документации
<div>Справочники</div> <div>  Школа   Учебные годы   Учебные периоды   Классы   Предметы   Учителя   Ученики   Подгруппы   Родственники   Пользователи   Роли </div>	<div>Администрирование</div> <div>  Статистика системы   Школьные online пользователи   Все online пользователи </div>	<div>Расписание</div> <div>  Уроки </div>	<div>Сообщения (7)</div> <div>  Выхревание (7)   E-mail   Смс   Рассылка родственникам </div>	<div>Отчеты</div> <div>  Отчет по классу   Отчет по предмету   Ведомость   Успеваемость   Рейтинги   Табеля   Итоговые оценки </div>
Операции не обязательные для администратора				
6. Контроль портфолио учеников	7. Ведение журнала оценок учеников. Ввод домашних заданий учеников	8. Размещение новостей школы и класса	9. Получение информации о посещении учеников	10. Получение информации по питанию учеников
<div>Портфолио</div> <div>  Разное   Документы   Работы   Отзывы   Рекомендации   Мои знакомые друзья   Отчет </div>	<div>Журнал</div> <div>  Домашние задания </div>	<div>Новости школы</div> <div>  Новости классов </div>		

**Таблица 1 - Права доступа различных  
пользователей АИС «ГШИС» и модуля  
«Электронное портфолио»**

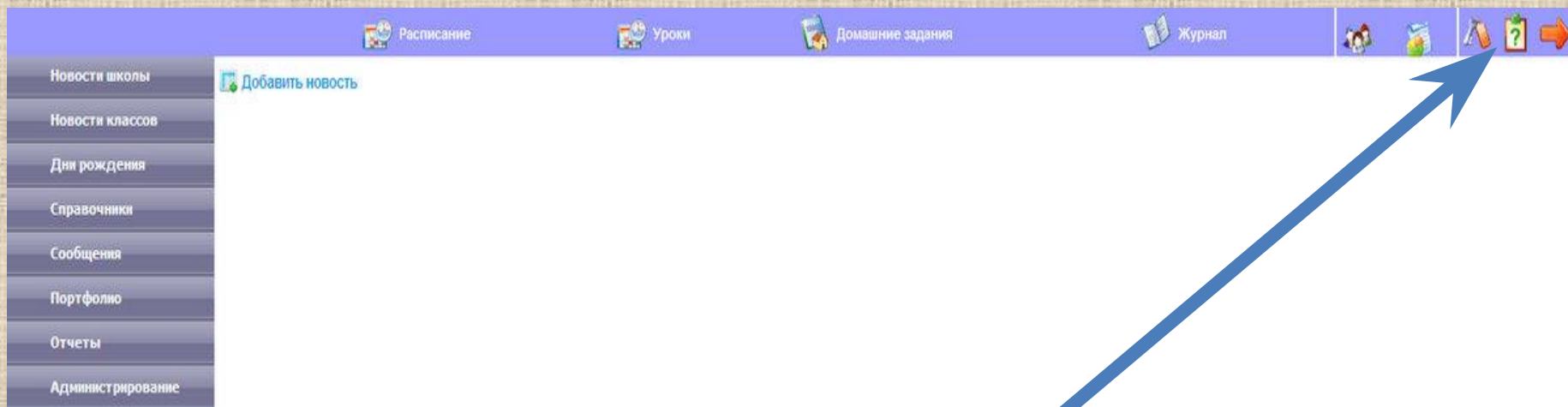
**78 операций**

**Таблица 2 - Логические и  
информационные  
взаимосвязи в Системе**

**22 объекта  
системы**



# памятка для Администраторов Системы



**Руководство Администратора  
Системы**

# памятка для Администраторов Системы

1. Пользуясь информацией Раздела 1, необходимо осуществить вход в Систему по предоставленному Вам логину и паролю.

2. Пользуясь информацией Раздела 5.1, необходимо осуществить настройку Системы для Вашей школы:

- отредактировать общие сведения о школе;
- на закладке «**Настройки**» заполнить поля «**Буквы классов**», «**Учебных дней в неделе**», «**Система оценок**».

3. Пользуясь информацией Раздела 5.2, необходимо выбрать тип деления для учебных годов и настроить для них продолжительность периодов обучения. Также, при необходимости, внести изменения в продолжительность учебных годов.

4. Пользуясь информацией Раздела 5.2 необходимо проверить список изучаемых предметов: если в списке отсутствуют предметы, которые преподаются в школе, то их необходимо добавить.

5. Пользуясь информацией Раздела 5.2, необходимо добавить классы школы.

6. Пользуясь информацией Раздела 5.7, при необходимости, добавьте подгруппы обучения.

7. Пользуясь информацией Раздела 5.5, необходимо ввести данные об учителях и, если необходимо, назначить классное руководство.

8. Пользуясь информацией Разделов 5.4 и 5.6, необходимо ввести информацию об учениках и родителях.

9. Пользуясь информацией Разделов 4.3, заведите новых пользователей Системы, назначив им роли.

10. Пользуясь информацией Раздела 6.1, необходимо настроить расписание уроков на ближайший учебный период или на все учебные периоды года.



## Доработка ГШИС (в соответствии с Федеральными требованиями)

появилась возможность вносить тему урока

*(В журнале, в заголовке появилась строка «Тема урока» на против неё можно проставлять темы урока по средством нажатия на соответствующую клетку, введенные темы будут отображаться в дневнике учеников)*

- расширен функционал связанный с введением тем уроков  
*(для того что бы внести темы уроков сразу на несколько дней необходимо нажать на поле «тема урока» в заголовке журнала, в открывшемся окне присутствует возможность внесения данных на несколько дней сразу)*
- новый функционал по загрузке расписания
- отчет по активности использования учителями школы системы
- выгрузка журнала в файлы excel в различных вариантах.

# Темы уроков

Бардушкин А.В. Округ: Зеленоград Учебный год: 2010 - 2011  
 Администратор Школа: 1528

Расписание Уроки Домашние задания Журнал

Новости школы  
 Новости классов  
 Дни рождения  
 Справочники  
 Сообщения  
 Портфолио  
 Отчеты  
 Администрирование  
 Школьный сайт  
 Единая образовательная информационная среда

Класс: 5A Предмет: Английский язык Период: Учебная неделя 30.05 - 31.05 Показать журнал

№	Имя	Месяц Май				
		Дни				
		1	2	3	4	5
	Урок	чтв	чтв	чтв	чтв	Год
	Темы уроков					
1	Алексеева Анастасия	4	4	4	4	4
2	Бокарева Мария	4	4	4	4	4
3	Буланова Юлия	5	5	4	5	5
4	Егоров Илья	3	3	4	3	3
5	Епишева Екатерина	3	3	3	4	3
6	Жарова Виктория	5	5	5	4	5
7	Зинченко Елизавета	4	4	4	4	4
8	Ибрагимова Шафига	4	4	4	4	4
9	Иванов Никита	4	4	4	4	4
10	Иванова Надежда	5	5	5	4	5

# Шаблон и загрузка/выгрузка расписания

Бердускин А.В. | Округ: Зеленоград | Школа: 1528 | Учебный год: 2012-2013

Администратор

Расписание | Уроки | Домашние задания | Журнал

Класс: 5А | Расписание: Четверть

Загрузить расписание | Выгрузить расписание | Шаблон Excel

Урок	Время	Понедельник	Вторник	Среда	Четверг	Пятница	Суббота
1	08:30 - 09:10	Физкультура ОБЖ спортзал Новик Г.А.	Биология 219 Шеманова Н.В.	Английский язык 228 Татарова Е.В. Английский язык 132 Мельникова Е.Ю.	Математика 227 Сидых А.А.	Русский язык 228 Белянкина С.В.	Изо 132 Никитин Н.Н.
2	09:25 - 10:05	Технология работы с текстом на английском языке 220 Татарова Е.В. Технология работы с текстом на английском языке Мельникова Е.Ю.	Русский язык 228 Белянкина С.В.	Информатика и инф. технологии 305 Лукин-Кобцев Г.А. Информатика и инф.	Немецкий язык 2246 Лошкова О.И. Французский язык 222 Никитичева Т.Б.	Литература 228 Белянкина С.В.	Английский язык 135 Татарова Е.В. Английский язык 228 Мельникова Е.Ю.
3	10:20 - 11:00	История 313 Шешлова Л.В.			Биология 219 Шеманова Н.В.	Английский язык 2246 Мельникова Е.Ю.	Математика 227 Сидых А.А.
4	11:15 - 11:55	Немецкий язык 22 Лошкова О.И. Французский язык Никитичева Т.Б.			Английский язык 312 Татарова Е.В. Английский язык 229 Мельникова Е.Ю.	Математика 227 Сидых А.А.	
5	12:10 - 12:50	Русский язык 228 Белянкина С.В.	Музыка 310 Воронина Э.Э.	Литература 228 Белянкина С.В.	Русский язык 228 Белянкина С.В.		
6	13:05 - 13:45					Физкультура ОБЖ спортзал Новик Г.А.	
7	14:00 - 14:40						
8	14:55 - 15:35						
Урок	Время	Понедельник	Вторник	Среда	Четверг	Пятница	Суббота

Загрузка расписания

Название:  Обзор...

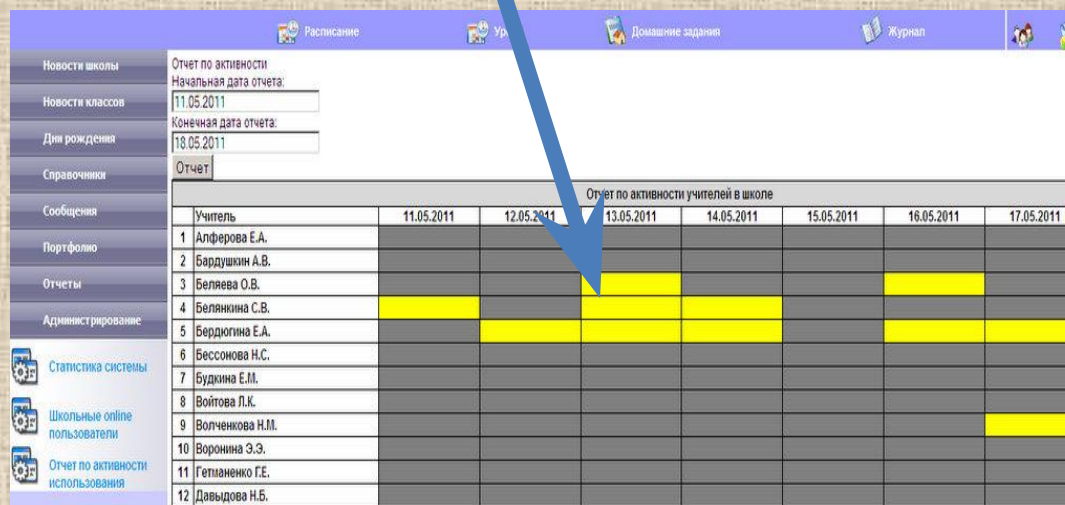
Дата начала:

Дата окончания:

Сохранить Отменить



# Отчет по активности использования учителями школы системы



Расписание Ур Домашние задания Журнал

Новости школы  
Новости классов  
Дни рождения  
Справочники  
Сообщения  
Портфолио  
Отчеты  
Администрирование

Отчет по активности  
Начальная дата отчета: 11.05.2011  
Конечная дата отчета: 18.05.2011  
Отчет

Отчет по активности учителей в школе

Учитель	11.05.2011	12.05.2011	13.05.2011	14.05.2011	15.05.2011	16.05.2011	17.05.2011
1 Алферова Е.А.							
2 Бардушкин А.В.							
3 Беляева О.В.							
4 Белянкина С.В.							
5 Бердюгина Е.А.							
6 Бессонова Н.С.							
7 Будкина Е.М.							
8 Войтова Л.К.							
9 Волченкова Н.М.							
10 Воронина Э.Э.							
11 Гетиманенко Г.Е.							
12 Давыдова Н.Б.							

Статистика системы  
Школьные online пользователи  
Отчет по активности использования

Справочники

Сообщения

Портфолио

Отчеты

Администрирование

Школьный сайт

Единая образовательная  
информационная среда

№	Урок	5	2	4	5	1	5	2	4	5	1	5	2
		у	у	у	пр.р	у	у	у	у	соч	изл	у	икр
	Темы уроков												
1	Алексеева Анастасия			н	н	н	н	4	3/4	3/4	4/3		3/3
2	Бокарева Мария			5/4	4			4		5/4	4/4		н
3	Буланова Юлия				5	4		5		5/4	5/4		4/4
4	Егоров Илья				5			4		3/4	4/4		4/4
5	Епишева Екатерина				4		2/4	4		4/5	4/4		4/3
6	Жарова Виктория		5	4	2			4		4/4	5/4		2/4
7	Зинченко Елизавета				4	н		4		5/4	н		н
8	Ибрагимова Шафига				3			4/4		4/4	4/2		4/3
9	Иванов Никита		н			4		н		4/3	3/4		3/4
10	Иванова Надежда							4/4	н	н	н	н	н
11	Киселев Виктор				4	4		5/4		5/5	4/4		4/4
12	Копыткова Екатерина		н	н	н	н	н	5/5		5/4	4/5		4/4
13	Корнеева Станислава				3	4		4/5		5/4	5/4		4/4
14	Кочугаев Олег				5	5		5/5		5/5	5/4		4/5
15	Кузин Никита			4	4			4		4/4	4/4		н
16	Мельник Илья				4			4		5/4	5/4		4/4
17	Морденко Сергей			4	5		4	4		5/4	4/4		4/4
18	Нагорная Полина			4/3	5			4		н	н		4/4
19	Остапчук Михаил		н	5		4		н		н	н	н	н
20	Пасечникова Мария		н	н		н	н	н		5/4	4/4		4/4
21	Потапова Валерия				4		4	5/4		5/3	5/4		4/4
22	Прокофьева Анна				5			4		5/4	5/4		4/4
23	Сидорова Юлия				5			4		5/4	4/4		4/4
24	Силантьев Жан				4			5/4		4/4	4/2		3/4
25	Смирнова Полина					4		н		5/4	4/4		
26	Солдатов Иван		н	н	н	н	н	4/5		4/5	5/4	н	н
27	Тягина Марина							н		5/5	4/4		3/4
28	Храмова Ирина				2		4	4		4/4	5/4		4/4

оп - опоздание, н - отсутствие, б - отсутствие, о - болезни, осв - освобождение, н/а - не аттест

Шаблон содержит оценки (стандартный)

Шаблон содержит оценки (стандартный)

Шаблон содержит темы уроков

Шаблон содержит оценки, темы уроков и домашние задания

выгрузка журнала в  
файлы excel  
в различных  
вариантах