The background is a collage of four quadrants. The top-left quadrant is purple and shows a stack of papers. The top-right quadrant is pink and shows a clock face. The bottom-left quadrant is green and shows a stack of papers. The bottom-right quadrant is yellow and shows a clock face. The text is overlaid on these images.

Организация проведения апробации материалов по оценке метапредметных результатов

*Татьяна Николаевна Смирнова,
заведующий организационно-методического сектора
БОУ СПО ВО «Вологодский педагогический колледж»*

Структура методических рекомендаций

Введение

Организация эксперимента

Особенности комплексной работы для учащихся 4 классов

Рекомендации по проведению комплексной работы для учащихся 4 классов

Проверка и оценка результатов выполнения комплексной работы для учащихся 4 классов

Рекомендации по вводу и первичной обработке данных

Приложение 1. Протокол проведения экспериментальной работы для учащихся 4 классов (2012 год)



Разработанный инструментарий исследования включает следующие материалы:

- 1. Рекомендации по проведению комплексной работы для учащихся 4 классов.
- 2. Комплексная работа для учащихся 4 классов (4 варианта).
- 3. Рекомендации по оценке выполнения заданий комплексной работы для учащихся 4 классов и вводу данных в электронные формы.
- 4. Формы для ввода и первичной обработки данных (на электронных носителях).





Время выполнения комплексной работы

На выполнение комплексной работы отводится 45 минут.



Время выполнения

комплексной работы

На выполнение комплексной работы отводится 45 минут.





Для проведения апробации новых экспериментальных материалов, в ходе проектной деятельности, представлены материалы по следующим групповым проектам:

1. **Познавательный проект «Что мы знаем о Земле».**
2. **Конструкторский проект «Детская площадка».**
3. **Исследовательский проект «Опрос «Как мы проводим свободное время».**
4. **Социальный проект «Помоги будущему первокласснику».**

Структура материалов




- **Общее описание материалов** // см. файл 01_Проект 1_познавательный_описание.
- **2. Текст задания** // см. файл 02_Проект 1_познавательный_задание.
- **3. Лист планирования и продвижения по заданию** // см. файл 03_Проект 1_познавательный_раздат мат_лист продвиж.
- **4. Лист самооценки** // см. файл 04_Проект 1_познавательный_раздат мат_лист самооценки.
- **5. Рекомендации по организации работы групп и проведению проекта** // см. файл 05_Проект 1_познавательный_рекомендации.
- **6. Памятка** // см. файл 06_Проект 1_познавательный_памятка.
- **7. Информационные ресурсы для выполнения проекта** // см. файлы 07.1 – 07.6_Проект 1_познавательный_ресурсы.
- **8. Карта наблюдения** // см. файл 08_Проекты_раздат мат_карта наблюдения.
- **9. Отчет** // см. файл 09_Проект1_познавательный_отчет.





Просим Вас собрать и передать в БОУ СПО
ВО «Вологодский педагогический колледж»

следующие материалы из каждого ОУ:

- 
- 1) Файл с результатами проведения проекта в образовательном учреждении (oms.vpk@yandex.ru).
 - 2) Отчет о проведении и результатах выполнения группового проекта (в отдельности по каждому классу, участвовавшему в апробации).
 - 3) Рабочие материалы групп (Листы планирования и продвижения по заданию, Листы самооценки).
 - 4) Материалы наблюдений (Карты наблюдений).
 - 5) Список использованных источников.
 - 6) Цифровые фотографии подготовленных плакатов.
 - 7) Компьютерные презентации.
 - 8) Видеоматериалы.
 - 9) Замечания и предложения по совершенствованию инструментария для проведения проектной деятельности учащихся начальной школы (даются в свободной форме).
- 
- 

Организационно-методический сектор

Заведующий

Смирнова Татьяна Николаевна

921-123-28-71

tanya.smirnova.t@yandex.ru

8-8172-26-62-39

oms.vpk@yandex.ru





Желаем Удачи и Успеха!



*Успех приходит только к тем,
кто продолжает
упорствовать, когда все
остальные уже отступились*

