


**Заочный смотр-конкурс образовательных учреждений
«Эффективное использование информационных технологий»**

**«ИКТ в работе заместителя директора по УВР
при подготовке отчета школы по успеваемости»**

**МАОУ «Новоильинский агротехнический лицей »
Заместитель директора по УВР
Зубарева Надежда Игоревна**



2012 год



Практическая деятельность и творческий подход - вот лучшие учителя в школе жизни.

Тельман

Виды деятельности завуча в сфере ИКТ

1. Управленческая деятельность и подготовка документов:

- работа с шаблонами документов ОУ;
- работа с табличными данными (выполнение простых расчетов,
- подготовка текстовых документов;
- составление информационных карт, работа со списками);
- построение графиков и диаграмм;
- создание презентаций для выступлений, докладов и т.п.

2. Работа со справочниками по законодательству в сфере образования, представленными в цифровом формате.

3. Использование информационных ресурсов (работа с федеральными и региональными образовательными порталами как с источниками образовательных ресурсов и нормативных документов).



Незаменимой в работе завуча школы является программа **Microsoft Excel**. Приведем несколько примеров использования Microsoft Excel:

- ведение классного журнала;
- составление расписания;
- статистическая обработка баз данных по сферам деятельности ОУ;
- построение диаграмм;
- анализ успеваемости учеников, расчет качества обучения, выделение групп учащихся по категориям.


Рассмотрим более подробно .



Примеры выполнения отчетов


Составление отчета по движению и успеваемости учащихся.

Списки учащихся по категориям.



Чтобы облегчить подготовку к отчету по
итогам четверти, классным
руководителям,

достаточно ввести в школе
электронную
ведомость успеваемости класса.



Для того чтобы классный руководитель разобрался какие данные от него нужны предложите ему рекомендации по заполнению ведомости , с подробными пояснениями и картинками.

Реализация

Оптимально используются ИКТ в работе зам. директора по УВР, в том случае, если школа обладает следующими ресурсами:

- 1 Локальная сеть
- 2 Компьютерный класс с локальной сетью
- 3 Все педагоги имеют рабочие и домашние ПК
- 4 Все педагоги стремятся повышать квалификацию в области ИТ и активно применяют ИТ в своей работе

НО, даже если это не так ...

Не отчаивайтесь

- При отсутствии локальной сети, используйте компьютерный класс.
- Совместно с учителем информатики, организуйте курсы компьютерной грамотности для педагогов.
- Поощряйте педагогов, использующих ИКТ в своей работе.
- Воспитывайте педагогов личным примером ,а не репрессиями.

Как это работает у нас.

С 2006 года существует в лицее электронный отчет классного руководителя по итогам четверти.

Эффективность и результативность внедрения этой формы отчета прошла проверку временем.


Не нужно подсчитывать успеваемость и средний балл по каждому предмету, выписывать отличников, ударников и неуспевающих, можно, используя фильтры, составлять списки за несколько секунд. (мальчики-девочки, микрорайон и т.д.)

Он экономит классному руководителю время, которое на вес золота.

Время, которое он может посвятить детям.

Удачи Вам и творческой работы.

○ Спасибо за
внимание!



**Работа опубликована на сайте
сообщества творческих
учителей intergu.ru**

