



Живая

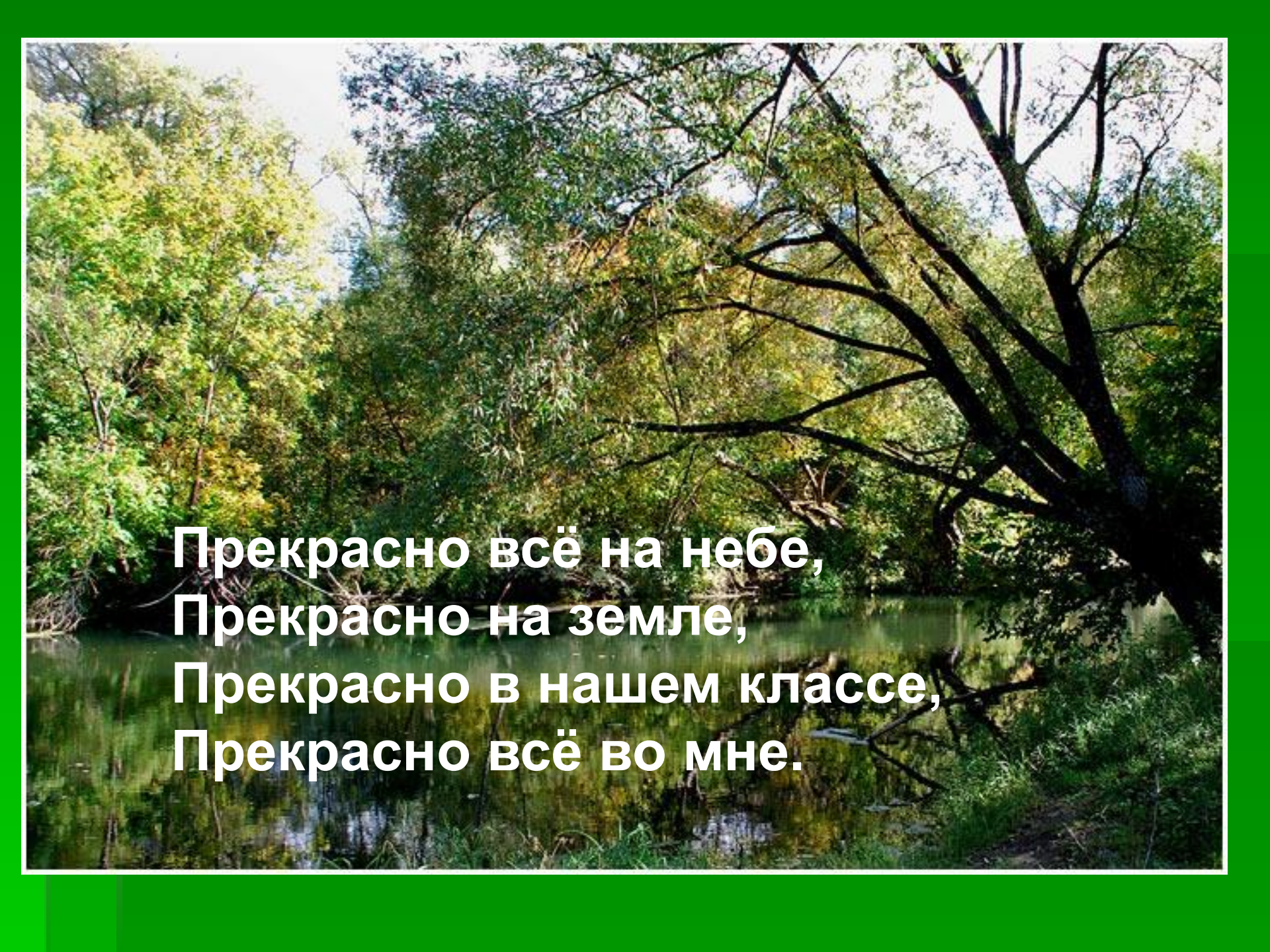
математика

Учитель начальных классов
филиала МОУ Стрелецкой сош
в с. Иванково Дмитриева Л. В.

Цель: способствование продвижению учащихся в общем развитии.

Задачи:

- формировать навыки сложения и вычитания, табличного умножения и деления; осуществлять их перенос в новые условия;
- развивать внимание, память, воображение, математическую речь; развивать творческие способности учащихся;
- воспитывать любознательность, творческую активность, стремление познавать новое.



**Прекрасно всё на небе,
Прекрасно на земле,
Прекрасно в нашем классе,
Прекрасно всё во мне.**

45:9
Р

24:6
Ё

4
5
:
9
Р

3+0
Б

42- 40
О

1*1
Б



План занятия.

- 1.Информация о бобре.
- 2.Нахождение длины тела бобра.
- 3.Узнавание ценности жира и его стоимости.
- 4.Определение времени нахождения бобра под водой.
- 5.Итоги занятия.





10

20

50

100

15

80

40

2

19

10

$$(20+80):10=10 \text{ (дм)}$$

$$10 \text{ дм} = 100 \text{ см} = 1 \text{ м}$$

Длина тела бобра- 1 м




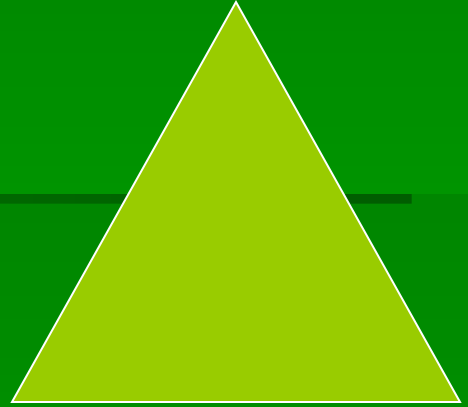

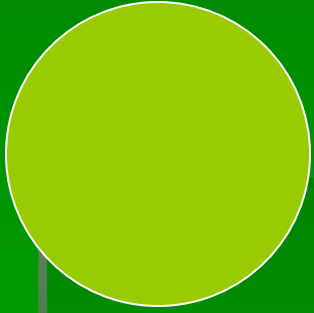
$$9 * 8 = \text{circle}$$

$$\text{circle} - 32 = \text{rectangle}$$

$$\text{rectangle} : 4 = \text{triangle}$$

$$\text{triangle} - 5 = \text{pentagon}$$

$$\text{pentagon} * 5 = \text{square}$$



$$9 * 8 = 72$$

$$10 - 5 = 5$$

$$72 - 32 = 40$$

$$5 * 5 = 25$$

$$40 : 4 = 10$$

Масса бобра- 25 кг



Физкультурная минутка

На лугу
растут



Небывалой красоты.

К солнцу тянутся цветы.

С ними потянись и ты.

На тропинку – прыг ! –



Ты куда спешишь, квакушка?

С кочки прыг! На кочку прыг!

В воду плюх! Ногами дрыг!

Лесная поляна, река, обрыв.

Там тихой семьёй проживают



Не зная ни горя, ни хворости,


Строят плотину из хвороста.

Вот спокойно





идёт,

**На иголках гриб несёт.
Он проходит под кустами
И шуршит под лопухами.
Ну а нам пора садиться,
Заниматься, не лениться!**



Жир бобра помогает излечить кашель и другие заболевания дыхательных путей. Если вы простудились и закашляли, то примите на ночь 1 чайную ложку жира, уже на утро кашель исчезнет. Интересная деталь: бобровый жир не застывает в холодильнике, лишь в морозилке. Так он жидкий, но когда застынет, то уже не размораживается и его можно долгое время хранить в холодильнике.

3



10 г жира – 50 р


20 г жира - ? р

1) $20 : 10 = 2$ (раза)

2) $50 * 2 = 100$ (р)

Ответ: 100 р.





5 минут


5 сут., 5 лет, 5 ч, 5 мес.,

5 с, 5 см, 5 нед., 5 мин.

**5 сут., 5 лет, 5 ч, 5 мес., 5с,
5 нед., 5 мин.**

5 с, 5 мин, 5 ч, 5 сут.,

5 нед., 5 мес, 5 лет





Итоги занятия.

- Что нового узнали?
- Какие математические задания выполняли?
- Оцените занятие.