



kuzstu.ru/methods/index.php

Университет

Абитурант 2011

Студенту

Выпускнику

Ресурсы

Библиотека

Наука

Международный центр



Международный центр ведет запись слушателей для обучения по программе дополнительного профессионального образования в области ИТ.

Наши координаты:

ул. Дзержинского, 9
аудитории 2109, 2100
тел. 8-903-907-66-49
тел. 8-3842-39-69-88
e-mail: arena-kuzstu@mail.ru
<http://vkontakte.ru/club18533069>

Телефонный справочник

Общение


Форум

Гостевая книга

Факультетские сайты

Учебно-методическая работа

- ▶ [О переходе на уровневую систему ВПО и ФГОС](#)
- ▶ [Учебно-методический комплекс](#)
- ▶ [Положение об учебно-методической комиссии \(направления, специальности\)](#)
- ▶ [Приказы и распоряжения ГУ КузГТУ по учебно-методической работе](#)
- ▶ [Структура и содержание рабочих программ](#)
- ▶ [Требования к оформлению оригинала рукописи методических указаний](#)
- ▶ [Компьютерное тестирование АСТ-тест](#)
 - ▶ [Адреса сайтов бесплатного on-line тестирования](#)
 - ▶ [Порядок разработки тестовых заданий](#)
 - ▶ [Порядок передачи БТЗ системному администратору](#)
 - ▶ [Процедура тестирования групп](#)
 - ▶ [Карта учета тестовых материалов ГУ КузГТУ](#)
 - ▶ [Список готовых БТЗ](#)
- ▶ [Документы по рабочим учебным планам \(РУП\)](#)
 - ▶ [Презентация](#)
 - ▶ [Инструкция](#)
 - ▶ [Заявка на изменение в РУПах](#)
 - ▶ [Обновления РУПов для Office 2003](#)
 - ▶ [Обновления РУПов для Office 2007](#)
 - ▶ [Рекомендации по составлению РУПов бакалавров](#)
 - ▶ [Презентация для РУПов бакалавров](#)
 - ▶ [Презентация по обновлению](#)
 - ▶ [Шаблон для магистров](#)
 - ▶ [Шаблон для бакалавров](#)
 - ▶ [Шаблон для бакалавров \(заочный\)](#)
 - ▶ [Шаблон для специалистов \(заочный\)](#)
 - ▶ [Инструкция для заполнения РУПов УП ВПО \(заочный\)](#)
 - ▶ [Пример заполненного РУПа \(заочный\)](#)
 - ▶ [Презентация по созданию РУП УП ВПО специалистов \(заочников\)](#)
- ▶ [Система зачетных единиц на ФГО](#)
 - ▶ [Приказ о переходе ФГО на систему зачетных единиц](#)



Новый План

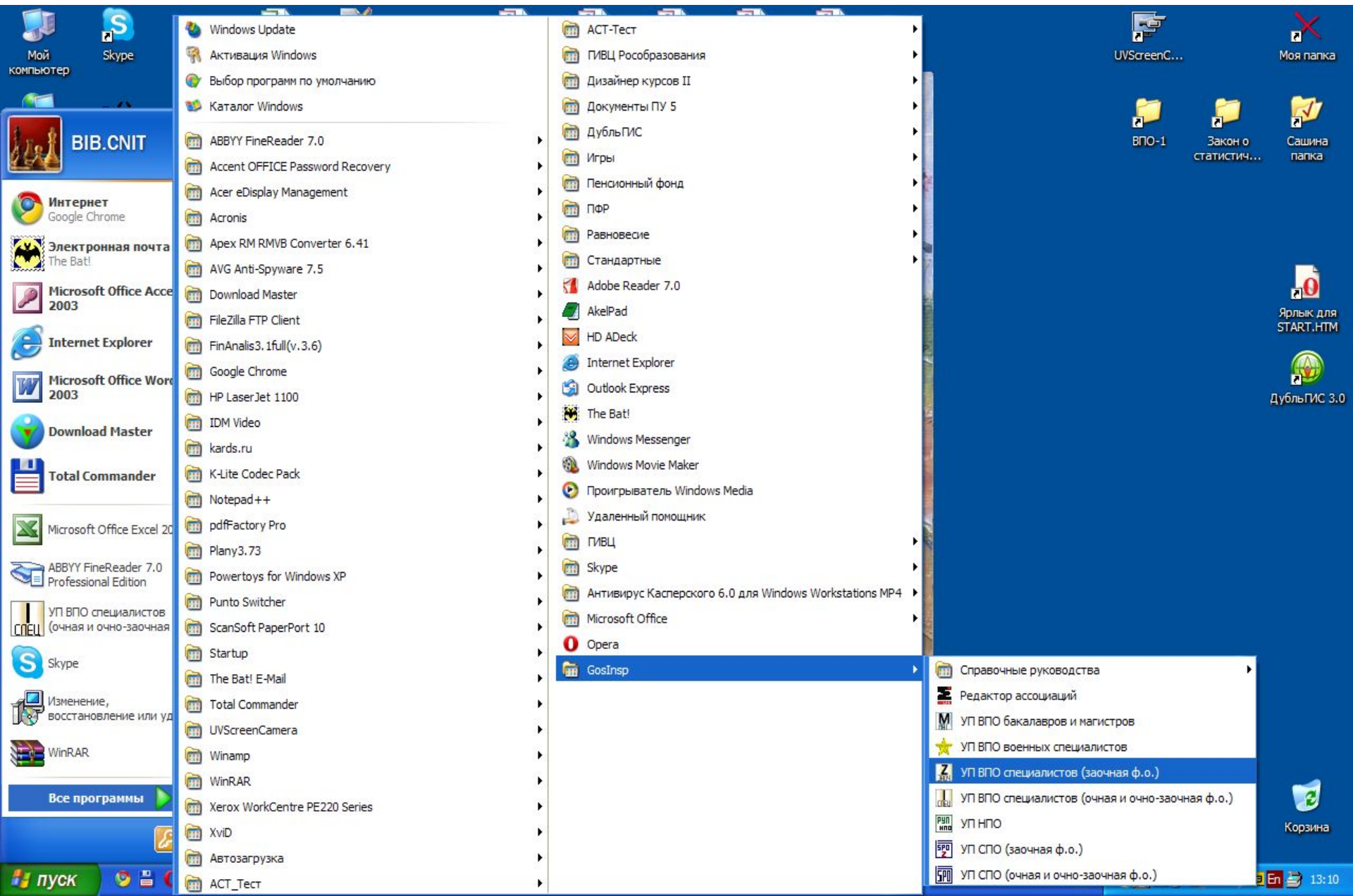
Введите имя Плана без расширения

OK

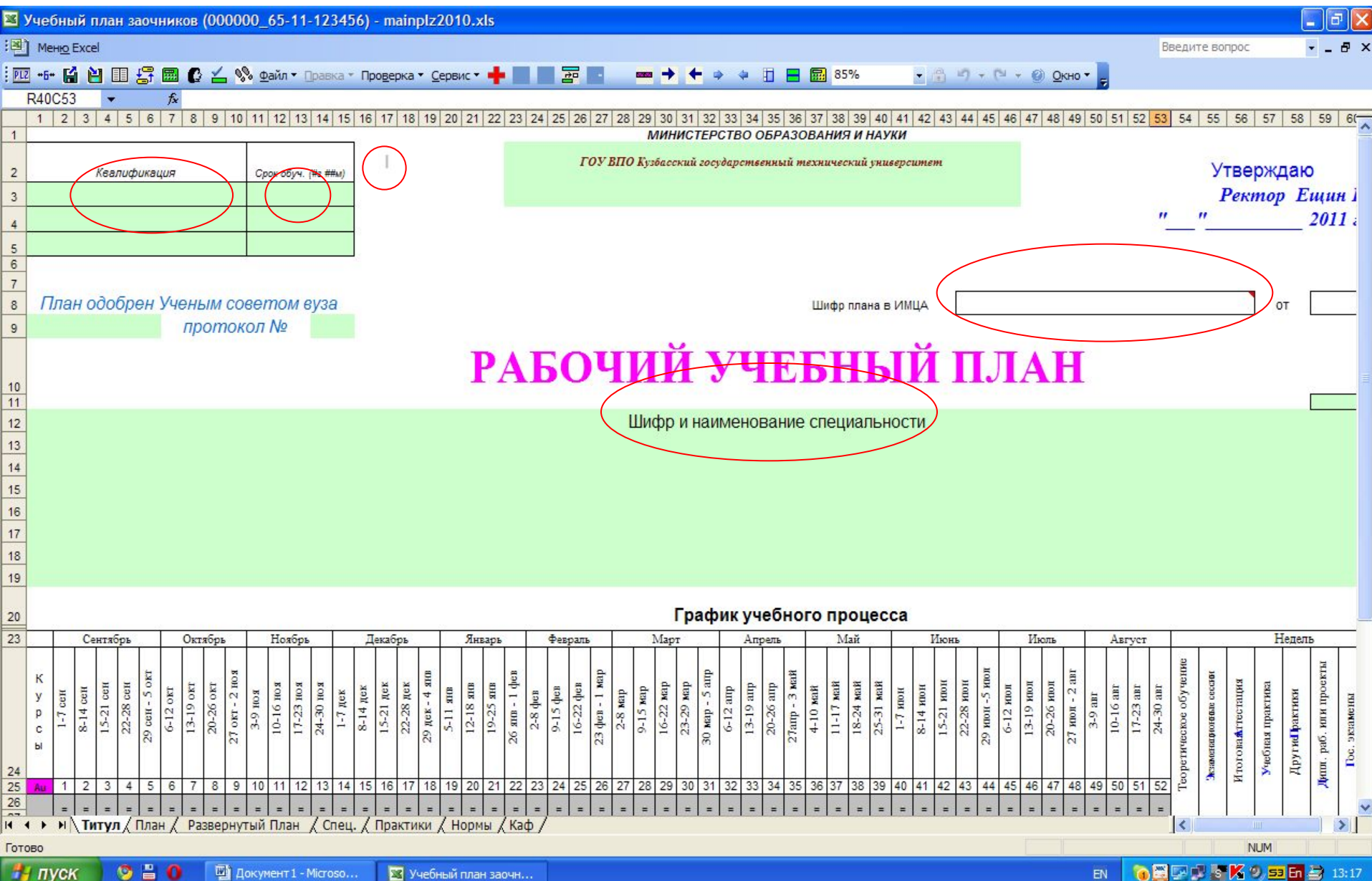
Cancel

000000_00-00-123456-2333

Создание РУП УП ВПО специалистов (заочников)



1. Ввести квалификацию специалиста, срок обучения, шифр и наименование специальности, шифр специальности по последнему классификатору, контингент студентов, график учебного процесса



Информация в график учебного процесса считывается из листа «Развернутый план», поэтому:

1. Сначала в листе «Нормы» расставить на каждом курсе количество дней на сессии;
2. Затем заполнить график проведения сессий в листе «Развернутый план» (предполагается, что в году может быть три сессии - установочная, зимняя и летняя. Дни ставятся только в установочную и зимнюю сессии, остаток идет на летнюю. Если в каком-то году менее трех сессий, то на ненужную дни не ставятся);
3. График заполняется на весь период обучения, независимо от того, какие курсы обучаются по данному плану.

Учебный план заочников (000000_65-11-123456) - mainplz2010.xls											
Меню Excel											
R4C4 fx 0											
	1	2	3	4	5	6	7	8	9	10	11
1	Нормы часов (контроль)		Контроль часов								
	Вид работы	Часов на студента	Курс	Отведено дней	Из них			Остаток на аудиторные занятия (включая выходные)		Аудиторных занятий по плану	Контроль
2					Дорога	Выходные	Экз+Зач	Дней	Часов	часов	
3	Экзамен	0,35									
4	Зачет	0,25	1								Ok
5	Диплом (max)	33	2								Ok
6	Контрольная работа	0,5	3								Ok
7	Курсовой проект	3	4								Ok
8	Курсовая работа	2	5								Ok
9	Итоговый междисциплинарный экзамен	2	6								Ok
10	Диссертация (max)	38	7								Ok
11	Среднее по учебному заведению количество студентов в группе	21,00	Итого								

[illegible]

1399 В каждом блоке "по выбору" студентом в обязательном порядке изучается одна дисциплина

[illegible]

Лист «Развернутый план»

1. Информация по дисциплинам, часам и формам контроля из листа «План» в лист «Развернутый план» переносится автоматически.
2. Для того, чтобы расставить аудиторные часы по сессиям (установочной и зимней) можно воспользоваться функцией меню Сервис -> «Распределить часы по сессиям автоматически».
3. Если часы расставились неидеально, то окончательные доводки можно скорректировать вручную.
4. Нужно обратить внимание на строчку 1396 листа «Развернутый план». Если там имеются отрицательные значения, значит сессия перегружена и часть часов следует передать на менее загруженные сессии.

1395

1396 Итого

1397

1398 Условные обозначения: Э - Экзамен З - Зачет П - курсовой Проект Р - курсовая Работа

1399 В каждом блоке "по выбору" студентом в обязательном порядке изучается одна дисциплина

1400

	Календарный график курса 1				Календарный график курса 2				Календарный график курса 3				
Начало сессии													
Конец сессии													

1401

1402

1403

1404

1405

1406

1407

1408

1409

Готово

ПУСК

Документ1 - Мисо...

Учебный план заочн...

EN

NUM

13:33

Меню Файл -> Сохранить Развернутый план

Учебный план заочников (100103_65-00-12345-9999) - mainplz2010.xls

Меню Excel

Введите вопрос

75%

Окно

Файл

- Загрузить План из личной папки или сервера {F4}
- Загрузить План из ПРОВОДНИКА
- Загрузить XML План с помощью ПРОВОДНИКА
- Сохранить текущий План в личную папку {F5}
- Сохранить развернутый план**
- Сохранить План в личную папку как ... {F6}
- Сохранить План в личную папку в формате XML
- Печать...
- Сделать Excel копию плана
- Настройки
- Определить первые недели курсов
- Скрыть/Отобразить атрибуты Совета
- Определить пути

1 2

Курс(ы) об

Дней на сессию, наим. сес

№

Названия дисциплин

1392 ГСЭ

2052 Всего по циклу

ФТД

1392 РЕЗ

Итого

Условные обозначения: Э - Экзамен З - Зачет П - курсовой Проект Р - курсовая Работа

В каждом блоке "по выбору" студентом в обязательном порядке изучается одна дисциплина

Календарный график курса 1

Календарный график курса 2

Календарный график курса 3

Титул / План / Развернутый План / Спец. / Практики / Нормы / Каф /

Готово

NUM

16:03

Меню Проверка -> Орфография наименований дисциплин

[illegible]

Формирование учебных планов с сокращенными сроками обучения (за счет указания переаттестованных форм контроля и часов в соответствующих столбцах листа «План»)

Учебный план заочников (000000_65-11-123456) - mainplz2010.xls

Введите вопрос

75%

R1C1

1	2	3	4	5	6	7	8	9	10	11	12	13	14	15	16	17	18	75	76	77	78	79	80	81	82	132	133	134	135	136	137	138	176	177	178	199
№	Название дисциплины	Общая нормативная трудоемкость, час	Общая фактическая трудоемкость, час	Экзамены	Зачеты	Курсовые проекты	Курсовые работы	Контрольные	Всего	Из них	Лекций	Лабораторных	Практических	КСР	СРС	Экзамены, час	ЗЕТ	СrECTS	Практических	КСР	Контрольных	СРС	Экзамены, час	ЗЕТ	СrECTS	Закрепленная кафедра	Экзамены	Зачеты	Курсовые проекты	Курсовые работы	Контрольные работы	Всего переаттест.	Всего подлежит изучению по сокращенной программе (час)	Всего кредитов (экспертное)	Всего кредитов по Плану	Перечень реализуемых компетенций
1	ГСЭ																																			
66																																				
100	ФГОС: 0+0+0=0																																			
101																																				
102																																				
103																																				
110																																				
111																																				
232																																				
233	ЕН																																			
234																																				
238																																				
329	ФГОС: 0+0+0=0																																			
330																																				
331																																				
338																																				
339																																				
400																																				
401	ОПД																																			
402																																				
522																																				
556																																				
557	ФГОС: 0+0+0=0																																			
558																																				
559																																				
566																																				
567																																				

Готово

NUM

ПУСК

Документ 1 - Microso...

Учебный план заочн...

EN

13:52

Создание плана заочников на базе плана дневников

