



Районный методический день


Маршрутный лист

Маршрутный лист

И.Ф.И.О.учителя

ОУ

2.Эмоциональное состояние



***Качественное образование -
это такое, которое нужно
каждому.***



Тема:

● **Задачи:**

Маршрутный лист – часть 2

1.	1.
2.	2.
3.	3.
4.	4.
5.	5.

Открытые уроки и занятия

- **.МО учителей начальных классов – руководитель Полевкова Нина Ивановна.**
- 1) Открытый урок в 4-а классе. Тема: «Как узнать человека» - окружающий мир. Учитель МОУ СОШ №2 -Полевкова Нина Ивановна - ауд. 2 – 1 этаж
- 2) Внеклассное занятие в 3 - б классе по теме «Как победить грипп?» - Учитель МОУ СОШ №2 Шудель Юлия Валерьевна – ауд. 7 – 1 этаж
- 3) Анализ открытых мероприятий
- 4) Обобщение опыта работы – каб. физики – 2 этаж
- Презентация проекта «Здоровый образ жизни» - учитель МОУ СОШ №2 Богданова Галина Александровна
- «Использование здоровьесберегающей технологии в начальных классах» - учитель МОУ Скворцовской СОШ Гречухина Наталья Александровна

МО учителей истории – руководитель Кучанова Татьяна Павловна.

- 1) Открытый урок обществознания в 10 классе по теме «Деятельность».
- Обобщение опыта по теме «Проектно-исследовательская деятельность учащихся во внеурочное время». Учитель МОУ СОШ №2 Курова Наталья Александровна – ауд. 37 – 3 этаж

МО учителей русского языка и литературы – руководитель Имшевская Светлана Михайловна.


- 1) Открытый урок по теме «Союз как часть речи» в 8 – а классе. Учитель МОУ СОШ №2 Имшевская Светлана Михайловна. – ауд. 32 – 3 этаж
- 2) Анализ урока. «Применение личностно-ориентированных педагогических технологий на уроках русского языка и литературы». Презентация. «Здоровьесберегающие технологии на уроках русского языка и литературы» – учитель МОУ СОШ №2 Поликарпова Светлана Александровна. – инф. центр – 3 этаж

МО учителей физкультуры – ответственный Федюнина Галина Михайловна.

- 1) Открытый урок – учитель МОУ СОШ №2 Ефимов Алексей Николаевич – спортивный зал.
- 2) Анализ урока
- 3) Обобщение опыта работы:
- «Урок физкультуры с точки зрения здоровьесбережения» - учитель физкультуры МОУ Подгородненской ООШ Ружьева Татьяна Витальевна
- «Роль уроков ОБЖ в сохранении здоровья обучающихся» - учитель ОБЖ МОУ Подгородненской ООШ Гаписовская Нина Ивановна – каб. информатики

МО классных руководителей – руководитель Павлова Галина Юрьевна.

- 1) Интерактивная игра в 5 – 6 классе по теме «Береги зрение смолоду!». Учитель МОУ СОШ №2 Жилиякова Ирина Вячеславовна – каб. химии – 2 этаж
- 2) Внеклассное занятие в «Школе Здоровячок» в 3 – а классе по теме «Легенда о больном зубе». Учитель МОУ СОШ №2 Петрова Людмила Ейнаровна- ауд. 8 – 1 этаж
- 3) Работа «Кабинета здоровья» в школе. Презентация.




Желаем успехов
в работе секций!

Встречаемся в 12.45!

Решение работы семинара:

- **В начальной школе:** создать условия для комфортного ощущения ребенка в школе, для его полноценного развития, для сохранения его здоровья.
В средней школе: создать условия для познания своих психических и физиологических, психологических, нравственных, умственных особенностей, понимания сущности здоровья и здорового образа жизни и использования этих знаний для решения проблем своего здоровья и развития.
В старшей школе: помочь выработать способность к самостоятельной организации здорового образа жизни и научиться управлять своим развитием, состоянием своего психического, физического и нравственного здоровья.

- 
- Внедрение в учебный процесс здоровьесберегающих технологий позволяет добиться положительных изменений в состоянии здоровья школьников и в качественном обучении всего образовательного учреждения.
 - Применение здоровьесберегающих технологий – это новый образовательный уровень каждого педагога.