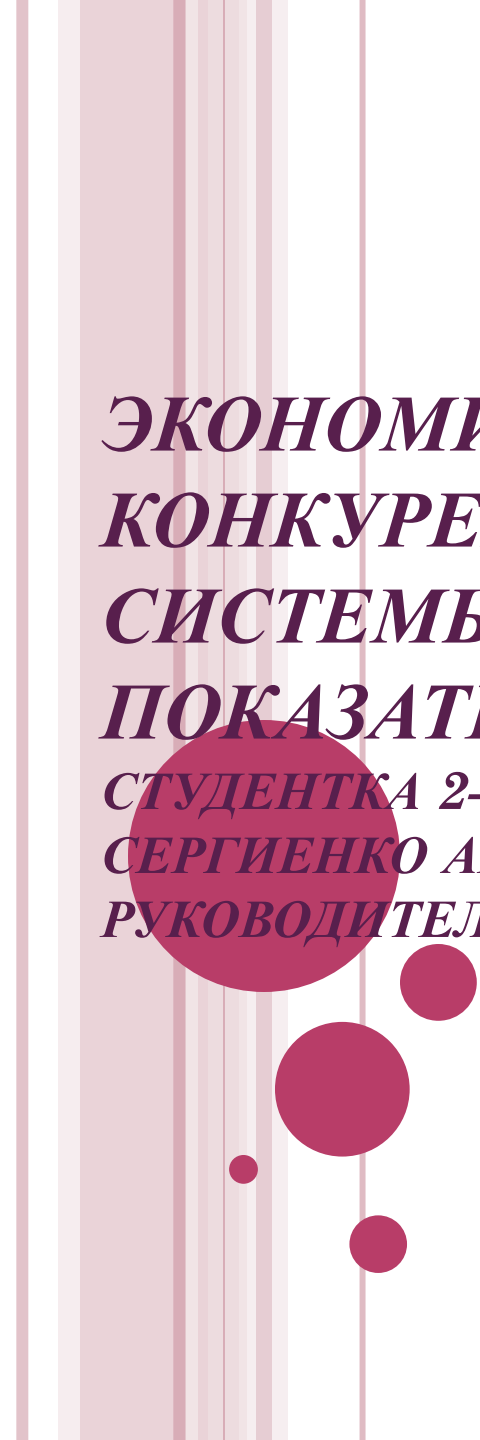


***ЭКОНОМИЧЕСКАЯ СОСТАВЛЯЮЩАЯ
КОНКУРЕНТОСПОСОБНОСТИ СТРАНЫ:
СИСТЕМЫ ЭКОНОМИЧЕСКИХ
ПОКАЗАТЕЛЕЙ***

***СТУДЕНТКА 2-ГО КУРСА ИМПЭ ИМ. ГРИБОЕДОВА
СЕРГИЕНКО АНАСТАСИЯ
РУКОВОДИТЕЛЬ К.Э.Н. , ПОЖИДАЕВА Е.С.***



ИНДЕКС ГЛОБАЛЬНОЙ КОНКУРЕНТОСПОСОБНОСТИ (*THE GLOBAL COMPETITIVENESS INDEX*):

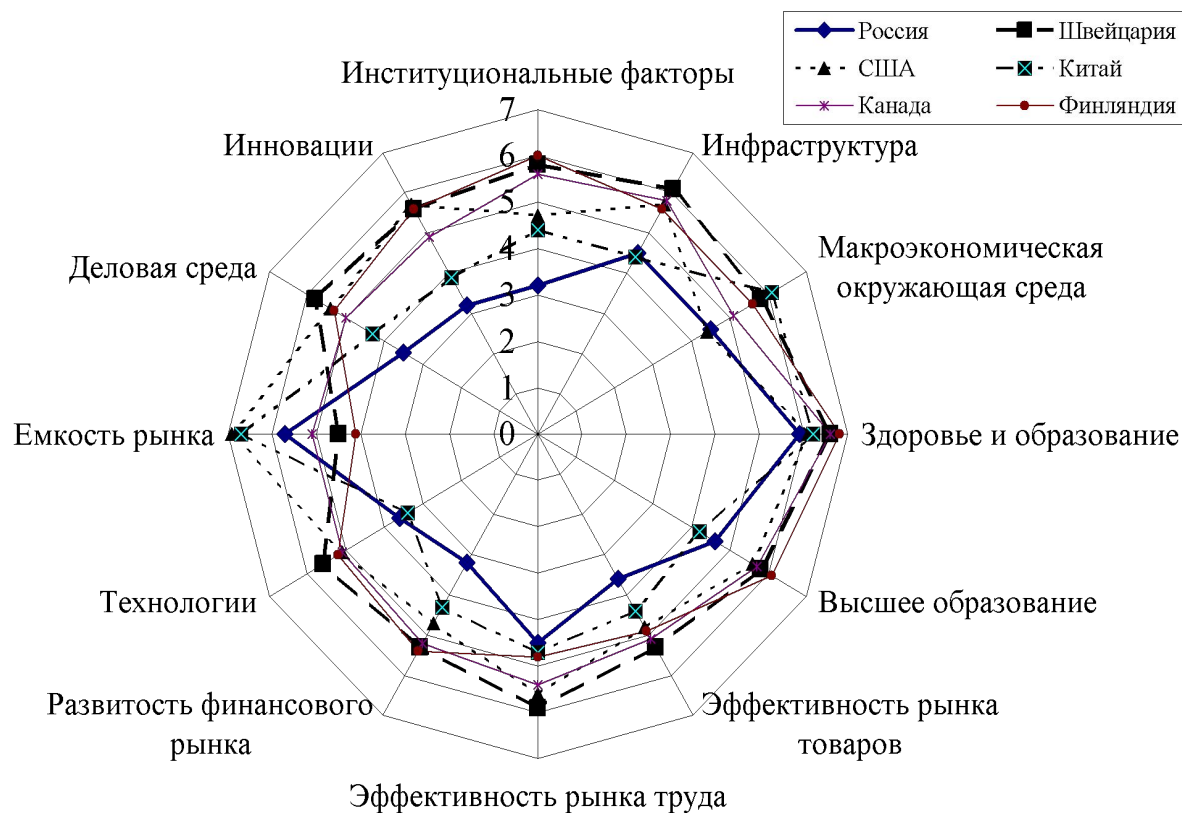
- Качество институтов.
- Инфраструктура.
- Макроэкономическая стабильность.
- Здоровье и начальное образование.
- Высшее образование и профессиональная подготовка.
- Эффективность рынка товаров и услуг.
- Эффективность рынка труда.
- Развитость финансового рынка.
- Уровень технологического развития.
- Размер внутреннего рынка.
- Конкурентоспособность компаний.
- Инновационный потенциал.



Индекс глобальной конкурентоспособности за 2006-2011 гг. по данным Всемирного экономического форума

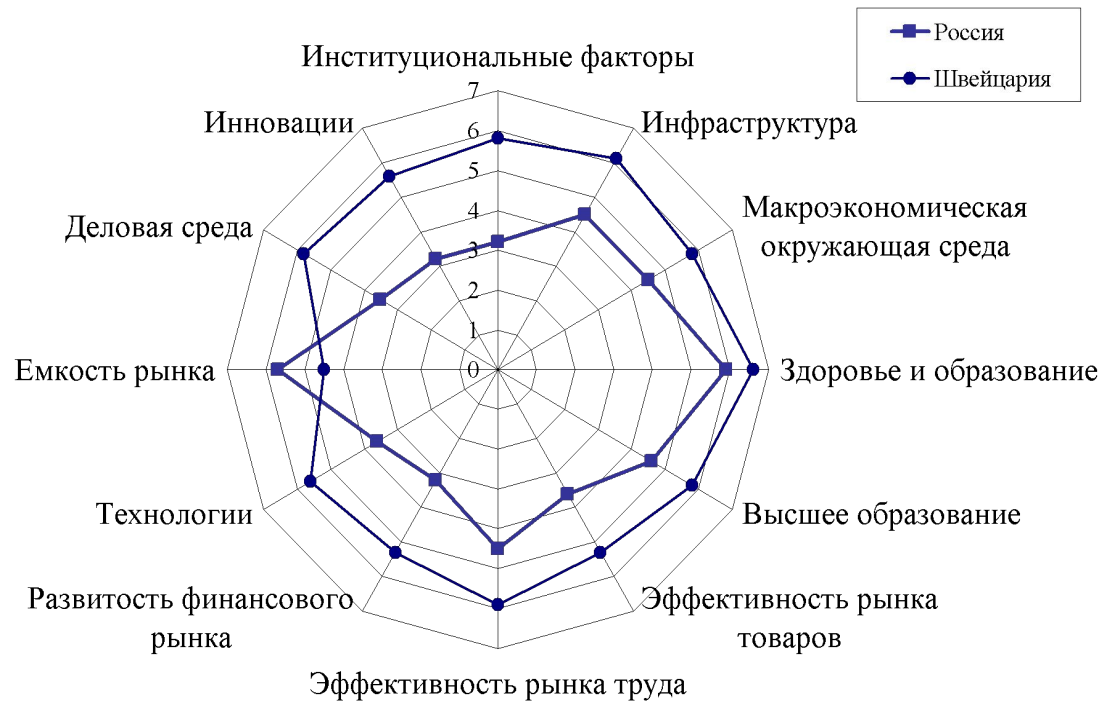
Страны	2010–2011		2009–2010	2007–2008	2006–2007
	Ранг	Значение	Ранг	Ранг	Ранг
Швейцария	1	5,63	1	2	4
Швеция	2	5,56	4	4	9
Сингапур	3	5,48	3	7	8
США	4	5,43	2	1	1
Германия	5	5,39	7	5	7
Япония	6	5,37	8	8	5
Финляндия	7	5,37	6	6	6
Нидерланды	8	5,33	10	10	11
Дания	9	5,32	5	3	3
Канада	10	5,3	9	13	12
Китай	27	4,84	29	34	35
Турция	61	4,25	61	53	58
Российская Федерация	63	4,24	63	58	59
Казахстан	72	4,12	67	61	50
Украина	89	3,9	82	73	69
Чад	139	2,73	131	131	121

ФАКТОРЫ, ОПРЕДЕЛЯЮЩИЕ КОНКУРЕНТОСПОСОБНОСТЬ СТРАНЫ




- Эннеаграмма факторов индекса глобальной конкурентоспособности по данным Всемирного экономического форума за 2010-2011 гг.

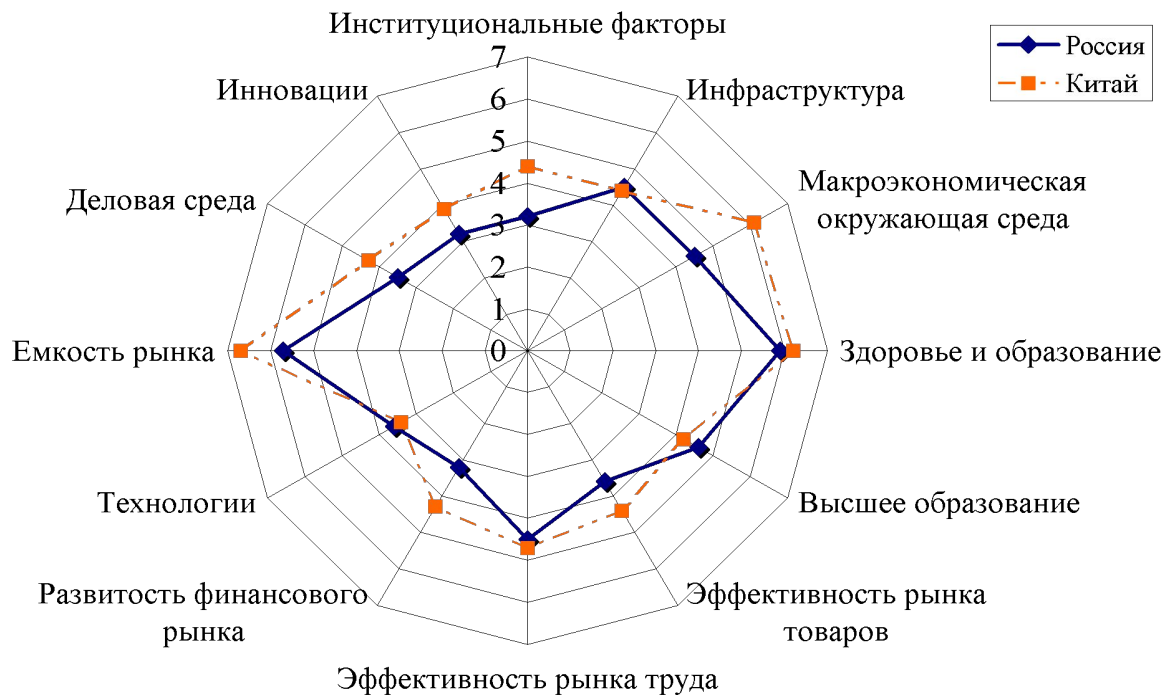
Россия - Швейцария



Россия- США




Россия - Франция.



Наилучшие позиции по детализированным факторам индекса глобальной конкурентоспособности за 2010-2011 гг.

№	Фактор	Рейтинг
1.	Лечение малярии (Здоровье и образование)	1
2.	Профилактика малярии (Здоровье и образование)	1
3.	Начальное образование (Здоровье и образование)	3
4.	Импортные товары (Емкость рынка)	7
5.	Задолженность правительства (Макроэкономическая окружающая среда)	8
6.	Внутренняя емкость рынка (Емкость рынка)	9
7.	Участие женщин на рынке труда (Эффективность рынка труда)	25
8.	Избыточность расходов (Эффективность рынка труда)	29



КОНКУРЕНТОСПОСОБНОСТЬ ИНТЕРПРЕТИРУЕТСЯ:

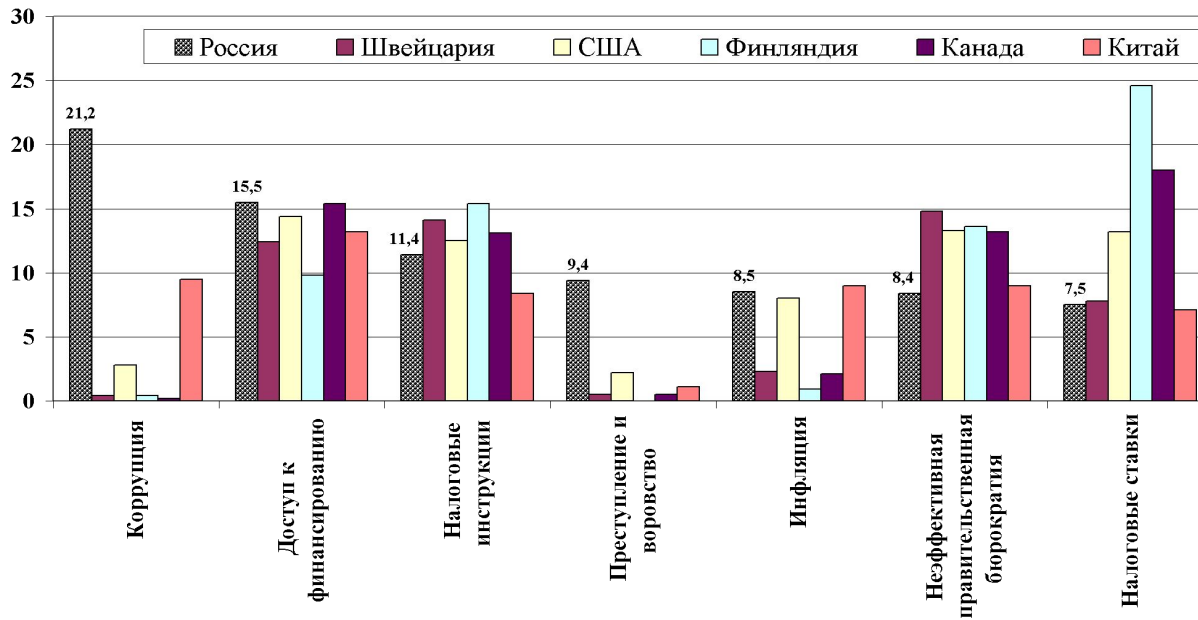
- на уровне товаров и предприятий – микроконкурентоспособность,
- на уровне отдельных отраслей – мезоконкурентоспособность,
- на уровне национального хозяйства страны – макроконкурентоспособность.



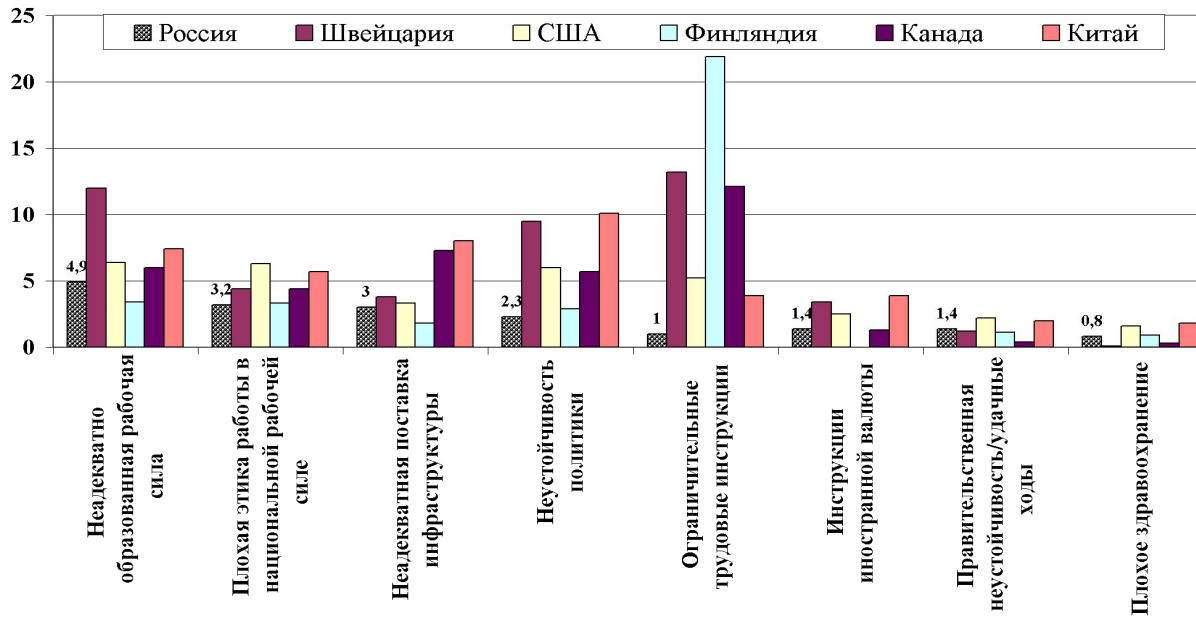
Наихудшие позиции по детализированным факторам индекса глобальной конкурентоспособности за 2010-2011 гг.

№	Фактор	Рейтинг
1.	Внедрение высоких технологии (Технологии)	120
2.	Прямые иностранные инвестиции и передача технологий (Технологии)	120
3.	Расходы на развитие АПК (Эффективность рынка товаров)	121
4.	Технологичность производств (Технологии)	122
5.	Инфляция (Макроэкономическая окружающая среда)	125
6.	Доля иностранного участия в экономике (Эффективность рынка товаров)	126
7.	Регулирования прямых иностранных инвестиций (Эффективность рынка товаров)	127
8.	Права частной собственности (Институциональные факторы)	128
9.	Административные барьеры (Институциональные факторы)	128
10.	Деятельность внутренних органов (Институциональные факторы)	128
11.	Деятельность банков (Развитие финансового рынка)	129
12.	Защита интересов частной собственности (Институциональные факторы)	132
13.	Таможенные барьеры (Эффективность рынка товаров)	132
14.	Степень информированности субъектов в экономике (Эффективность рынка товаров)	132
15.	Распространенность торговых барьеров (Эффективность рынка товаров)	133

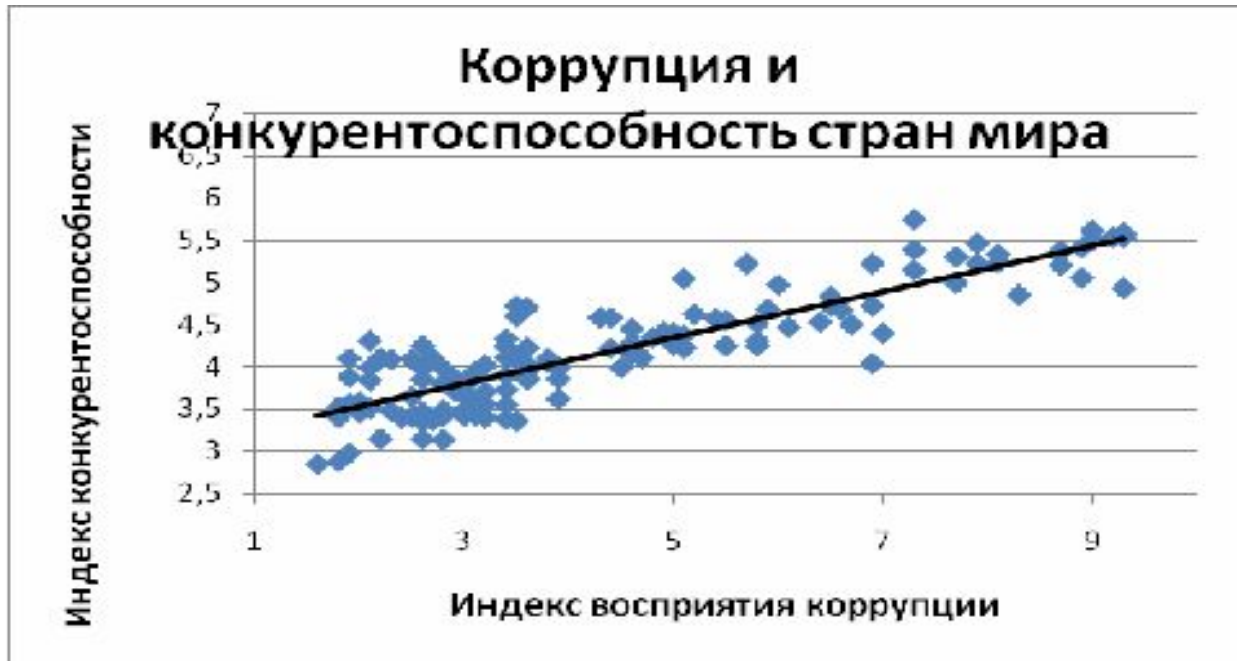
ФАКТОРЫ, ОКАЗЫВАЮЩИЕ НЕГАТИВНОЕ ВЛИЯНИЕ НА КОНКУРЕНТОСПОСОБНОСТЬ СТРАНЫ



ФАКТОРЫ, НЕГАТИВНО (НЕЗНАЧИТЕЛЬНО) ВЛИЯЮЩИЕ НА КОНКУРЕНТОСПОСОБНОСТЬ



ЗАВИСИМОСТЬ КОНКУРЕНТОСПОСОБНОСТИ ОТ ИНДЕКСА ВОСПРИЯТИЯ КОРРУПЦИИ.



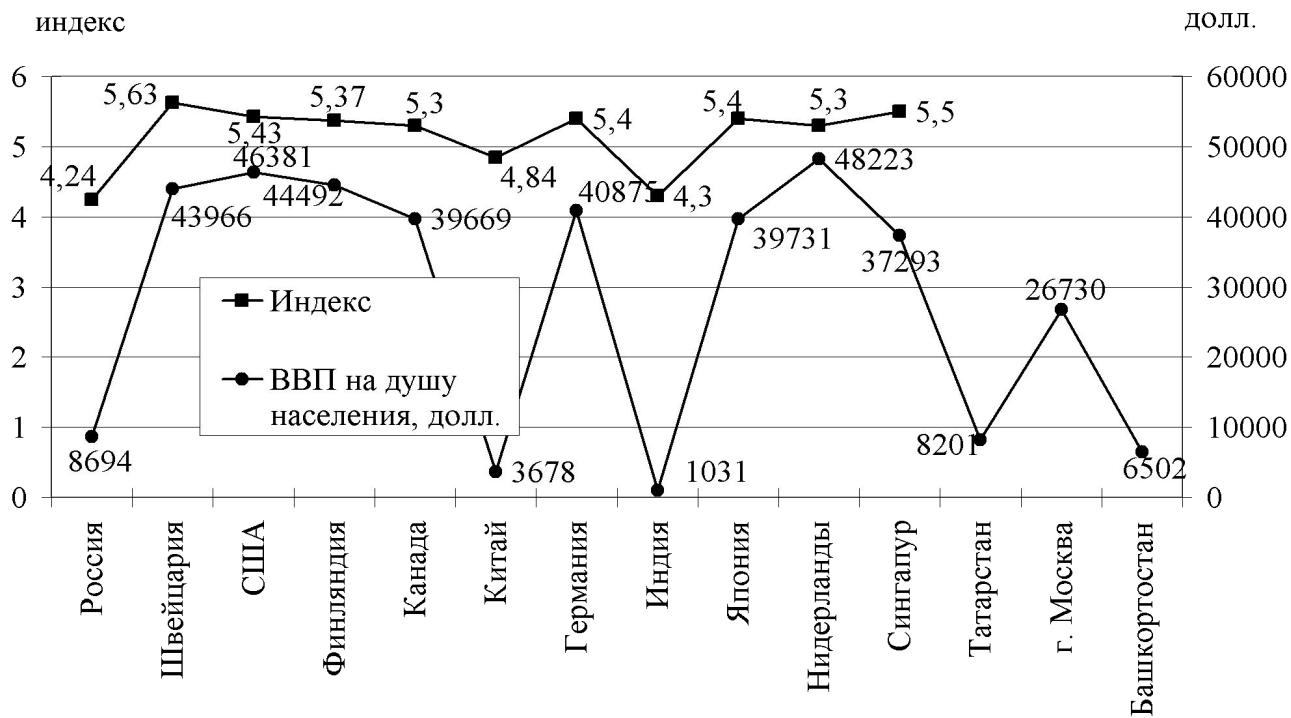
- Индекс восприятия коррупции — это рейтинг коррупции, используемый Центром антикоррупционных исследований и инициатив [Transparency International](https://www.transparency.org/), (чем больше индекс, тем меньше уровень коррупции).
- Россия, по уровню коррупции занимает 147-е место из 180.
- Индекс восприятия коррупции в России равен 2,1.



Зависимость ВВП на душу населения стран мира от индекса восприятия коррупции.



Взаимосвязь индекса глобальной конкурентоспособности с ВВП на душу населения



БЛАГОДАРЮ ЗА ВНИМАНИЕ

