




Серия
Интерактивная Энциклопедия

Проект
по. *Рыбалку*

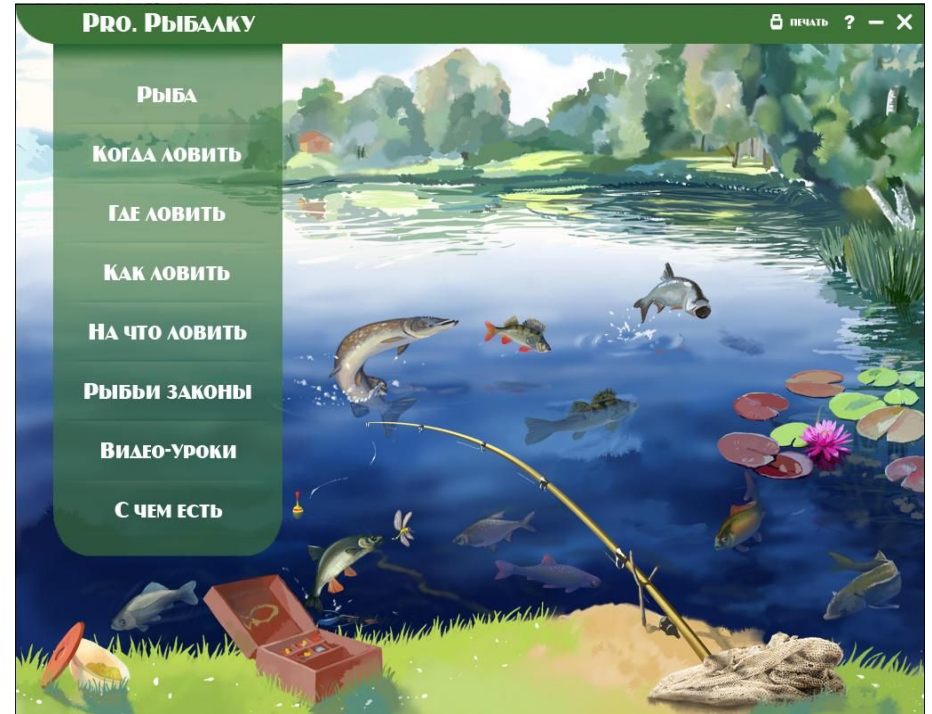
Обучение рыбной ловле



Все особенности летней рыбалки!

На диске:

- более 2.5 часов видео
- подробнейшая информация о рыбах
- обучение различным способам ужения
- подробное описание снастей
- особенности рыбной ловли в зависимости от вида водоема
- календарь рыболова
- описание рыбалки по месяцам
- законы о рыбной ловле
- рыбацкие кулинарные рецепты



Опыт настоящих профессионалов

Диск содержит полезные видеоуроки от профессионалов рыбной ловли и подробную иллюстрированную энциклопедию, освещающую все аспекты летней рыбалки в средней полосе.

Материалы созданы авторами рыболовных передач с тверского телеканала и корреспондентом телеканала 7ТВ.

Здесь собрана только актуальная информация. Энциклопедия будет полезна и тем, кто только постигает азы рыбной ловли и тем, кто совершенствуют свое мастерство.



Стильно и удобно



- Проект отличается ярким и запоминающимся оформлением
- Вся информация имеет удобную, четкую структуру

Рыба

PRO. РЫБАЛКУ ПЕЧАТЬ ? - X

РЫБА

КОГДА ЛОВИТЬ

ГДЕ ЛОВИТЬ

КАК ЛОВИТЬ

НА ЧТО ЛОВИТЬ

РЫБЬИ ЗАКОНЫ

ВИДЕО-УРОКИ

С ЧЕМ ЕСТЬ

Окунь



Описание

Пестрый, яркий окунь - любимая добыча многих российских рыболовов. Хотя окунь не вырастает до таких размеров, как остальные подводные хищники, это с лихвой искупается его бойкостью и прожорливостью. Спутать окуня с другой рыбой невозможно: полосатая спина с горбинкой, желтое брюхо, оранжевые глаза и красный хвостовой плавник делают его эдаким попугаем среди рыб.

В России распространены два типа окуней. Первый, называемый в народе «травяной», живет вблизи берега, растет медленно и редко весит больше 300 г. Второй, «глубинный», активно охотится по всему водоему, растет значительно быстрее и при благоприятных условиях достигает веса в 2,5-3 кг. Правда, справиться с такой добычей удастся не каждому: полосатый хищник сопротивляется на редкость активно, даже



Голавль



Жерех



Карась

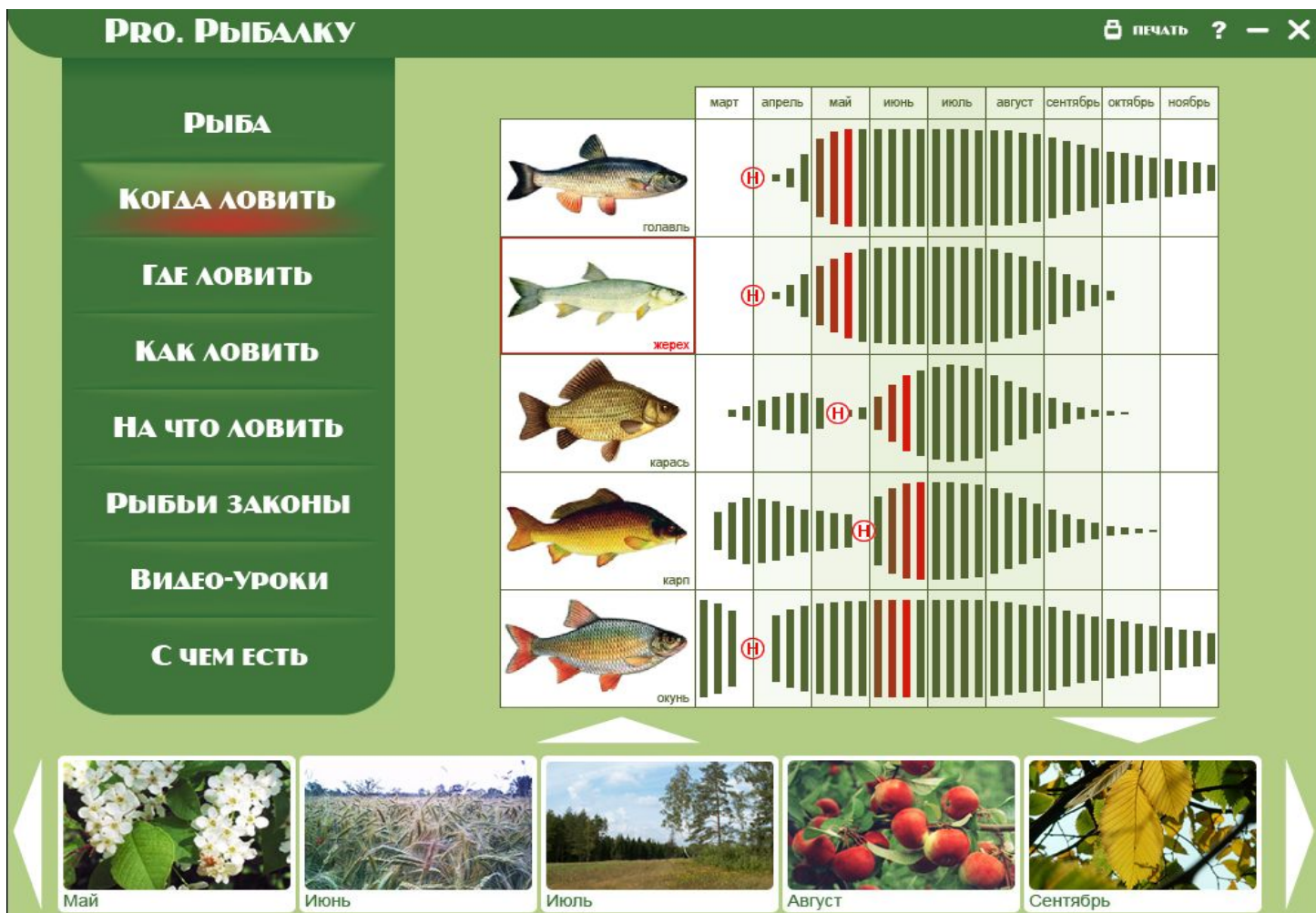


Карп



Окунь


Календарь Рыболова




Видео

ПРО. РЫБАЛКУ печать ? - X


- РЫБА**
- КОГДА ЛОВИТЬ**
- ГДЕ ЛОВИТЬ**
- КАК ЛОВИТЬ**
- НА ЧТО ЛОВИТЬ**
- РЫБЬИ ЗАКОНЫ**
- ВИДЕО-УРОКИ**
- С ЧЕМ ЕСТЬ**




▶ |||




Головль. Сбирулино




Карась. Поплавок



Карп. Донка



Карп. Поплавок



Окунь. Вертушка

Где ловить

ПРО. РЫБААКУ ПЕЧАТЬ ? - X

РЫБА

КОГДА ЛОВИТЬ

ГДЕ ЛОВИТЬ

КАК ЛОВИТЬ

НА ЧТО ЛОВИТЬ

РЫБЬИ ЗАКОНЫ

ВИДЕО-УРОКИ

С ЧЕМ ЕСТЬ

ЗАТОН



Затон - это непроточный водоем, акватория, которая образовалась в результате затопления старицы или протоки. Обычно затоны возникают благодаря возведению плотин на больших реках. Затоны нередко устраивают в портах. В тихой воде затона суда ремонтируют и готовят к новому плаванию.

Рыболовы ценят затоны за большое количество самой разной добычи. Поскольку затон - это бывшая часть реки, то и рыба в нем водится та же, что и в основном водоеме. У заросших тростником берегов гоняют мальков «чавкающие» окуни, в иле копаются караси и лещи, на мелководье плещется плотва. Рыболов может одотиться здесь на любую рыбу, разве что не стоит рассчитывать на поимку голавля и жереха. Вода в затоне чистая, хотя и не особенно богатая кислородом. Основная сложность, связанная с рыбалкой в затоне - это немалые размеры такого водоема. Без лодки обойтись будет непросто, особенно если на затоне есть острова с особенно «клевыми» местами. Как вариант, можно раздобыть вейдерсы, термобелье и зайти поглубже в воду.



Заросли тростника



Заросли кувшинок



Закоряженные ямы



Залив



Затон

Как ловить

PRO. РЫБАЛКУ

ПЕЧАТЬ ? - X

- РЫБА
- КОГДА ЛОВИТЬ
- ГДЕ ЛОВИТЬ
- КАК ЛОВИТЬ**
- НА ЧТО ЛОВИТЬ
- РЫБЬИ ЗАКОНЫ
- ВИДЕО-УРОКИ
- С ЧЕМ ЕСТЬ

В проводку



История

Проводка - это скорее прием ловли, чем отдельный вид ужения. В проводку ловят обычной поплавочной удочкой, следовательно, это один из древнейших способов лова. У многих рыболовов, которые ловят рыбу на течении или на сильном ветру, рыбалка в проводку получается произвольно. Скорее всего, какой-то смекалистый любитель рыбной ловли решил возвести случайное явление в принцип. Так появилась ловля в проводку.

Применение

Разница между обычным ужением поплавочной удочкой и ловлей в проводку заключается в следующем. Обычный поплавок сидит на берегу, а перед ним покачивается на воде поплавок. Крючок с насадкой, соответственно, также постоянно находится в одном и том же месте. Рыболов занимает пассивную позицию: он не ищет рыбу, а ждет, пока рыба сама найдет его угощение. Когда ловят в проводку, поплавок (и крючок с насадкой) плывет вниз по течению, рыбак же идет по берегу за ним вслед или спускает леску с катушки. При этом леска почти постоянно держится натянутой, чтобы рыболов мог моментально отреагировать на поклевку. В первую очередь ловля в проводку возможна на реках. Но опытные рыболовы умудряются делать



Перемёт



В проводку



Электроудочка



Сбирулино



Сеть

Разработка и издательство

Выход в России: 17 июля 2008

Издатель: «БУКА»

Разработчик: «БукаСофт»

115230, Каширское ш., д.1 стр.2

Россия, Москва,

Тел: 8 (495) 788 7500

Факс: 8 (499) 611 5440

www.buka.ru

www.bukasoft.ru

Видеоматериалы предоставлены
компанией «Регион Диск»