

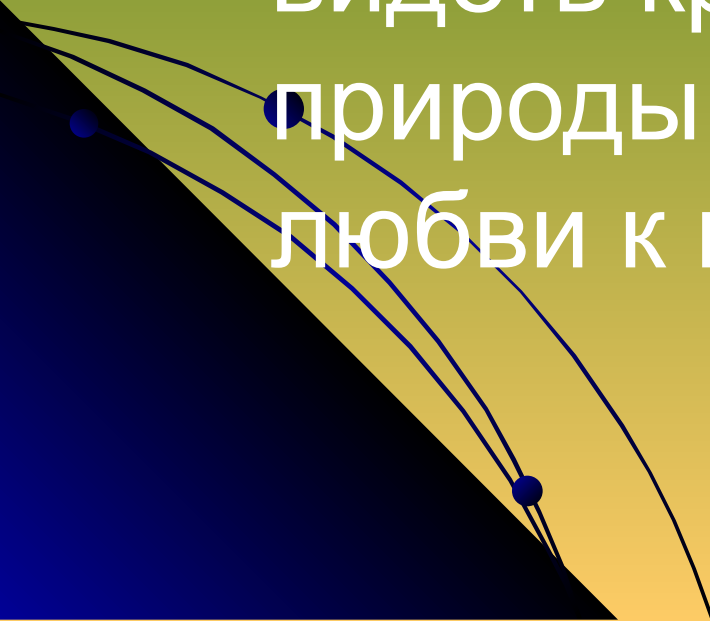
# Лай шулдыран шошо



- Урок по марийскому (гос.) языку в 9 кл. подготовила учитель Ермакова Альбина Васильевна


# Урокын цельже:

Формирование лексических навыков говорения; развивать наблюдательность, умение видеть красоту весенней природы; воспитать чувство любви к природе.




# Речевой материал

- Лексическая таблица «Шошо тылын.»



# Ход урока

- Организационный момент
  - Речевая подготовка
  - Презентация нового материала
  - Закрепление
  - Домашнее задание.
- 

1. Кава

2. Пушенге

3. Пеледыш

4. Пыжаш

5. Кайык

6. Энер

7. Вуд

8. Лышташнер

9. йур

а)цветок

б)почки

в)птицы

г)дерево

д)река

е)вода

ж)дождь

з)гнездо

и)небо




# Выписать приметы весны

- Ик ийыште ныл турло идалык жап уло. Эн сылныже- шошо! Мый тудым эре куанен вучем. Тунам чыла пуртус помыжалтеш. Чевер кече чотрак ырыкта, лумым шулыкта. Ош лум ончыч шемемеш, вара вудыш савырна.
- Шошым кава яндарештеш, кандалга. Южат вашталтеш, вудыжго да леве лиеш, шулаш сай. Кече койын кужемеш, а йуд кучыкемеш.
- Пушенгылште лышташнер кугемеш, лышташ вийым пога.

# Разделить текст на предложения, озаглавить

- Сылне шошо мемнан дек толын шуо чевер кече ош лумым шулыкта изи лакылаште вуд темын южо верыште лавыра коеш шулышо лум урем гоч йоген кая телым малыше пушнге-влак помыжалтыныт шемгорак-влак ноен толыныт шырчыклан ме омарта-влакым ямдылена нуно омарташ илаш пурат.

# Запиши в два столбика зимующих и перелетных птиц

- Важыкумша
  - Шырчык
  - Шиште
  - Шушпык
  - Турня
  - Орш
  - Турий
  - Кудыр
  - Шемгорак
  - Музо
- 



# Назови птиц, изображенных на картине.



# Домашнее задание

- 1 группа: найти описание о перелетных птицах: скворец, жаворонок, грач.
- 2 группа: создать кроссворд на тему «перелетные птицы»

