

Проект «Шкатулка»

Санников Сергей
Александрович
МКОУ КСОШ №1 г.
Катайск
2012г.

Виды шкатулок



Арт. 96097



Арт. 97172

Виды шкатулок



Материалы для изготовления


Пластик

ДВП


Железо

Древесина


Форма шкатулок



а



б



в

Способы украшения

Выжигание



Роспись



Интарсия



Инкрустация



Резьба по дереву



Процесс создания изделия

1. *Конструкция и конструирование*

Конструкция – взаимное расположение деталей и конструктивных элементов.

Конструирование – разработка и выбор лучшего варианта изделия с сохранением основных задач.

На этом этапе конструктор делает множество эскизов, и выбирает самый лучший, в соответствии поставленными перед ним задачами.

Процесс создания изделия

2. Конструкторская документация – документы, содержащие сведения о детали или изделии.

(чертежи, схемы, рисунки, эскизы...)

3. Технологическая документация – документы, которые содержат описание последовательности изготовления, применяемые инструменты и приспособления, т.е.

(инструкционные, маршрутные и технологические карты)

Цель работы

1. Произвести конструирование, определиться с конструкцией (составить эскизы).
2. Составить чертеж своего изделия.
3. Разработать инструкционно – технологическую карту.
4. Выполнить изделие.

■ **Удачи в работе!**