



---



# Тема: Откуда берутся шоколад, изюм и мёд

Цели:

- познакомиться с природным происхождением шоколада, изюма и мёда;
  - познакомиться с производством данных продуктов.
-



# 1. Повторение пройденного. Отгадайте загадки.

- Очень к вам хотело,
- Ехало, летело,
- По морю плыло,
- Наконец...пришло.
- Заклеили клеем прочно
- И ко мне прислали срочно.
- Я его не пожалею:
- Получу и вмиг расклею.

**Письмо**

**Конверт**

## 2. Работа по теме урока.

Пчёлы живут *семьями*.

Их жилище  
называется *улей*.

Ячейки для мёда –  
*соты*.


Мёд – зимняя *еда*  
пчёл.





**Изюм** – это  
высушенный на  
солнце виноград.





Шоколад делают из порошка какао, с добавлением сахара и молока.








Порошок какао получают после растирания какао-бобов.

Какао-бобы –это семена шоколадного дерева или какао.

---



# 3. Работа в тетради на странице 25 задание 1.



## 4. Итог урока.



Как называются домики, где живут пчёлы?

***Улья.***

Как называются ячейки, в которых хранится мёд?

***Соты.***

Семена какого дерева дают плоды для изготовления шоколада?

***Какао-бобы.***

Что мы называем изюмом?

***Это высушённый на солнце виноград.***