

# Краткий обзор концепции Web 2.0

---

**Web 2.0** - это **интерактивная среда** общения, привлечения других пользователей, обмена мнениями / информацией и, как следствие, создание сообществ и **концентрация четко выверенной Целевой Аудитории!**

**Web 2.0** это:

- Направленность на конкретного потребителя
- Ориентация на сервисы, а не на сухое представление информации
- Эффективная обратная связь с потребителем / потребителями между собой
- Повышенное удобство использования сервисов

# Примеры российских проектов Web 2.0

---

## Web 2.0 активно приходит в Россию

**Comby.ru** – данный проект позиционирует себя как «первая в Рунете универсальная социальная сеть для самовыражения и общения», за год существования количество зарегистрированных пользователей приблизилось к отметке 100 000.

Проект **Odnoklassniki.ru** был запущен в начале марта 2006 года, и за год своего существования на сайте образовалось большое онлайн-сообщество с ежемесячной аудиторией около 500 000 человек.

Сервис **LoadUp.ru** – это русскоязычный аналог **Youtube**, находящийся еще на стадии альфа-тестирования и представленный широкой аудитории всего около месяца назад. Уже имеет посещаемость в 80 000 человек ежедневно.

**Moikrug.ru** – социальная сеть, которая позволяет упорядочить свои контакты и социальные связи, понять, с какими людьми Вы имеете контакт.

# Преимущества сервисов Web 2.0

---

1. Сервисы **Web 2.0** – это самый эффективный способ создать онлайн-сообщество, которое будет жить по законам, заданными Вами.
2. Сервисы **Web 2.0** не требуют привлечения **существенных** ресурсов на модерирование содержимого, создаваемого пользователями. Сообщество само вытесняет неактуальные материалы.
3. Для привлечения посетителей достаточно создать удобную площадку, и пользователи создадут содержание сами.
4. Сервисы **Web 2.0** прекрасно раскручиваются с помощью эффекта «Сарафанное радио» и имеют волнообразный эффект.

# Языковая путаница

---

**Блоги**

Social web

Social media

Социальные сервисы

Social software

**Социальные сети**

**Веб 2.0**

Интернет-сообщества

Social network

## Определимся с терминами

---

**Web 2.0** - методика проектирования систем, которые путем учета сетевых взаимодействий, становятся тем лучше, чем больше людей ими пользуются. Особенностью веб 2.0. является принцип привлечения пользователей к наполнению и многократной выверке контента.

**Социальная сеть** - социальная структура, которая состоит из узлов (отдельные люди, группы людей или сообщества), соединенных между собой с помощью социальных связей.

**Сообщества** – это группа конкретных людей, объединенных общей темой и поддерживающих процесс общения друг с другом. Ключевое слово – **люди**.

**Социальные сервисы** – это сайты, машины интернет-инструменты, основанные на организации взаимодействия между людьми и извлечении пользы из этого взаимодействия. Ключевое слово – **сервис**.

# Основной тезис

---

- **Сообщества и социальные сервисы** –  
это вообще разные действительности,  
перпендикулярные друг другу
- Когда мы говорим о сообществах,  
мы говорим о **людях**
- Когда мы говорим о соцсервисах,  
мы говорим о **сайтах**



# Практические замечания

---

- Популярными и массово посещаемыми могут быть **сервисы**, но не **сообщества**
- Возможность для пользователей создавать в рамках вашего сайта локальные сообщества – одно из лучших средств его продвижения
- Ключевая точка проектирования социальных сервисов – **профиль** пользователя (identity, виртуальная личность, отражение)

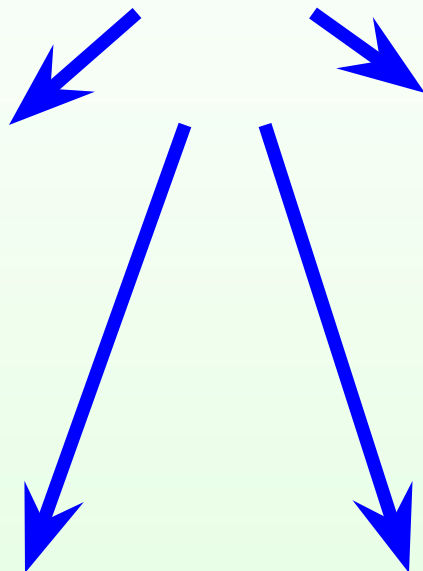
# Возможности социальных сервисов

Использование  
**открытых,**  
**бесплатных** и  
**свободных**  
электронных  
ресурсов

**Упрощение**  
процесса  
**создания**  
материалов и  
**публикации** их в  
сети

Освоение **новых**  
**форм**  
**деятельности**

**Сотрудничество** с  
другими людьми







## Сетевые дневники

- **Блоги** (от web-logging – вход в Веб, где пользователь ведет свою коллекцию записей – например, **Живой Журнал**).
- Блоги дают возможность быстрой и «неквалифицированной» публикации на «домашней страничке» заметок, обычно хронологически упорядоченных.



<http://nsk-oblcit.livejournal.com/>

# Технология блогов

- Авторы публикуют новости и комментарии к новостям.
- В настоящее время блоги отличает не столько структура записей, сколько простота добавления новых записей - пользователь просто обращается к веб-серверу, проходит процесс авторизации и добавляет новую запись к своей коллекции.
- Структура коллекции очень напоминает привычную последовательную структуру дневника или журнала.

# Характерные черты блогов

- **Обратный порядок записей** - самые последние свежие записи публикуются сверху. Как правило, в блоге на первой странице публикуются только последние записи, а все остальные доступны в архиве.
- **Отзывы.** Блог приглашает читателей писать отзывы. Приглашение к отзывам публикуется сразу же вслед за записью. В этом плане комментируемый блог похож на интернет-форум.
- **Единственный автор.** Как правило, автором записей в блоге является один человек, хотя бывают редкие исключения. Только хозяева и авторы блога могут задавать тему и инициировать обсуждение.
- **Возможность объединения.** Формат блога позволяет объединять содержание нескольких авторских блогов в одной странице
- **Устойчивые ссылки.** Каждое сообщение, опубликованное внутри блога имеет свой URL - адрес, по которому к сообщению можно обратиться.
- **Редактирование** при помощи обычного броузера.

# Участников сообщества внутри блогосферы могут

- Писать собственные сообщения.
- Читать сообщения опубликованные другими авторами.
- Комментировать сообщения других авторов.
- Отвечать на комментарии к сообщениям.
- Связывать сообщения и комментарии между собой, используя гипертекстовые ссылки.



# http://nsk-oblcit.livejournal.com

Областной центр информационных технологий - Дистанционное обучение - Microsoft Internet Explorer


Файл Правка Вид Избранное Сервис Справка

Назад Поиск Избранное

Адрес: <http://nsk-oblcit.livejournal.com/585.html> Переход Ссылки

- обучения [+0]
- [final\\_2](#) : (без темы) [+0]
- [scarlilet](#) : (без темы) [+0]
- [zaur\\_vahitovich](#) : дистанционное обучение [+0]
- [tatiana\\_ust](#) : дистанционное обучение [+0]
- [zhanna20071](#) : Дистанционное обучение [+0]
- [kudrjawzewa](#) : Нормативные документы по организации
- профильного обу [+0]
- [cnatali\\_123](#) : дистанционное обучение [+0]
- [natali57](#) : Дистанционное обучение [+0]
- [natalija5](#) : Дистанционное обучение [+0]
- [as98z](#) : (без темы) [+0]
- [mag15](#) : Дистанционное обучение [+0]
- [oar2](#) : дистанционное обучение [+0]
- [mp12](#) : дистанционное обучение [+0]
- [rudenkobp](#) :

[anatoly\\_pro](#) wrote:  
20 Ноя, 2007 19:58 (UTC)  
Могу сказать по своему опыту - есть и плюсы, и минусы. + то, что нет необходимости куда-то ехать, отрываться от работы, - в том, что не у всех дома есть ПК, тем более подключенный к инету, при возникновении вопросов, проблем можно общаться только виртуально, а это не всегда оперативно решает возникающие трудности. Но в целом, могу сказать, это - положительный опыт, и я хотел бы еще пройти таким образом несколько курсов.  
[ссылка](#) | [Ответить](#) | [Ветвь дискуссии](#)

  
[nsk\\_oblcit](#) wrote:  
21 Ноя, 2007 17:42 (UTC)  
**Мессенджеры**  
Я думаю, что с преподавателем можно общаться с помощью мессенджера (Skype, MSN) - работать с ними вы учитесь в рамках курса "Интернет в деятельности учителя") и оперативно решать большинство проблем. Как вы считаете?  
[ссылка](#) | [Ответить](#) | [Уровень выше](#) | [Ветвь дискуссии](#)

[chon\\_2](#) wrote:  
21 Ноя, 2007 06:56 (UTC)  
**дистанционное обучение**  
Дистанционная форма обучения мне нравится больше очной, так как можно выполнять задания в свободное от основной работы время, проявлять больше самостоятельности. И вообще, наше Чистоозерное очень далеко от Новосибирска и в связи с этим возникают дополнительные трудности с очным обучением.  
[ссылка](#) | [Ответить](#) | [Ветвь дискуссии](#)

[tanyuha\\_75](#) wrote:  
23 Ноя, 2007 05:12 (UTC)  
**дистанционное обучение**  
При двухсменной работе школы и малом количестве компьютеров физически сложно обучаться дистанционно, однако и очная форма не выгодна финансово. В целом курс интересен и познавателен.  
[ссылка](#) | [Ответить](#) | [Ветвь дискуссии](#)

[fig19](#) wrote:  
23 Ноя, 2007 18:09 (UTC)  
**Мессенджеры**  
Я согласна, что с преподавателем можно общаться с помощью мессенджера (Skype, MSN). Это очень удобно. Быстро и оперативно ты можешь получать консультации на важные для тебя вопросы on-line и, соответственно, правильно выполнять задания курса, а не ждать, когда же на форуме появится ответ на твой вопрос. Спасибо огромное Гейвандовой Элине Константиновне за то, что она научила работать меня со Skype и давала



# <http://blogs.mail.ru>

Блоги@Mail.Ru - Mozilla Firefox

Файл Правка Вид Журнал Закладки Инструменты Справка

← → ↻ × 🏠 🔍

http://blogs.mail.ru/ 🔍 Google

Начальная страница 📄 Последние заголовки

Блоги@Mail.Ru Категория:Изображения:Семинары ...

🔍 Поиск в Интернете Нйти 📧 Почта 📧 Агент 📖 Каталог 🌐 Новости 🗨️ Ответы 🛒 Товары 📺 Видео 🗺️ Карты 📷 Фото 🚗 Авто Все проекты

блоги@mail.ru®

новых блогов и сообществ: 5759  
новых записей: 39699

🏠 Мой блог

👥 Мои друзья

📢 Сообщества

👤 Люди пишут

🆘 Помощь

Имя ( [регистрация](#) )

@mail.ru

Пароль ( [забыли?](#) )

☐ Чужой компьютер

Жизнь на @Mail.ru

Жизнь на портале: новые проекты, фишки, опции, советы по использованию сервисов и т.п.

Прямой эфир

**Трик (Конкурс Креативной Коробки)**  
13-11-2007 14:14

(Без темы)

Очень хочется найти людей которые будут поддерживать мои интересы, ))) Не правда ли красиво?

[@ Ольга Сметанина](#)  
13-11-2007 14:14

(Без темы)

Тружусь , как пчелка!

Блоги@Mail.ru - это ваша страничка для творчества и общения на Mail.Ru. Здесь вы можете: создать свой дневник, читать и комментировать дневники других пользователей, принимать участие в сообществах на интересные темы и создавать свои сообщества.

Найти:  по текстам

- самые свежие
- самые популярные
- случайный блог

[Создайте свой блог](#)

Звездные блоги на Mail.Ru

[@ DJ D'Astor!](#)  
Музыкант, пианист, промоутер.

[@ Майк Мироненко!](#)  
Исполнитель, участник "Фабрики Звезд-5" Аллы Пугачевой!

[Другие звездные блоги »](#)

Популярные

- [@ Оле-Луко](#)
- [@ Афиша@Mail.Ru](#)
- [@ Kirika Yuumura](#)
- [@ A.Lukyanov](#)
- [@ intenter](#)
- [@ O](#)

Новые

- [@ Валентина K](#)
- [@ WessoN](#)
- [@ Руслан Бузорин](#)
- [@ Елена Шароватова](#)
- [@ САша и саша каманис](#)
- [@ FAKING girl](#)

Лидер блогов [Занять это место!](#)

[@ Svires\\_Igor](#)  
Жизнь как хлоплушка для съёмки, запечатляются только...

[@ OpEISin4IK](#)  
Чёрно-Розовый ЗакаТ

[@ Половинка сердца](#)

Лидер сообществ [Занять это место!](#)

[Женские Секреты](#)  
Наше сообщество для прекрасной половины

Мой блог



[Мои друзья](#)



[Сообщества](#)



[Люди пишут](#)

Найти:

по текстам



[OK](#)

[Помощь](#)

[добавить запись](#)

[мои записи](#)

[обо мне](#)

[настройки](#)

## Новая запись

Поместить в

Диана Деревягина (Idin@mail.ru)

Заголовок

Простой текст



[Русская клавиатура](#)



[Вставить фото](#)



[Вставить видео](#)



[Вставить опрос new](#)

[Некоторые теги](#)

Проверить

Русский язык

[OK](#)

Настроение:

Другое:

Хочется:

Слушаю:

Дата, время:

13

Ноября



2007

, 14

: 21

Доступ:

Для всех

☐ Не показывать в лентах и "Прямом эфире"

Комментарии:

Запретить анонимам

Показывать все

☐ Не получать на e-mail

[Добавить](#)



Найти:



[Следующее](#)



[Предыдущее](#)



[Подсветить все](#)

## Социальные закладки

- Социальный сервис для хранения ссылок на регулярно посещаемые web-страницы
- Делишес (англ.)
- Румарк (англ.)
- МоёМесто, Ньюс2.ру (англ.)
- БобрДобр (русский вариант)

<http://bobrdobr.ru>



# <http://bobrdobr.ru>

Группы в рубрике «Наука и образование» по количеству закладок на BobrDobr.ru - Microsoft Internet Explorer

Файл Правка Вид Избранное Сервис Справка

Назад Поиск Избранное

Адрес: <http://bobrdobr.ru/group/9/catalog.html> Переход

Постройте вместе с родственниками генеалогическое древо

Восстановите контакт с родными по всему миру

Встроенный календарь вовремя напомнит о днях рождения родных

В фотоальбоме навсегда останутся важнейшие для семьи события

найти, оценить, забрать

BobrDobr

Введите имя метки, группы или ссылки

Найти

☒ в этом разделе

Выход

Мои закладки

Lnin

2 155 500+ 103 700+ 3 655

Закладки Люди Группы Инструменты Помощь

## Группы в рубрике «Наука и образование»

новые популярные мои по количеству закладок участников экспертные

+ Добавить группу

+ Добавить закладку

Яндекс Директ

Любой иностранный язык за 2 месяца Видеокурс "Форсированное овладение иностранными языками", без зубрёжки !  
learnforeign.rusoul.ru

Джеймс МакЭвой Биография Джеймса МакЭвоя на Sex&City.  
www.sexandthecity.ru

Изучение ИЯ. Обучение ИЯ.

Обмен ресурсами по использованию передовых технологий в России (др. странах), поиск материалов для учителей АЯ, учащихся школ и студентов ВУЗов

рубрика: Наука и образование 89 участников 1507 закладок

Каббала

Каббала - наука о мироздании, его генезисе, общем устройстве, движении, в целом, и каждой его детали, в частности

рубрики: Наука и образование, Общество, Религия и духовность 200 участников 1025 закладок

Обучение английскому языку

поиск полезных ресурсов для студентов, школьников и учителей английского языка: полезные материалы, научные статьи по МОИЯ и смежным наукам

рубрика: Наука и образование 1 участник 615 закладок

Психолог

### Рубрики

<a href="#">Авто</a> 65 групп	<a href="#">Отдых и развлечения</a> 327
<a href="#">Бизнес</a> 282	<a href="#">Работа</a> 97
<a href="#">Дом и семья</a> 198	<a href="#">Религия и духовность</a> 41
<a href="#">Интернет</a> 539	<a href="#">Справочная информация</a> 162
<a href="#">Жизнь замечательных людей</a> 56	<a href="#">Спорт</a> 76
<a href="#">Культура и искусство</a> 294	<a href="#">Товары и услуги</a> 204
<a href="#">Медицина и здоровье</a> 123	<a href="#">Юмор</a> 45
<a href="#">Компьютеры и цифровые устройства</a> 302	<a href="#">Прочее</a> 553
<a href="#">Наука и образование</a> 730	<a href="#">Страны и регионы</a> 144
<a href="#">Новости и СМИ</a> 58	

реклама

Дать объявление

Интернет



## Группа «Средняя школа»

[новые](#) [популярные](#)

Яндекс Директ

[Дать объявление](#)

[Джеймс МакЭвой](#) Биография Джеймса МакЭвоя на Sex&City.  
[www.sexandthecity.ru](http://www.sexandthecity.ru)

[Педагогический обмен опытом](#) Методические пособия, конспекты уроков и занятий, методики воспитания детей  
[total.change.sputnik-n.ru](http://total.change.sputnik-n.ru) · Новосибирск

[ERIC – Education Resources Information Center - World's largest digital library of education literature](#) +

[anjia](#) метки: education, library, magazine, collection

[Тестирование по информатике](#) +

Тестирование он-лайн по основным разделам школьной информатики

[tevg](#) меток: он-лайн, онлайн, тест, информатика, школа

[Виртуальный магазин "Литературные игры от Николь и КО\(мпании\)"](#) +

Настольные литературные игры, которые решают ряд важных педагогических задач приобщения ребенка к чтению и развитию литературного вкуса.

[neta13](#) меток: Вадим Левин, воображения, литература, литературные игры, обучение чтению, общения, памяти, развивающие игры, развитие литературного вкуса, русский язык

[Сетевой проект "Античная мифология"](#) +

Нет дополнительного материала по истории Древнего мира? Вам сюда!

[Eduardd](#) метка: образование

[Всероссийская ассоциация историков средневековья и раннего Нового времени](#) +

Важные источники по истории средневековья

[Eduardd](#) метка: образование [4 сохр.](#)

[Цифровые векторные карты по истории России](#) +

Название, по-моему, говорит само за себя!

[Eduardd](#) метка: образование

[История государства и народов России, 8 класс](#) +

Хороший материал для учителя истории

[Eduardd](#) метка: образование

[Вступить в группу](#)

+ [Добавить закладку](#)

Существует 1 год 11 месяцев

359 закладок

235 участников

рубрика: [Наука и образование](#)

« Интернет-ресурсы в помощь учителю-предметнику средней школы »

Метки группы (397)

[intelproekt1](#) [macromedia flash](#) [on-line](#) [web 2.0](#) [web2.0 wiki](#)

[аудио](#) [без-категории](#) [библиотека](#) [биология](#)

### В копилку учителя

[web2.0](#) [видео](#) [визуализация](#) [викторины](#) [география](#)

[города](#) [дети](#) [дистанционное обучение](#) [erg](#)

[закладки](#) [занятия](#) [игра](#) [икт](#) [интернет](#) [информатика](#)

[информационные технологии](#) [искусство](#) [история](#)

[карты](#) [книги](#) [компьютер](#) [краеведение](#) [культура](#)

[литература](#) [математика](#) [МЕТОДИКА](#) [минералогия](#) [музей](#)

[начальная школа](#) [образование](#) [обучение](#)

[пединициативы](#) [презентация](#) [проект](#) [психология](#)

[развлечения](#) [РОССИЯ](#) [русский язык](#) [сайт](#) [словари](#) [словарь](#)

[социальные сервисы](#) [справочник](#) [справочники](#)

[ССЫЛКИ](#) [страны](#) [тесты](#) [урок](#) [учеба](#) [учебники](#) [учитель](#)

ШКОЛА



найти, оценить, забобрить

введите имя метки, группы или ссылки

Найти

☒ в этом разделе

[Выход](#)

[Мои закладки](#)

Ldin

1 478 600+

[Закладки](#)

51 000+

[Люди](#)

2 533

[Группы](#)

[Инструменты](#)

[Помощь](#)

## ☐ Мой кабинет: мои закладки

[мои](#) [чужие](#)

## ☐ Летописи - создание страниц сохр.

Как создать новую страницу, добавить фотографию, таблицу или граф

 [Ldin](#) метки: [граф](#), [летописи](#) [3 сохр.](#) 

[Удалить](#)

[Скрыть](#)

[Открыть](#)

[Добавить в группу](#)

[Добавить метку](#)

 [Сообщения](#)

 [Профиль](#)

 [Пригласить друзей](#)

 [Добавить закладку](#)

[Зарегистрироваться на Привет!ру](#)

2 метки

[граф](#) [летописи](#)

перетаскивайте метки на нужную иконку  

 [Добавить группу](#)

[Объявления по теме на slando](#)

Спасибо компании [Пронт](#) за перевод закладок



+ Добавить закладку



Адрес

http://

Имя

150

Метки

через  
запятую

9

Описание

250

☐ Не публиковать

Сохранить

# Совместное хранение медиафайлов

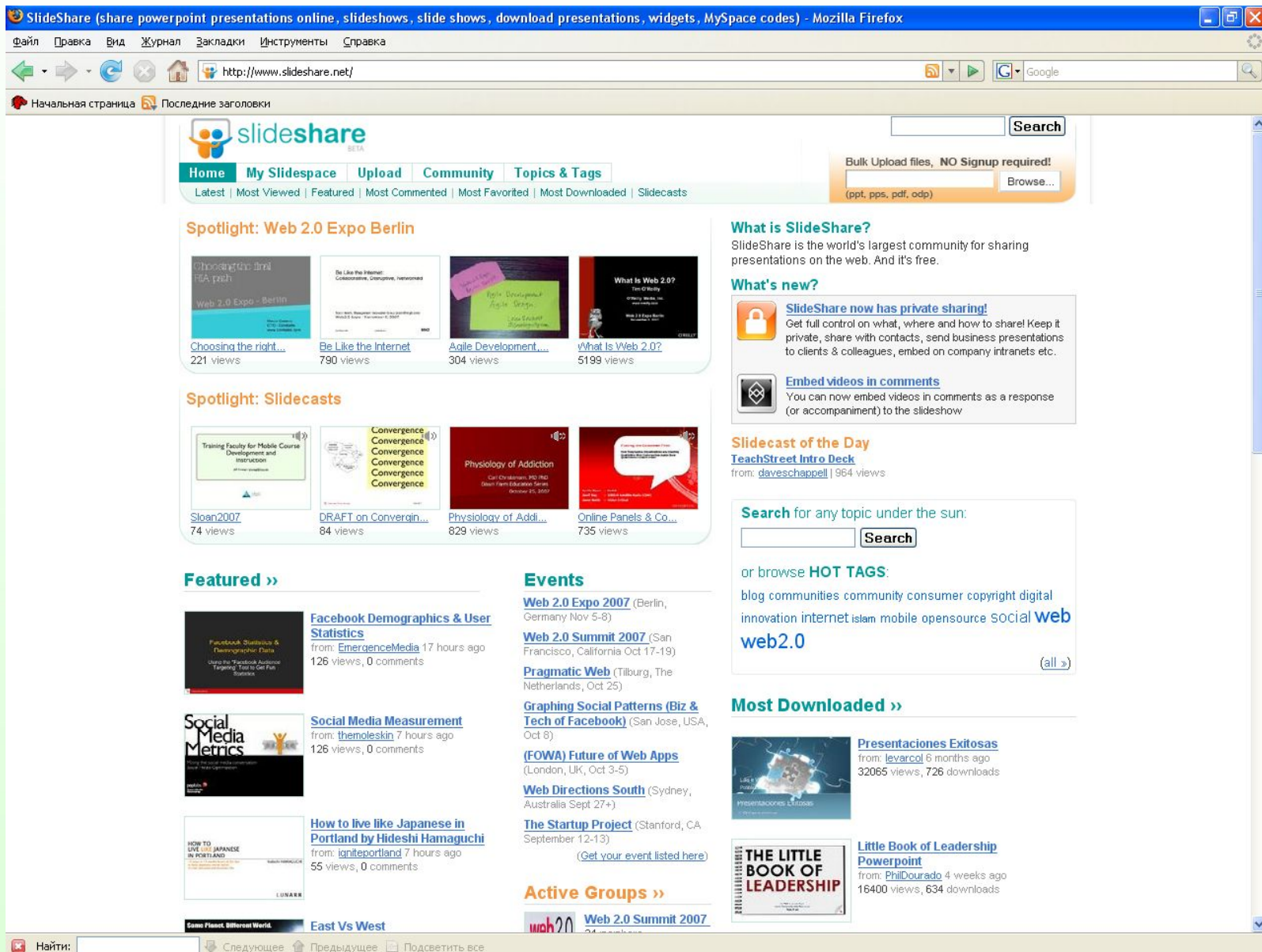
- Презентации Презентации  
SlideShare Презентации SlideShare  
(<http://slideshare.net>)
- Ютьюб (<http://youtube.com> YouTube) - хранение, просмотр и обсуждение цифровых видеозаписей. Используются метки-категории.

<http://www.rutube.ru> RuTube.ru

<http://video.mail.ru/> Видео@mail.ru

<http://vision.rambler.ru/> Rambler Vision

<http://slideshare.net>



Проектная деятельность учащихся на уроках информатики » SlideShare - Mozilla Firefox


ФайлПравкаВидЖурналЗакладкиИнструментыСправка

←→↺ⓧ🏠🔍

http://www.slideshare.net/Ldin/-126167

📶Google🔍

🔴 Начальная страница📄 Последние заголовки

 slideshare  
BETA

HomeMy SlidespaceUploadCommunityTopics & Tags

LatestMost ViewedFeaturedMost CommentedMost FavoritedMost DownloadedSlidecasts

**Уроки Математики**  
Сайт Бесплатных Объявлений  
Все для изучения Математики!  
[Community.Slando.nsk.ru](#)

**Центр Скорочтения**  
Скорочтение - увеличение  
скорости чтения в 3-15 раз,  
развитие памяти  
[www.7um.ru](#)

**Корпоративное право**  
Правовое сопровождение  
создания и деятельности  
юридических лиц  
[law.qsl.ru/](#)

**Research & Branding Group**  
Маркетинговые исследования  
рынков Анализ рынков. Брендинг.  
Консалтинг  
[www.rb.com.ua](#)

Реклама от Google

**Проектная деятельность учащихся на уроках информатики**  
From: [Ldin](#), 1 month ago  
Попова Екатерина Александровна,  
  
за? [more](#)  
52 views | 0 comments | 0 favorites | 7 downloads  

📄 Share this slideshow

🚩 Flag as inappropriate

👤 Save to favorites

✳️ Send this to a group

Embed in your blog

Embed ([wordpress.com](#))

Secret URL

<div style="width:425px

[slideshare id=126167&

disabled

**Tags**  
No tags to display

**Groups**  
Not added to any group

**Privacy Info** New!  
This slideshow is Public  
Visible to everyone  
[\(edit privacy settings\)](#)


**Секреты Успеха**  
Каков секрет успеха? Истории успешного  
лидерства  
[www.secretsofsuccess.com/ru/](#)

**Знакомства онлайн**  
Вы ищите счастье в браке? Анкеты людей с  
серьёзными намерениями.  
[www.be2.ru](#)


**Языковая поездка с EF**  
Подберите программу сейчас Совместите отдых  
с учёбой!  
[www.ef.com](#)

Реклама от Google


More by user | Related Slideshows




Проектная деятельность учащихся на уроках информатики (на базе программы Intel «Обучение для будущего»)



Винтовая симметрия и золотое сечение



Проектная деятельность учащихся на уроках информатики



Винтовая симметрия и золотое сечение

🔍 Найти:

🔍 Следующее🏠 Предыдущее🖱 Подсветить все



# Социальные фотосервисы

средства сети Интернет, которые позволяют хранить, классифицировать, обмениваться цифровыми фотографиями и обсуждать ресурсы.



<http://foto.mail.ru>

<http://picasaweb.google.com>

<http://kalyamalya.ru>

# <http://foto.mail.ru>

Фото@Mail.Ru: Поиск : Новосибирск - Microsoft Internet Explorer

Файл Правка Вид Избранное Сервис Справка

Назад Поиск Избранное

Адрес: <http://foto.mail.ru/cgi-bin/photo/search?page=2&tag=%cd%ee%e2%ee%f1%e8%e1%e8%f0%f1%ea> Переход Ссылки

Главная » Поиск фото

Поиск фото

**Загрузить фото**

**Конкурсы**

- История любви
- Праздник к нам приходит!
- Валентин и Валентина
- Новогодняя Елка
- Конкурс снегурочек
- Снег
- Хорошее настроение

**Начни игру в один клик!**

**Нарды длинные**

1385 Столы

**Все мини игры (40)**

**Сколько ты стоишь?**

Оцени себя во время кризиса

Статистика зарплат на [Работа@Mail.Ru!](#)

**Директ**

**Мой Новосибирск**  
Информационный портал Новосибирска  
[www.mysk.info](http://www.mysk.info)

**Поиск в г. Новосибирск**  
Поиск Недвижимости в г. Новосибирск.  
Аренда, Продажа Недвижимости.  
[www.domex.ru](http://www.domex.ru)

**Все компании Новосибирска**  
Все компании Новосибирска в справочнике  
"Весь Сибирский Федеральный Округ"  
[b2b-russia.ru](http://b2b-russia.ru)

**Новосибирск 20 ноября**  
15 @ Алексей Руса...

**Вокзал Новосибирск-Главный**  
5 @ Алексей Руса...

**Вокзал Новосибирск-Главный**  
5 @ Алексей Руса...



















**Новосибирск 20 ноября**  
5 @ Алексей Руса...

**Вознесенский собор г.Новосибирск**  
5 @ Олег Исленть...

**Вознесенский собор г.Новосибирск**  
0 @ Олег Исленть...

Готово Интернет




-  Главная
-  Фотографии по темам
-  Конкурс: «Самая красивая пара»
-  Конкурс: «Утро в городе»
-  Конкурс: «Скажи мне, кто твой друг...»
-  Фотошкола
-  Фотокамеры
-  Фотопечать <sup>new</sup>
-  История заказов
-  Моя страница
-  Загрузить фото
-  Создать альбом
-  Управление доступом
-  Настроить подписку
-  Личная информация
-  Показать фото миру!
-  Мобилография
-  Часто задаваемые вопросы

#### Поиск фото

#### Покажи свое фото Миру!

Стань популярным и известным!  
Нажми на значок  под своей  
фотографией! [Подробнее...](#)

### Создание нового альбома

#### Главное

Название альбома

Название папки альбома (URL)

Описание альбома

Иконка альбома:

Доступ к альбому

#### Комментарии

Писать могут

Читать могут

#### Голосование

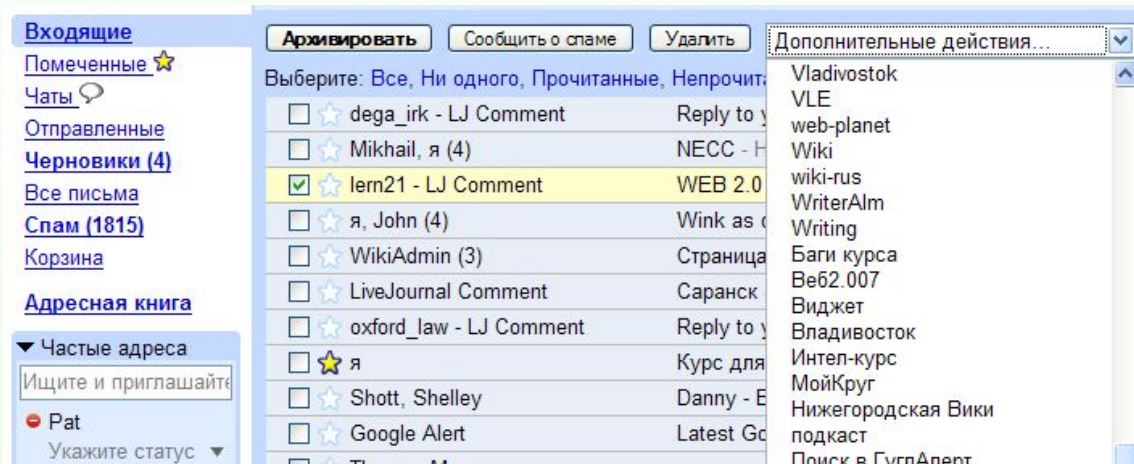
Голосовать могут

Видеть список проголосовавших могут



## Сетевые офисы

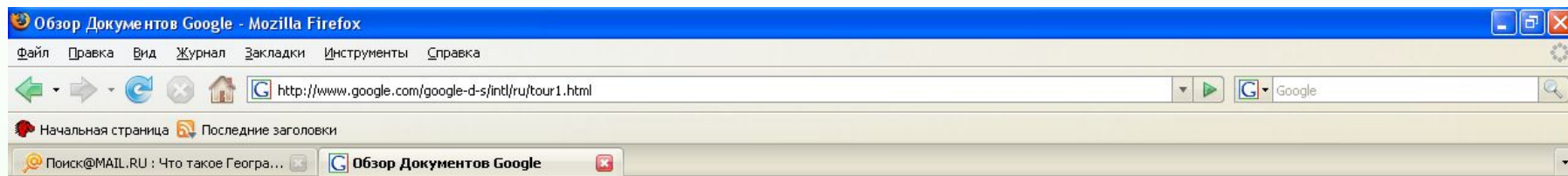
### Совместное редактирование документов и таблиц



Создание, редактирование и хранение документов, таблиц, фотографий, презентаций и прочих полезных объектов на удаленном компьютере в сети.

Документы Гугл <http://docs.google.com>

# <http://docs.google.com>



Документы Google

[Главная страница Документов Google](#)

Создавайте в Интернете документы, электронные таблицы и презентации

[Обменивайтесь информацией и сотрудничайте в режиме реального времени](#)

[Организируйте свою работу и храните документы в защищенном хранилище](#)

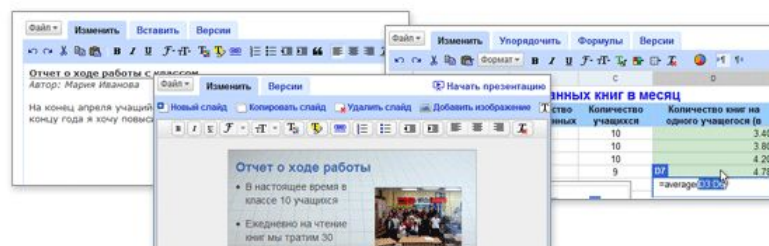
[Управляйте доступом к своим документам](#)

[Ознакомьтесь с опытом пользователей](#)

[Приступайте к работе](#)

Создавайте в Интернете документы, электронные таблицы и презентации

1 из 6



## Создавайте простые документы "с нуля"

Можно легко выполнять все основные действия, в том числе - создавать маркированные списки, сортировать по столбцам, добавлять таблицы, изображения, комментарии, формулы, изменять шрифты и т.д. Причем совершенно бесплатно.

## Загружайте файлы

Документы Google поддерживают большинство популярных форматов файлов, в том числе DOC, XLS, ODT, ODS, RTF, CSV, PPT и т.д. Так что загружайте файлы с компьютера и смело приступайте к работе!

## Знакомый вид интерфейса упрощает редактирование

Выбор полужирное или подчеркнутое начертание, создать отступ, изменить формат шрифта или цифр, выбрать другой цвет фона ячейки - все это можно легко сделать на панели инструментов, просто нажимая на нужные кнопки.

Начать сейчас



Документы Google - Mozilla Firefox

Файл Правка Вид Журнал Закладки Инструменты Справка

← → ↻ × 🏠 📄 http://docs.google.com/ Google 🔍

🔴 Начальная страница 📄 Последние заголовки

🔍 Поиск@MAIL.RU : Что такое Геогра... 📄 Документы Google

Google Gmail Календарь **Документы** Фотографии Группы Reader все мои службы

DiLCat@gmail.com | [Настройки](#) | [Справка](#) | [Выйти](#)



Поиск документов

Поиск в Интернете

📁 Новый 📁 Загрузить 📁 Добавить в папку 📁 Скрыть 🗑 Удалить ⌵ Другие действия ⌵

📁 **Весь список**

- 📄 Созданные мной
- ★ С пометкой
- 📄 Скрыто
- 🗑 Корзина
- 📁 Все папки
  - 📁 Файлы вне папок
  - 📁 kriter\_osen (элементов: 0)
- ⊕ По типу файлов
- 📁 Доступ открыт пользователям
  - Элементов нет

☆ **Название**

Папки / Совместный доступ

Дата ⌵

Добро пожаловать в Документы Google! Нажмите кнопку "Создать", чтобы создать новый веб-документ, или кнопку "Загрузить", чтобы редактировать файл со своего компьютера. Ваши документы отобразятся здесь. [Подробнее](#)

# Совместное создание и редактирование документов

**ВикиВики** (коллекция взаимосвязанных между собой записей).

- Основная идея Wiki-технологии состоит в возможности коллективной работы с документами. Любой документ из электронной библиотеки может быть изменён (расширен, отредактирован) любым пользователем с помощью специального языка разметки.

**Общероссийский  
образовательный проект ЛЕТОПИСИ.ru**

**<http://letopisi.ru>**



## **Вики предлагает:**

- Структуру, определяемую пользователями абсолютно свободно
- Большие возможности по форматированию текста, не требующие, однако, знания HTML. Сам текст любой страницы коллекции интерпретируется программой как гипертекст.
- Страницы Wiki связаны между собой при помощи самой простой системы адресации.

***Вики – это сайт, который можно строить на лету.***

- У всех пользователей по умолчанию есть права на всё.
- Каждый может создавать новые страницы и редактировать существующие.
- В базе данных хранится полная информация о том, что изменилось на странице за последнее время; можно вернуться к старой версии, можно посмотреть что изменил конкретный пользователь.





#### навигация

- Главная страница
- Сообщество
- Текущие события
- Свежие правки
- Случайная статья
- Справка
- Поддержка

#### поиск




#### инструменты

- Ссылки сюда
- Связанные правки
- Загрузить файл
- Спецстраницы
- Версия для печати
- Постоянная ссылка
- RSS Atom

#### организаторы проекта



#### партнер проекта



статья обсуждение просмотр история

Приглашаются все, к участию в проекте «3000 статей для Википедии»

**NEW** Проект Юные вики-связисты — Этап 6

[скрыть]

## Главная страница

Материал из Letopisi.Ru — «Время вернуться домой»

### «Время вернуться домой»

English version, die Deutsche version, articles en Français, Қазақша, Azərbaycanca, Українська

Добро пожаловать в Letopisi.Ru,  
образовательный проект в хиппинете, в котором может принять участие любой желающий.

На сегодня — **23 января 2009** — число статей в Letopisi.Ru составляет **33 461**.

Это первая страница общенационального образовательного проекта с международным участием — Letopisi.Ru. На страницах Летописи представлены школы, **люди**, события, здания, животные и растения российских и зарубежных деревень, посёлков, железнодорожных станций, малых и больших городов. К участию в проекте приглашаются, прежде всего, школьники, студенты, учителя. Все, кто хочет поделиться своими знаниями и поиграть в создание коллективной **гипертекстовой** энциклопедии, будут приняты с уважением и благодарностью. Сайт построен на социальном сервисе Веб 2.0 Вики-Вики, его содержание полностью (на 99,9 %) контролируется пользователями, он свободен от авторского права.

#### Навигация внутри Летописи

Проекты в Летописи  
Портал:Персоналии  
Регионы Летописи  
Исторические события  
Категории Летописи  
Летописи требуются  
Изображения Летописи  
Обсуждение Летописи

#### Правила Летописи

Используйте **маленькие кирпичики**  
Пеките **пирожки** статей и шаблонов  
С чего начать?  
ВикиВики — технология  
Что такое категории?  
Задачи проекта  
Ошибки Летописи  
Методология Летописи

#### Работа недели



Собаки — не кусаются, кошки — не мяукают, а коровы — не дают молока!.. Вот именно таких животных ищут и исследуют в проекте «Преданные и знаменитые» дети и взрослые.

Ищут в своих городах, посёлках, сёлах и в других странах каменных, бронзовых, медных, чугуновых, деревянных и, даже не понятно из каких материалов созданных, животных, которым установлены памятники, скульптуры...

**А вы уже нашли? Тогда присоединяйтесь скорее к проекту!**





навигация

- Главная Страница
- Сообщество
- Текущие события
- Свежие правки
- Случайная статья
- Справка
- Пожертвования

поиск

инструменты

- Загрузить файл
- Спецстраницы

организаторы проекта



служебная страница

## Представиться системе

Материал из Летописи.ру «Время вернуться домой»

### Участники Летописи.ру регистрируются под подлинными именами

Вы уже зарегистрированы? [Представьтесь.](#)

Ваше Имя Фамилия участника:

Ваш пароль:

Повторный набор пароля:

Электронная почта:

Подтвердите Ваше имя участника:

☐ Помнить мою учётную запись на этом компьютере

**Участники Летописи.ру регистрируются под подлинными именами**

Все участники проекта Летописи.ру регистрируются под подлинными именами.  
При нарушении правил регистрации участник может быть заблокирован.

## Примеры региональных wiki-сред

- [ХабаВики](#) (Хабаровск)
- [Вики Иркутск](#) (Иркутский Государственный Педагогический Университет)
- [ПскоВики](#) (Псков)
- [МурманВики](#) (Мурманск)
- [ТолВики](#) (Тольятти)
- [Карельские летописи](#)
- Создана региональная [Вики-среда Новосибирской области](#), предназначена для проведения конкурсов, публикации работ слушателей очных и дистанционных курсов.

## Редактирование статей



- выделит фрагмент "жирным шрифтом". Например: **жирным**



- выделит фрагмент "курсивом". Например: *курсивом*



- создаст ссылку на [[выделенный фрагмент]]. Фрагмент окружается двумя квадратными скобками.

- Если выделенный фрагмент не совпадает с названием статьи, необходимо внутри скобок указать правильное имя статьи - **[[Название статьи|видимый текст]]** - [[Псков|Пскове]] - [Пскове](#);









- создаст внешнюю ссылку на фрагмент. Например:

**[[http://ru.wikipedia.org/wiki/Заглавная\\_страница Википедия](http://ru.wikipedia.org/wiki/Заглавная_страница_Википедия)] - [Википедия](#)**

- Ссылку можно вставлять и без оформления скобками, виден будет адрес ссылки - **[http://ru.wikipedia.org/wiki/Заглавная\\_страница](http://ru.wikipedia.org/wiki/Заглавная_страница)** - **[http://ru.wikipedia.org/wiki/Заглавная\\_страница](http://ru.wikipedia.org/wiki/Заглавная_страница)**



-  - вставит заголовок. Выделить текст на отдельной строке и окружить его знаками **=**. Каждый знак добавляет еще один уровень.
-  - вставка изображения. Вставить изображение можно на уже существующий в базе данных [[Изображение:файл]].
-  - вставка медиафайла - (используют формат **Ogg**).
-  - **значок вставки математической формулы**. Например:  
`<math>Вставляйте сюда формулу</math>`
-  - **значок отмены Вики-разметки**. Например -  
(`<nowiki>Вставляйте сюда неотформатированный текст.</nowiki>`)
-  - **значок личной подписи и момента времени** - стоит использовать только на страницах "Обсуждение".  
Например - -- ~~~~

После записи страницы выглядит так: -- Маша Петрова  
18:16, 29 апреля 2007 (MSD)

-  - **горизонтальная черта**. Например: ----

## Оформление текста

- абзацы отделяйте друг от друга **пустой строкой** (нажмите еще раз Enter в конце строки)
- для **выделения** слов и фраз в тексте используйте **жирный** и **наклонный** шрифт
- если в начале абзаца стоит **один или несколько пробелов**, то этот фрагмент будет отображаться одной длинной строкой в синей пунктирной рамочке. В случае если такое отображение не входило в ваши планы – удалите лишние пробелы
- для создания **заголовка** первого, второго, третьего и т.д. уровней достаточно в режиме правки текста добавить к тексту заголовка по одному знаку «=» в начале и в конце фразы. Каждый следующий знак «=» увеличивает уровень заголовка
- для формирования **нумерованного списка** надо вначале каждого пункта добавить знак #
- для формирования **ненумерованного списка** надо вначале каждого пункта добавить знак \*
  - комбинации \*\* или \*# позволяют создавать **вложенные** списки

- изменения фиксируются только в случае, если вы нажали на кнопку **«Записать страницу»**
- обращайтесь внимание на страницу **«Обсуждение»** к вашей статье, там могут содержаться комментарии, оставленные другими пользователями, которые хотели вам помочь
- используйте страницу **«История»**. С помощью нее вы можете проследить изменения, произошедшие с редактируемым текстом.

## Изображения

- Изображение может разместить только авторизованный автор летописи. Для в **левой колонке** есть специальная команда - [Загрузить файл](#).
- **Назовите свой графический файл уникальным именем.** Это позволит Вам найти его и уберечь от перезаписи
  - ***Внимание! Перед загрузкой изображения в Летописи всегда проверяйте его имя на "оригинальность"!***
- И в тексте статей и в описании фотографии используйте [категории](#). Это позволит быстро находить нужный материал. Для этого в описании фотографии укажите, например, ***[[Категория:Изображение:Марка]]***
- Формат изображений - ***jpg*** или ***png***.
- Старайтесь, чтобы размеры уменьшенной копии изображения, используемой в статье, не превышали 150 кбайт. Не делайте фотографии размером больше чем 800 на 600 точек.
- Чтобы вставить загруженное изображение в статью, достаточно указать ссылку на него: ***[[Изображение:Файл]]*** или использовать кнопку - вставка изображения.



## Пояснительная подпись

Атрибут «**frame**»:

[[Изображение:Fish-pie.jpg|frame|Пояснительная подпись]]



Герб г.Советская  
Гавань, Хабаровский  
край

## Расположение на странице

- **Смещение вправо**

- Атрибут «**right**». Пример: `[[Telenok.jpg|right|]]`
- Текст, следующий за таким изображением, обтекает его слева. Поставьте вертикальную черту «|» после слова «right»: это нужно для того, чтобы оно не воспринималось как альтернативный текст для изображения.

- **Смещение влево**

- Атрибут «**left**» или «**none**». После него так же можно использовать пояснительную запись:
- `[[Изображение:Telenok.jpg|left|Пояснительная подпись]]`
- Текст, следующий за таким изображением, обтекает его справа.

- **Расположение в центре**

- Атрибут «**center**». Пример: `[[Изображение:Telenok.jpg|150px|thumb|center|Пояснительная подпись]]`
- Текст, следующий за таким изображением, не обтекает его ни с одной из сторон, а начинается ниже

## Галерея

**<gallery>**

**Изображение:Telenok.jpg | Теленок**

**Изображение:Petuh-eliz.jpg | Курицы**

**Изображение:Ovcy-eliz.jpg | Овцы**

**Изображение:Gusik-eliz.jpg | Гуси**

**</gallery>**



Теленок



Курицы



Овцы



Гуси

## Личная страница

- ФИО:
- Должность:
- Место работы:
- Электронный адрес:
- Сайт образовательного учреждения: [[http://\\_\\_\\_\\_\\_](http://_____) Название]
- Достижения:
- Увлечения:
- [[Семинар Сетевые сервисы Веб 2.0 в педагогической практике, Новосибирск, февраль 2009]]
- [[Категория:Учитель]]
- [[Категория:Новосибирск, ОблЦИТ]]