



Страны с переходной экономикой

Переходная экономика

- особое состояние экономики на переходной фазе общества от одного исторического этапа к другому. Пособое состояние экономики на переходной фазе общества от одного исторического этапа к другому. Переломному периоду политических, законодательных, социальных и экономических изменений в обществе соответствует переходный период и в экономике.
- Переломному периоду политических, законодательных, социальных и экономических изменений в обществе соответствует переходный период и в экономике.

Особенности и черты

- **Неустойчивость переходной экономики.**
- **Альтернативный характер переходной экономики.**
- **Историчность.**
- **Создание законодательной системы**
- **Освобождение экономики от чрезмерного государственного контроля**
- **Разгосударствление и приватизация**
- **Либерализация экономики**

Место стран с переходной экономикой в мировом хозяйстве

В мировом ВВП по ППС доля стран с переходной экономикой (transition economies) составляет около **19 %**, в т.ч., по данным на 2007г.:


-Китай и Вьетнам – 11,1%, в т.ч. Китай -10,8%

-СНГ и Монголия - 4,5%, в т.ч. Россия – 3,2%

-ЦВЕ – 4,0%

Общность и различия стран с переходной экономикой

Общность

-  это группа стран, осуществляющих переход от административно-командной экономики (социалистической) к современной рыночной
- это страны догоняющего развития

Различия

- весьма разный уровень социально-экономического развития
- различен характер (радикальный и эволюционный) реформирования экономики, социального сектора и политического устройства

Понятие и концепции системных реформ

Системные реформы -реформы в ходе перехода от одной социально-экономической системы к другой

Концепция радикального перехода (ЦВЕ и СНГ)

Концепция эволюционного перехода(Китай и Вьетнам)

Основные сферы системных реформ

1. Либерализация хозяйственной жизни:

- ликвидация тотального директивного государственного планирования
- госрегулирование экономики осуществляется преимущественно экономическими методами, особенно финансовыми
- ликвидация монополии государства в большинстве сфер и отраслей экономики
- отменяется или резко сокращается набор регулируемых государством цен
- проводится политика демонополизации и поощрения конкуренции

2. Институциональная трансформация:

- новое хозяйственное законодательство
- институт частной собственности
- институт конкуренции

Основные сферы системных реформ - окончание

3. Формирование новой отраслевой структуры и открытой экономики:

- поощрение роста отраслей, ориентированных на внутренний и внешний платежеспособный спрос
- постепенное свертывание неэффективных отраслей
- повышение внешней открытости

4. Реформирование социальной сферы:

- ориентация на сочетание бесплатных государственных социальных услуг с платными

Исходные условия проведения системных реформ

- различный уровень политической демократии
- уровень экономического развития
- хозяйственные традиции
- культурологическая ориентация
- сбалансированность экономики
- состояние межэтнических и межрегиональных отношений

Эффективность проведения системных реформ

- наличие общенациональной стратегии (идеи)
- качество политической элиты
- соблюдение интересов всех слоев общества при проведении реформ

Результаты проведения системных реформ

Хотя нигде системные реформы еще не завершены, однако уже можно подвести промежуточные результаты с разных точек зрения:

- с точки зрения масштабов дестабилизации экономики в начале реформ
- с точки зрения экономического роста
- с точки зрения успехов в построении рыночной экономики
- с точки зрения социальных итогов
- с точки зрения участия в мировой экономике

- В теории и практике проведения рыночных реформ сложились две противостоящие друг другу концепции. Одна из них называется «градуализм» (от английского слова «gradual» - постепенный), а вторая - «шоковая терапия».

Китай – вариант эволюционного пути реформирования

- **ГРАДУАЛИЗМ**

- Шаг за шагом заменяются механизмы АКС рыночными отношениями.
 - Реформы идут с 1979 г.

Китай накануне реформ

- Денежная масса M2 составляла 25 % ВВП;
- Численность населения – 1 102 млрд. чел.;
- Темпы роста – 4,9;
- Доля инвестиций в ВВП – 35;
- Доля промышленности в ВВП – 48;
- Коэффициент Джини – 0,3.
- Средняя продолжительность жизни – 70;
- Процент неграмотного населения 31%.

Россия накануне реформ

- Высокая степень монетаризации $M2 = ВВП$
- Численность населения – 149 млн. чел.;
- Темпы роста – 1,9;
- Доля инвестиций в ВВП – 34;
- Доля промышленности в ВВП – 50;
- Коэффициент Джини – 0,24.
- Средняя продолжительность жизни – 69;
- Процент неграмотного населения - 2%.

Мероприятия по переходу к рыночной экономике в Китае:

- Реформирование сельского хозяйства;
- Реформирование промышленного сектора;
- Частичная либерализация цен;
- С 1992 г. смена курса реформ, переориентация на принципы рыночной экономики;
- Реформа банковской системы;
- Стимулирующая реформа налоговой системы;
- Реформа валютной и инвестиционной систем;
- «Ползучая приватизация»;
- Реформирование внешней торговли.

*«Чтобы перейти реку, надо ощутить
под ногами камни».*

Ден Сяопин

Темпы приватизации в России

- Год Количество предприятий
- 1992 46 тыс.
- 1993 42,9 тыс.
- 1994 21,9 тыс.
- На конец 1996 г. 124,6 тыс.

Доля стран и регионов в мировом ВВП в 1997 г. (%).

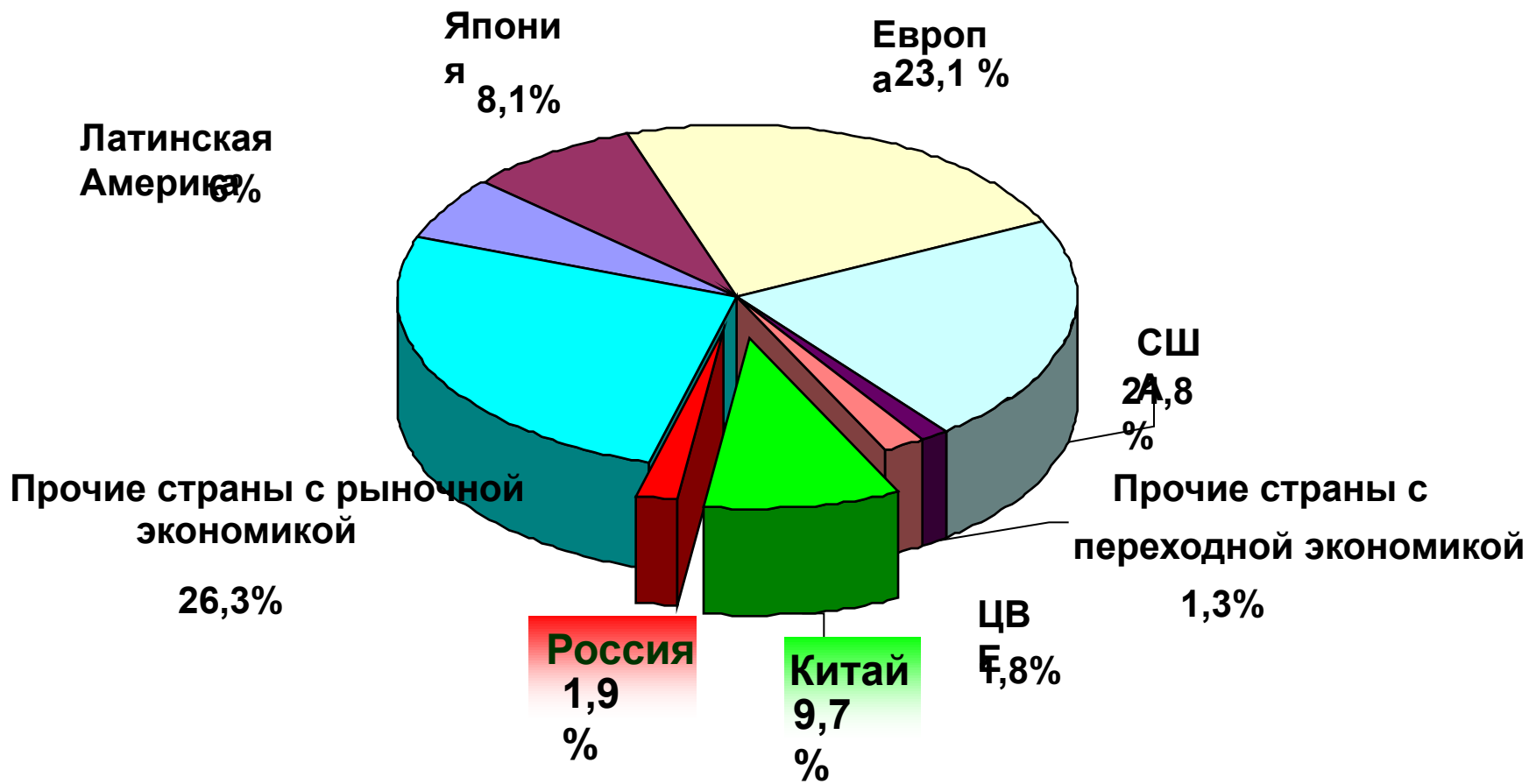
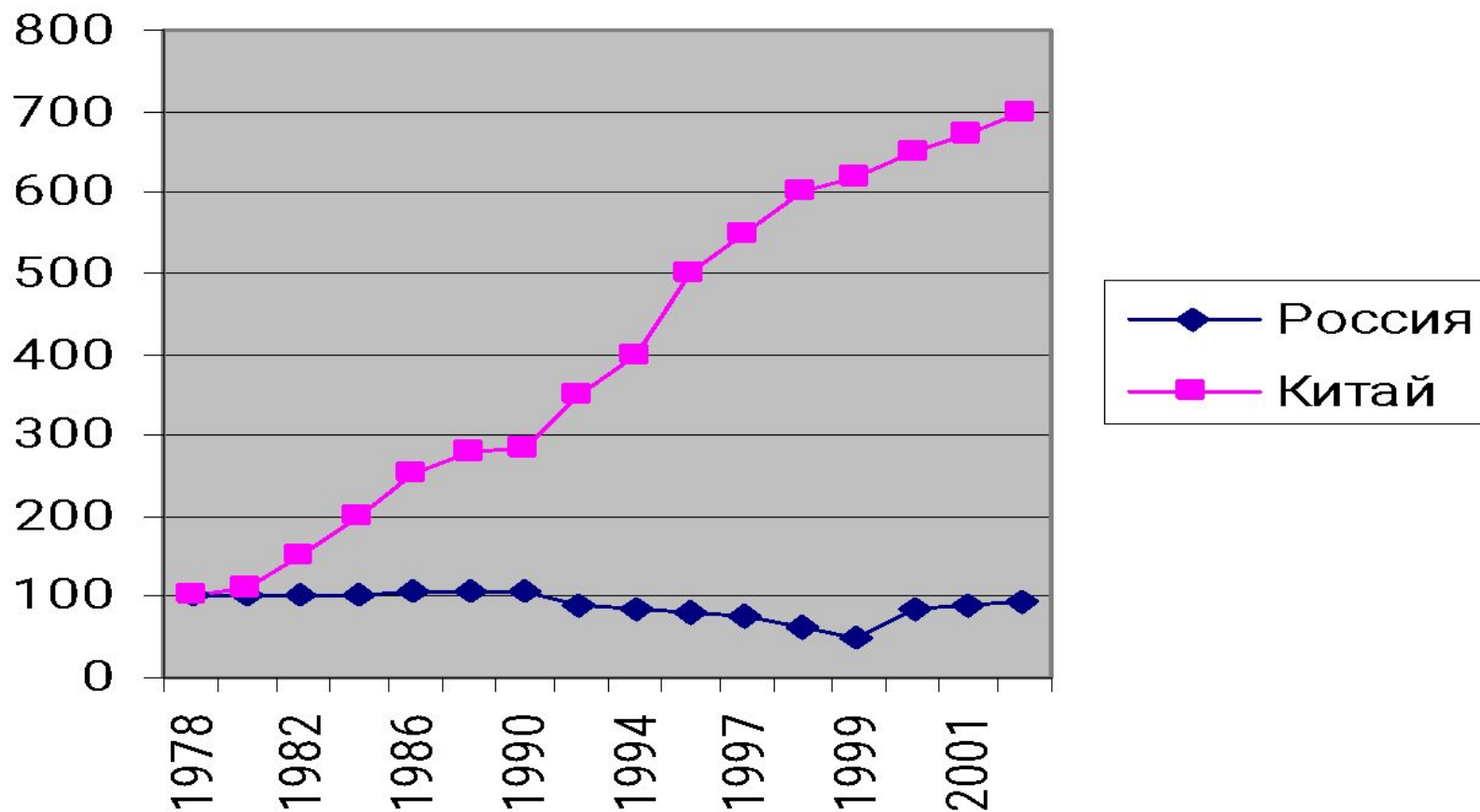


График роста ВВП



Условия

Китай	Россия
<p>Кратковременное господство административно-командной системы;</p> <p>Сохранение традиционной патриархальной системы;</p> <p>Низкий уровень развития промышленности;</p> <p>Отсутствие серьезных диспропорций в народном хозяйстве;</p> <p>Авторитарная политическая власть;</p> <p>Благоприятный для развития рыночных отношений хозяйственный менталитет населения.</p>	<p>Отсутствие рынка капиталов – отсутствие реальных платёжных средств у населения;</p> <p>Идеологические стереотипы;</p> <p>Высокий уровень монополизации экономических и производственно-технологических связей.</p>