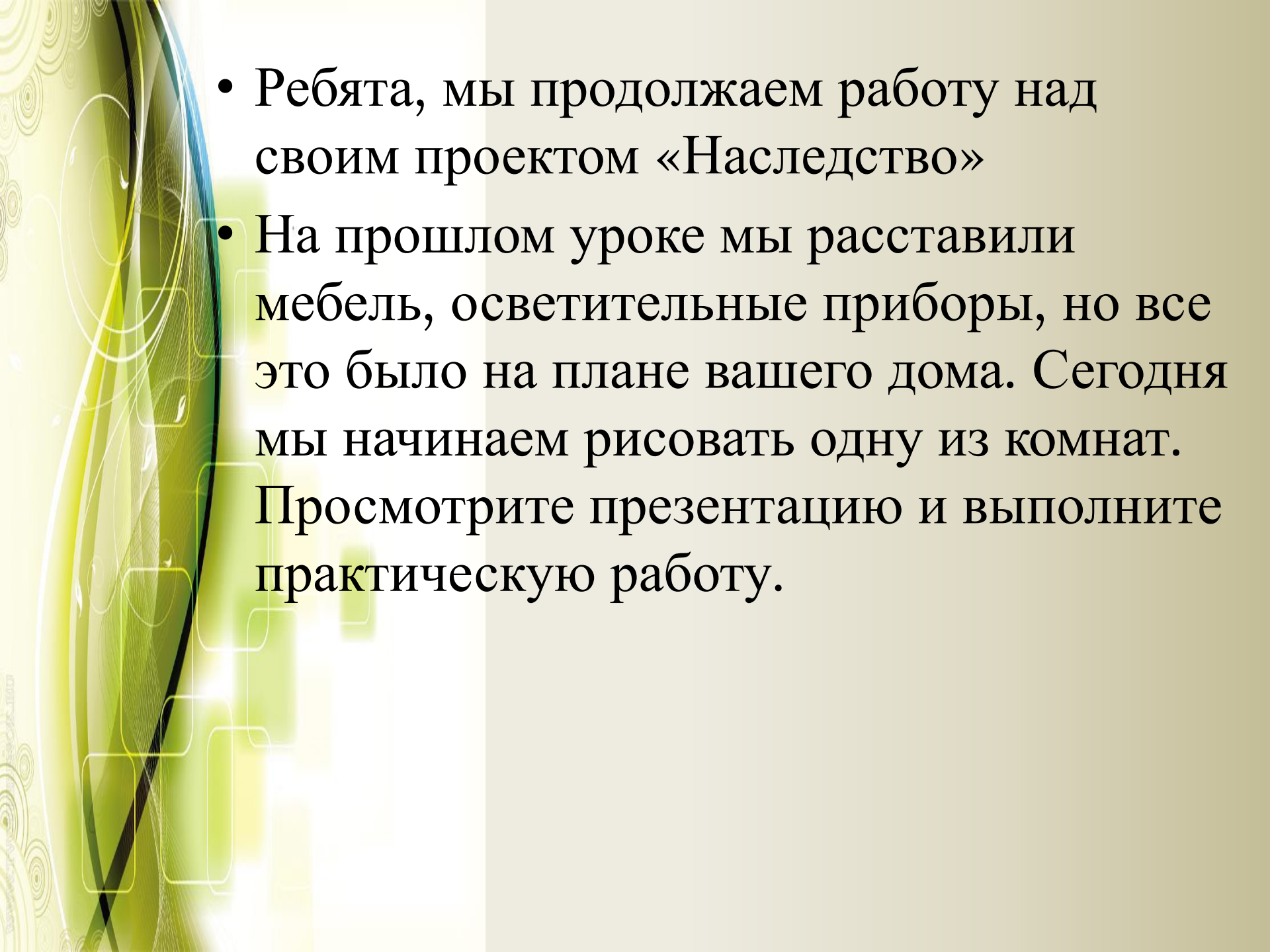




«Мой дом - мой образ жизни».

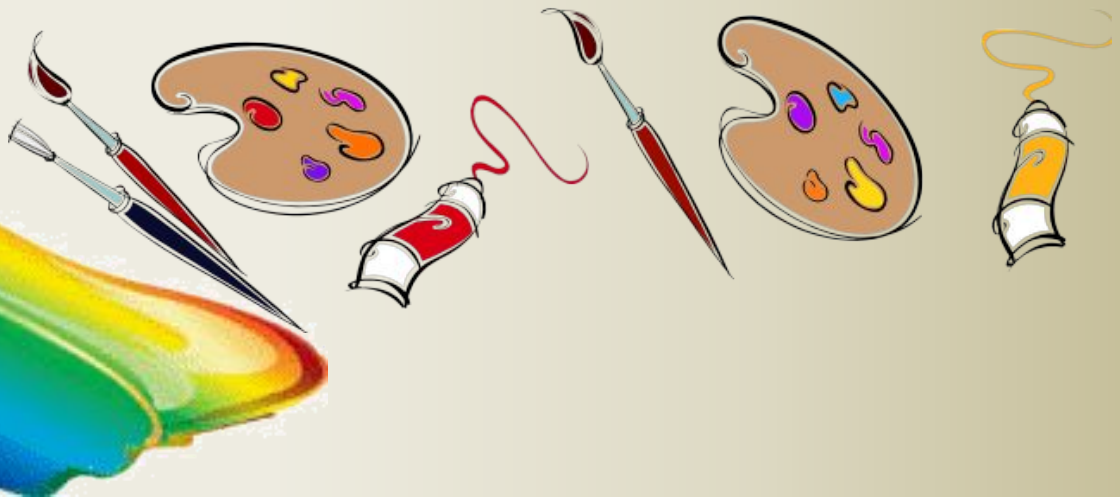
**Интерьер,
который мы создаем.**

Урок изобразительного искусства в 7 классе

- 
- Ребята, мы продолжаем работу над своим проектом «Наследство»
 - На прошлом уроке мы расставили мебель, осветительные приборы, но все это было на плане вашего дома. Сегодня мы начинаем рисовать одну из комнат. Просмотрите презентацию и выполните практическую работу.

Цели урока:

- Познакомиться со значением слова дизайн.
- Познакомиться с видами дизайна интерьера.
- Познакомиться с общими правилами дизайна.
- Начать работу над эскизом проекта дизайна интерьера.



Дизайн-(англ. сл. design) это слово означает :

- Проектировать, конструировать.
- Придумывать, разрабатывать новую, удобную, красивую, предметную среду для человека.



Дизайнеры-

**люди, умеющие
придумывать новые
формы вещей , предметов
и помещений.**



Интерьер - это

Внутреннее убранство помещения



Виды Дизайна интерьера

Дизайн гостиной



Виды Дизайна интерьера

Дизайн кухни



Виды Дизайна интерьера

Дизайн спальни



Виды Дизайна интерьера

Дизайн ванной



Виды Дизайна интерьера

Дизайн детской комнаты



Гармония-



**Согласованность, строинность в
сочетании чего-нибудь:
красок, интересов, предметов,
звуков и т. д.(сл. С.И. Ожегова)**



Общее правило дизайна

Гармоничное сочетание :

- **Формы**
- **Цвета**
- **Расположения предметов**





**Главное правило
создания дизайна
интерьера- ничего
лишнего**

Задание:

Начать работу над эскизом проекта дизайна интерьера.

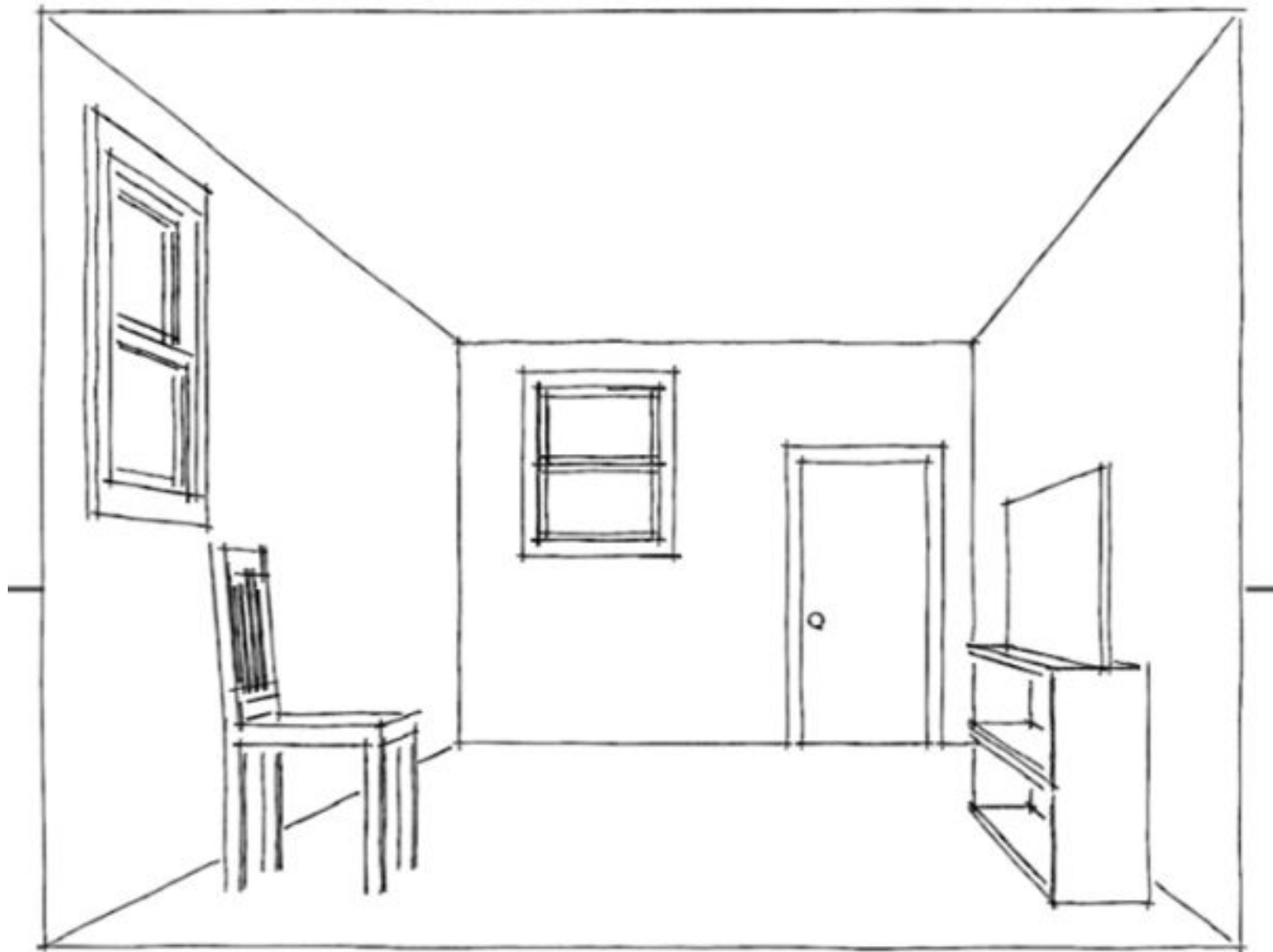
- 1. выбрать одну из комнат своего проекта**
- 2. выбрать ракурс обзора (примеры ниже)**
- 3. выполнить карандашные построения комнаты на альбомном листе (стены, пол, потолок, окна)- не забываем про перспективу и точку схода.**

Без мебели

Работу сфотографировать и отправить на проверку на мою почту (izodoma@gmail.com) до 13 апреля

1 вариант. С одной точкой схода

<https://wearts.ru/magazine/409>



2 вариант. С двумя точками схода

