



Правительство Челябинской области

**Об оценке
эффективности деятельности
руководителей органов
исполнительной власти
Челябинской области
в 2017 году**


*Голицын Евгений Викторович –
заместитель Губернатора –
руководитель Аппарата Губернатора и
Правительства Челябинской области*

2018 год




Документы, регламентирующие проведение оценки

Распоряжение Губернатора Челябинской области от 09.04.2015г. № 343-р «Об оценке эффективности деятельности руководителей органов исполнительной власти Челябинской области»

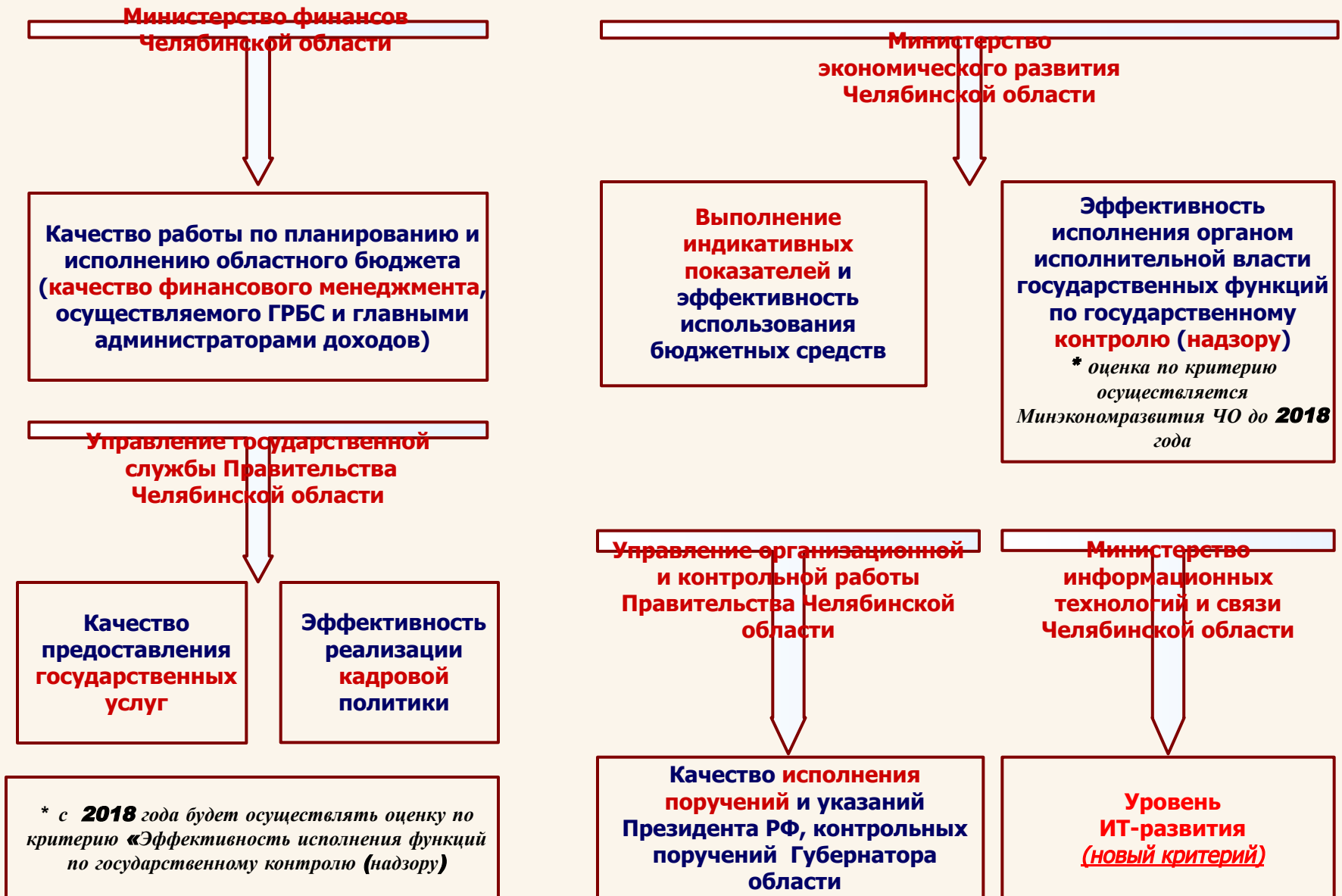


Методика проведения оценки эффективности деятельности руководителей органов исполнительной власти Челябинской области (утверждена Губернатором Челябинской области 8 июня 2015 г.)



Распоряжение Губернатора Челябинской области от 05.04.2016г. № 287-р «О Комиссии по оценке эффективности деятельности руководителей органов исполнительной власти Челябинской области»

Ответственные за проведение оценки по каждому критерию



Результаты оценки эффективности в 2017 году по критериям

№	ФИО руководителя, должность	Количественные значения результатов по критериям с указанием степени их достижения: В – высокая степень достижения С - средняя степень достижения У - удовлетворительная степень достижения Н - низкая степень достижения							Итоговый показатель эффективности деятельности каждого руководителя органа исполнительной власти
		выполнение индикативных показателей и эффективность использования бюджетных средств	качество работы по планированию областного бюджета (качество финансового менеджмента, осуществляемого ГРБС и главными администраторами доходов ОБ)	качество предоставления государственных услуг	эффективность исполнения государственных функций по государственному контролю (надзору)	качество исполнения поручений и указаний Президента РФ, контрольных поручений Губернатора	эффективность реализации кадровой политики	уровень ИТ-развития	
<i>весовые коэффициенты по критериям</i>		<i>K1-0,20</i>	<i>K2-0,25</i>	<i>K3-0,1</i>	<i>K4-0,1</i>	<i>K5-0,1</i>	<i>K6-0,15</i>	<i>K6-0,1</i>	
1	Агеев Дмитрий Валерьевич - начальник Главного контрольного управления	В 1,326	В 0,990	услуги не оказываются	функции отсутствуют	В 1,000	В 0,850	С 0,670	1,006
2	Быков Валерий Петрович – начальник Главного управления юстиции	В 1,245	С 0,880	В 1,000	функции отсутствуют	В 1,000	В 0,880	В 0,800	0,9797
3	Козлов Александр Сергеевич - Министр информационных технологий и связи	В 1,137	В 0,960	услуги не оказываются	функции отсутствуют	В 0,950	В 0,800	В 1,000	0,9763
4	Пшеницын Андрей Вадимович - Министр финансов	В 1,102	В 0,990	В 0,947	функции отсутствуют	В 1,000	В 0,830	В 0,900	0,9752
5	Министр экологии Челябинской области	В 1,154	В 0,910	В 0,804	В 0,900	В 0,940	В 0,970	С 0,750	0,9432
6	Шепилов Александр Олегович - руководитель Постоянного Представительства при Правительстве РФ	В 1,044	В 0,950	услуги не оказываются	функции отсутствуют	поручения отсутствуют	В 0,880	В 0,850	0,9426
7	Кучиц Татьяна Валерьевна - Министр тарифного регулирования и энергетики	С 0,996	В 0,950	услуги не оказываются	В 0,930	В 0,970	В 0,880	В 0,800	0,9326
8	Иванов Сергей Михайлович - председатель Госкомитета по делам архивов	В 1,081	В 0,910	С 0,789	В 0,830	В 1,000	В 0,970	С 0,730	0,9241
9	Баландин Александр Алексеевич – председатель Госкомитета охраны объектов культурного наследия	В 1,289	Н 0,780	В 0,817	В 0,830	В 1,000	В 0,930	С 0,670	0,9240
10	Датских Олег Эрикович - начальник Главного управления «Государственная жилищная инспекция»	В 1,075	В 0,980	С 0,745	В 0,930	В 1,000	В 0,910	У 0,500	0,9140
11	Кузнецов Александр Игоревич - Министр образования и науки	В 1,019	С 0,850	В 0,947	С 0,750	В 1,000	В 1,010	С 0,730	0,9105
12	Рерих Людмила Викторовна – председатель Госкомитета по делам ЗАГС	В 1,076	В 1,000	В 0,814	функции отсутствуют	В 1,000	У 0,650	С 0,730	0,9067

№	ФИО руководителя, должность	Количественные значения результатов по критериям с указанием степени их достижения: В – высокая степень достижения С - средняя степень достижения У - удовлетворительная степень достижения Н - низкая степень достижения							Итоговый показатель эффективности деятельности каждого руководителя органа исполнительной власти
		выполнение индикативных показателей и эффективность использования бюджетных средств	качество работы по планированию областного бюджета (качество финансового менеджмента, осуществляемого ГРБС и главными администраторами доходов ОБ)	качество предоставления государственных услуг	эффективность исполнения государственных функций по государственному контролю (надзору)	качество исполнения поручений и указаний Президента РФ, контрольных поручений Губернатора Челябинской области	эффективность реализации кадровой политики	уровень ИТ-развития	
<i>весовые коэффициенты по критериям</i>		<i>K1-0,20</i>	<i>K2-0,25</i>	<i>K3-0,1</i>	<i>K4-0,1</i>	<i>K5-0,1</i>	<i>K6-0,15</i>	<i>K6-0,1</i>	
13	Блинов Виктор Васильевич - начальник Главного управления лесами	В 1,168	С 0,850	С 0,643	В 0,900	В 0,990	В 0,840	С 0,680	0,8934
14	Смирнов Владислав Валентинович - начальник Главного управления по труду и занятости населения	В 1,139	В 0,930	С 0,767	В 0,900	В 0,980	У 0,590	С 0,730	0,8865
15	Савченко Евгений Юрьевич - Министр общественной безопасности	В 1,149	В 0,930	услуги не оказываются	функции не осуществлялись	В 0,970	С 0,770	У 0,400	0,8836
16	Алексеев Евгений Борисович - Управляющий делами Губернатора и Правительства Челябинской области	В 1,049	В 0,940	В 0,966	функции отсутствуют	Поручения отсутствуют	В 0,810	У 0,400	0,8695
17	Бобраков Алексей Евгеньевич - Министр имущества и природных ресурсов	В 1,156	У 0,800	С 0,685	С 0,750	В 0,990	В 0,920	У 0,570	0,8687
18	Смольников Сергей Александрович - Министр экономического развития	В 1,145	У 0,810	В 0,976	С 0,730	В 0,960	У 0,640	С 0,730	0,8671
19	Микулик Дмитрий Сергеевич - Министр дорожного хозяйства и транспорта	В 1,050	С 0,860	В 0,958	С 0,610	В 0,980	С 0,760	С 0,680	0,8618
20	Никитина Татьяна Евгеньевна - Министр социальных отношений	В 1,010	С 0,850	В 0,840	В 0,920	В 0,980	В 0,800	У 0,480	0,8565
21	Бетехтин Алексей Валерьевич - Министр культуры	С 0,960	С 0,860	услуги в 2017 году не предоставлялись	В 0,930	В 0,980	У 0,680	С 0,670	0,8534
22	Министр сельского хозяйства	В 1,016	У 0,820	с 0,760	В 0,890	В 0,980	У 0,630	В 0,850	0,8507
23	Тупикин Виктор Александрович - Министр строительства и инфраструктуры	В 1,070	Н 0,770	С 0,786	В 0,900	В 0,960	У 0,670	С 0,730	0,8446
24	Министр здравоохранения	В 1,066	В 0,900	С 0,704	С 0,760	В 0,980	У 0,510	С 0,680	0,8271
25	Одер Леонид Яковлевич - Министр по физической культуре и спорту	В 1,028	С 0,870	В 1,000	функции отсутствуют	В 0,970	У 0,620	Н 0,250	0,8186

Перечень руководителей ведомств, для которых оценка проводится не по всем критериям

№	ФИО руководителя, должность	Качество работы по планированию и исполнению областного бюджета (качество финансового менеджмента)	Выполнение индикативных показателей и эффективность использования бюджетных средств	Качество предоставления государственных услуг	Эффективность исполнения государственных функций по государственному контролю (надзору)	Качество исполнения поручений и указаний Президента РФ, контрольных поручений Губернатора области	Эффективность реализации кадровой политики	Уровень ИТ- развития
1	Агеев Дмитрий Валерьевич - начальника Главного контрольного управления	+	+	Услуги не оказываются	Функции контроля (надзора) отсутствуют	+	+	+
2	Быков Валерий Петрович – начальник Главного управления юстиции	+	+	+	Функции контроля (надзора) отсутствуют	+	+	+
3	Козлов Александр Сергеевич - Министр информационных технологий и связи	+	+	Услуги не оказываются	Функции контроля (надзора) отсутствуют	+	+	+
4	Пшеницын Андрей Вадимович - Министр финансов	+	+	+	Функции контроля (надзора) отсутствуют	+	+	+
5	Шепилов Александр Олегович - руководитель Постоянного Представительства при Правительстве РФ	+	+	Услуги не оказываются	Функции контроля (надзора) отсутствуют	Поручения отсутствуют	+	+
6	Кучиц Татьяна Валерьевна - Министр тарифного регулирования и энергетики	+	+	Услуги не оказываются	+	+	+	+
7	Рерих Людмила Викторовна – председатель Госкомитета по делам ЗАГС	+	+	+	Функции контроля (надзора) отсутствуют	+	+	+
8	Савченко Евгений Юрьевич - Министр общественной безопасности	+	+	Услуги не оказываются	+	+	+	+
9	Алексеев Евгений Борисович - Управляющий делами Губернатора и Правительства	+	+	+	Функции контроля (надзора) отсутствуют	Поручения отсутствуют	+	+
10	Одер Леонид Яковлевич – Министр по физической культуре и спорту	+	+	+	Функции контроля (надзора) отсутствуют	+	+	+

Результаты оценки эффективности деятельности руководителей ОИВ в 2015 - 2017 годах

№	ФИО руководителя, должность	Итоговый показатель эффективности					
		2015		2016		2017	
		значение оценки	место в рейтинге	значение оценки	место в рейтинге	значение оценки	место в рейтинге
1	Агеев Дмитрий Валерьевич - начальника Главного контрольного управления	0,9758	2	1,1643	1	1,006	1
2	Быков Валерий Петрович – начальник Главного управления юстиции	0,8922	11	0,9252	14	0,9797	2
3	Козлов Александр Сергеевич - Министр информационных технологий и связи	0,9275	8	0,9738	6	0,9763	3
4	Пшеницын Андрей Вадимович - Министр финансов	0,9355	5	0,9682	7	0,9752	4
5	Министр экологии Лихачев Сергей Федорович – (с 21.05.2018г.) Куприкова Яна Анатольевна – до 20.05.2018г Гладкова Ирина Александровна – до 19.01.2018г.	0,8832	14	1,0982	2	0,9432	5
6	Шепилов Александр Олегович - руководитель Постоянного Представительства при Правительстве Российской Федерации	0,7165	24	0,8968	17	0,9426	6
7	Кучиц Татьяна Валерьевна - Министр тарифного регулирования и энергетики	0,9330	6	0,9950	4	0,9326	7
8	Иванов Сергей Михайлович - председатель Госкомитета по делам архивов	0,9303	7	0,9439	10	0,9241	8
9	Баландин Александр Алексеевич – председатель Госкомитета охраны объектов культурного наследия	Госкомитет образован июне в 2016 года				0,9240	9
10	Датских Олег Эрикович - начальник Главного управления «Государственная жилищная инспекция» (Дмитриев Александр Геннадьевич – до 29.07.2016г.)	0,9470	3	0,9965	3	0,9140	10
11	Кузнецов Александр Игоревич - Министр образования и науки	0,9004	9	0,9499	9	0,9105	11
12	Рерих Людмила Викторовна – председатель Госкомитета по делам ЗАГС	0,8773	16	0,9377	11	0,9067	12
13	Блинов Виктор Васильевич - начальник Главного управления лесами	0,8913	12	0,9861	5	0,8934	13

№	ФИО руководителя, должность	Итоговый показатель эффективности					
		2015		2016		2017	
		значение оценки	место в рейтинге	значение оценки	место в рейтинге	значение оценки	место в рейтинге
14	Смирнов Владислав Валентинович - начальник Главного управления по труду и занятости населения	0,8292	23	0,8903	19	0,8865	14
15	Савченко Евгений Юрьевич - Министр общественной безопасности	Министерство образовано в ноябре 2016 года				0,8836	15
16	Алексеев Евгений Борисович - Управляющий делами Губернатора и Правительства	0,8536	19	0,8370	22	0,8695	16
17	Бобраков Алексей Евгеньевич - Министр имущества и природных ресурсов	0,8425	21	0,9365	12	0,8687	17
18	Смольников Сергей Александрович - Министр экономического развития	0,8702	18	0,8276	23	0,8671	18
19	Микулик Дмитрий Сергеевич - Министр дорожного хозяйства и транспорта	0,9467	4	0,9153	16	0,8618	19
20	Никитина Татьяна Евгеньевна - Министр социальных отношений	0,8401	22	0,9335	13	0,8565	20
21	Бетехтин Алексей Валерьевич - Министр культуры	0,8975	10	0,8834	20	0,8534	21
22	Министр сельского хозяйства Кобылин Алексей Владимирович - с 29.01.2018г. Сушков Сергей Юрьевич – до 20.11.2017г.	1,0223	1	0,9517	8	0,8507	22
23	Тупикин Виктор Александрович - Министр строительства и инфраструктуры	0,8738	17	0,9170	15	0,8446	23
24	Министр здравоохранения Приколотин Сергей Игоревич - с 22.01.2018г. Кремлев Сергей Леонидович - до 19.01.2018г.	0,8499	20	0,8488	21	0,8271	24
25	Одер Леонид Яковлевич - Министр по физической культуре и спорту	0,8794	15	0,8956	18	0,8186	25

Результаты оценки эффективности деятельности руководителей в 2017 году

ФИО руководителя, должность	значение оценки	место в рейтинге	оценка достижения уровня эффективности
Агеев Дмитрий Валерьевич - начальника Главного контрольного управления	1,006	1	Высокий уровень эффективности
Быков Валерий Петрович – начальник Главного управления юстиции	0,9797	2	
Козлов Александр Сергеевич - Министр информационных технологий и связи	0,9763	3	
Пшеницын Андрей Вадимович - Министр финансов	0,9752	4	
Министр экологии (Гладкова И.А., Куприкова Я.А., Лихачев С.Ф.)	0,9432	5	Уровень эффективности выше среднего
Шепилов Александр Олегович - руководитель Постоянного Представительства при Правительстве РФ	0,9426	6	
Кучиц Татьяна Валерьевна - Министр тарифного регулирования и энергетики	0,9326	7	
Иванов Сергей Михайлович - председатель Госкомитета по делам архивов	0,9241	8	
Баландин Александр Алексеевич – председатель Госкомитета охраны объектов культурного наследия	0,9240	9	
Датских Олег Эрикович - начальник ГУ «Государственная жилищная инспекция»	0,9140	10	
Кузнецов Александр Игоревич - Министр образования и науки	0,9105	11	
Рерих Людмила Викторовна – председатель Госкомитета по делам ЗАГС	0,9067	12	Средний уровень эффективности
Блинов Виктор Васильевич - начальник Главного управления лесами	0,8934	13	
Смирнов Владислав Валентинович - начальник ГУ по труду и занятости населения	0,8865	14	
Савченко Евгений Юрьевич - Министр общественной безопасности	0,8836	15	
Алексеев Евгений Борисович - Управляющий делами Губернатора и Правительства	0,8695	16	
Бобраков Алексей Евгеньевич - Министр имущества и природных ресурсов	0,8687	17	
Смольников Сергей Александрович - Министр экономического развития	0,8671	18	
Микулик Дмитрий Сергеевич - Министр дорожного хозяйства и транспорта	0,8618	19	Удовлетворительный уровень
Никитина Татьяна Евгеньевна - Министр социальных отношений	0,8565	20	
Бетехтин Алексей Валерьевич - Министр культуры	0,8534	21	
Министр сельского хозяйства (Сушков С.Ю., Кобылин А.В.)	0,8507	22	
Тупикин Виктор Александрович - Министр строительства и инфраструктуры	0,8446	23	
Министр здравоохранения (Кремлев С.Л., Приколотин С.И.)	0,8271	24	
Одер Леонид Яковлевич - Министр по физической культуре и спорту	0,8186	25	