


ИЗОБРАЗИТЕЛЬНОЕ
ИСКУССТВО

Тема. Города в пустыне

4 класс

Урок 20



Беседа по теме урока

- Сегодня вы перенесетесь еще дальше на юг, в район, который называется пустыней. Вы познакомитесь с климатом и природой пустыни, с тем, какие поселения там существуют, в чем заключаются особенности городов, возводимых в пустынях, — в архитектуре, строительных материалах, назначении, оформлении. А потом вы в самостоятельных работах попытаетесь передать образ города, построенного в пустыне.



Беседа по теме урока

- В пустынях дожди почти не идут, а бывает так, что капли воды просто высыхают, не долетев до земли. Поэтому там большие расстояния между двумя соседними растениями, например кустиками или пучками травы, — от нескольких десятков сантиметров до нескольких метров и более. В пустынях растительность покрывает обычно менее половины поверхности почвы, а то и полностью отсутствует. И приживаются там в основном колючие кустарники



Беседа по теме урока

- Постоянно дующие сильные ветры со скоростью 15—20 м/с одна из характерных черт всех пустынь. Они захватывают и переносят находящийся на поверхности рыхлый песок, создавая новый рельеф.
- Ветер захватывает частички пыли и песка, переносит их по пустыне. Песок, переносимый ветром, особым образом разглаживает поверхность или, наоборот, зацепляется за холмики. Так т. возникают песчаные дюны, напоминающие волны.




Беседа по теме урока

- Высокие холмы из песка высотой до 8 м называются барханами.
- Они постоянно передвигаются под действием ветра.



Беседа по теме урока

- Но бывает так, что в пустынях под слоем песка залегают подземные воды, тогда в этих местах возникают маленькие островки жизни с густой растительностью, которые называются «оазис». Это совсем небольшие и редко встречающиеся участки в безбрежном океане пустыни.



Беседа по теме урока

- Очень редко, но бывает так, что пустыню пересекает река, несущая свои воды в море. Тогда возле реки люди занимаются земледелием — сажают и возделывают овощи, рис, хлопок, а иногда и виноград, разводят овец и верблюдов.



Беседа по теме урока

- Знакомы вам такие названия — Каракумы, Кызылкум? Это названия пустынь на территории СНГ. А еще словом «Каракумы» называли сорт шоколадных конфет. Кто видел обертку конфет «Каракумы»?
- Какое животное пустыни там нарисовано?



Беседа по теме урока

- Есть пустыни, в которых поверхность покрыта глиной, которая от сильной жары растрескивается.
- Как человек придумал использовать глину, которая в большом количестве есть в пустыне? *(Для строительства жилищ и других необходимых построек.)*



Беседа по теме урока

- Купола на фотографии среднеазиатского города украшают верхушки восточных храмов, которые называются мечетями. Как вы видите, мечети — тоже самые высокие здания. Их купола чаще всего бывают окрашены в цвет неба — голубой и украшены росписями, изразцами, орнаментами.



Узбекистан город Самарканд

Беседа по теме урока

- Можно выстроить простое здание из глины или даже целый город. Но оставить его таким, каким он получится при высыхании глины, т. е. однообразным и блеклым, было бы некрасиво. Поэтому все здания восточных городов богато украшали. Часто их облицовывали отдельными плитками — изразцами.



Беседа по теме урока

- Мечеть – так называется храм, где совершают молитву.
- Минарет – высокая башня возле мечети.
- Мавзолеи – усыпальницы, купольные сооружения.
- Медресе- религиозный университет.



Одежда



Чайхана. Восточные сладости



Физминутка «Две лягушки»

На болоте две лягушки,
Две зелёные подружки,
Утром рано умывались,
Полотенцем растирались,
Ножками топали,
Ручками хлопали.
Вот здоровья в чём секрет:
Всем друзьям физкультпривет!




Самостоятельная работа

- Подумайте над тем, что именно хотите отобразить в вашем произведении изобразительного искусства. Ваш проект может быть масштабным, например макет части города. А может быть скромным — уголок базарной площади, где продаются посуда или какие-то домашние вещи, может вы нарисуете пейзаж пустыни.



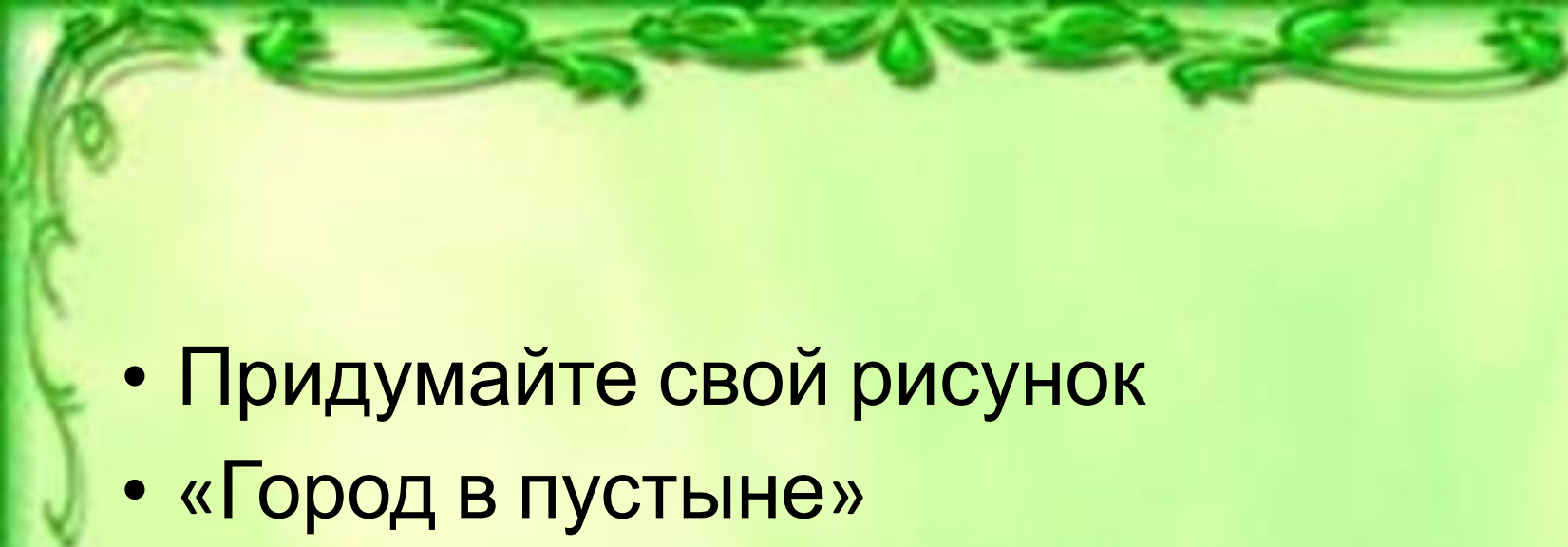
Самостоятельная работа



© Страна Мастеров

Самостоятельная работа



- 
- Придумайте свой рисунок
 - «Город в пустыне»
- 