

Творческое объединение «Мой друг – Лего»

Тема «Кормушка»




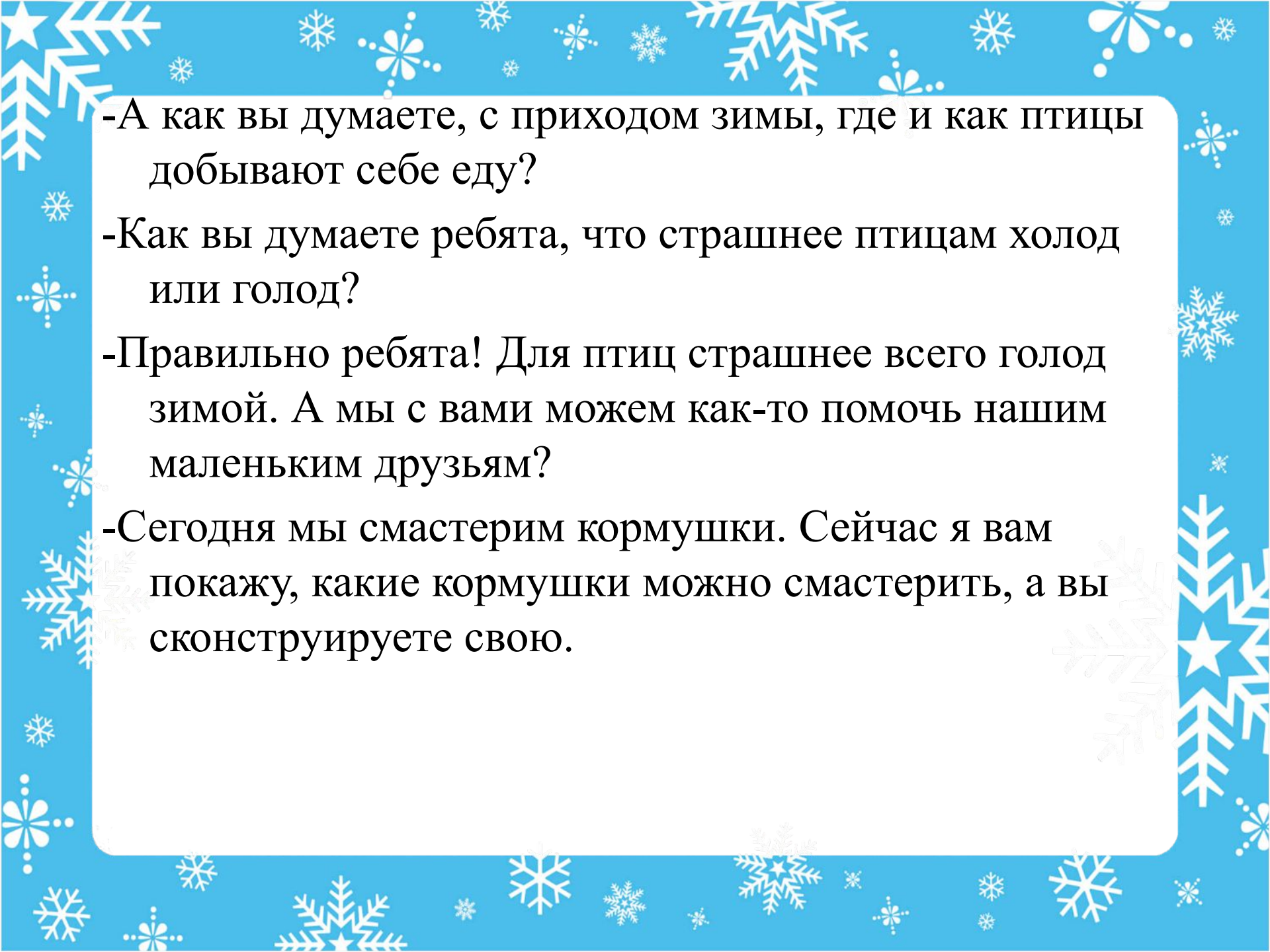
-Ребята, посмотрите внимательно на экран, что это?
А для чего она нужна?



-Ребята, посмотрите, пожалуйста, на экран. Что вы видите? Перечислите их.

-А как можно одним словом назвать ЭТИХ ПТИЦ?



- 
- А как вы думаете, с приходом зимы, где и как птицы добывают себе еду?
 - Как вы думаете ребята, что страшнее птицам холод или голод?
 - Правильно ребята! Для птиц страшнее всего голод зимой. А мы с вами можем как-то помочь нашим маленьким друзьям?
 - Сегодня мы смастерим кормушки. Сейчас я вам покажу, какие кормушки можно смастерить, а вы сконструируете свою.





А теперь предлагаю вам отгадать загадки про
ЗИМУЮЩИХ ПТИЦ:



Я весь день ловлю жуков,
Ем букашек, червяков.
Зимовать не улетаю,
Под карнизом обитаю.
Чик-чирик! Не робей!
Я бывалый...

Трещала с самого утра:
Пор-ра! Пор-ра!
А что пора? такая всем морока,
Когда трещит.

Окраской - сероватая,
Повадкой - вороватая,
Крикунья хрипловатая -
Известная персона.
Кто она?..

Спинкою зеленовата

-А теперь сконструируйте в свою кормушку гостей.
Можешь выбрать несколько из тех, что отгадал.
Ниже представлены примеры. Можно взять что-то за
основу и придумать свою конструкцию.




-Вспомни и запиши 5 разных деталей, которые использовал сегодня при конструировании:
Цвет/название/размер. Главное не повторять детали.

Пример: жёлтый кирпич, 2x4

1.	
2.	
3.	

-А теперь игра на внимательность. Необходимо найти
тень птицы и провести линию.

Найди тень.



-И напоследок покорми птиц тем, что им можно кушать.

