

Урок рисования «Зимние забавы»

Зима – необыкновенно красивое время года. С восхищением мы наблюдаем, как падают белые снежинки на землю, покрывая всё белым ковром.






Зима всех радует своей сказочной красотой.

- За что любят её дети?

Верно, зимой дети любят кататься на санках с горок, на лыжах, коньках. Лепят снеговиков, зверюшек, играют в снежки.

Вы сегодня маленькие волшебники, что хотели бы нарисовать вы?




ПЛАН РАБОТЫ НАД РИСУНКОМ

1. Как расположить альбомный лист?(горизонтально)
2. Наметить линию пересечения неба и земли.
3. В центре главный герой.









4. Вспомним, как нарисовать фигуру человека. (рисуем проволочного человечка в движении, затем его одеваем). Сначала рисуем тонкими шриховыми линиями, не давите на карандаш, чтобы можно было стереть.







[www.liveinternet.ru/
users/4619293 -
Татьяна57](http://www.liveinternet.ru/users/4619293-Татьяна57)



Нарисуй
самостоятельно
рисунок
на тему

«Зимние забавы»