

Все что нужно про занятия в подготовительном хореографическом объединении «ТАНЦУЛЕЧКИ»

ПРЕЗЕНТАЦИЯ

АВТОР: В.А.Цвингер педагог дополнительного образования ГБУ ДО
ДДТ «Олимп» Выборгского района Санкт-Петербурга

Памятка предназначена
для РОДИТЕЛЕЙ обучающихся 2021 год

В «Танцулечки» принимаем и девочек и мальчиков от 4 до 7 лет (дошкольники)



Формируем группы по возрасту:

- Группа (младшая) от 4-5 лет
- Группа (старшая) от 5-7 лет



Чему учим?

- ★ Ритмике
- ★ Балетной гимнастике
- ★ Общей физической подготовке
- ★ Детскому танцу (Сюжетный танец)
- ★ Актёрскому мастерству
- ★ Слушание музыки



Расписание занятий у «Танцулечек»

2 группа «старшие»
(занятия 2 раза в неделю)

суббота

11.25- Вход в ДДТ «Олимп»
занятие

11.40.-12.25 (45 мин)

Среда

Вход в ДДТ «Олимп» в 19.25
19.40-20.25 урок

Занятия длятся 45 минут

1 группа дошкольники
«младшие» (занятие 1 раз в
неделю)

суббота

Вход в ДДТ «Олимп» в 9.55
10.15-10.50

Занятие длится 35 минут

Стоимость занятий


- Занятия платные
- Стоимость занятий на 2021-2022 учебный год составляет 400 рублей за урок.
- Оплата абонементом
- Оплата осуществляется по квитанции до 20 числа текущего месяца
- Скан чека об оплате необходимо прислать педагогу

Необходимо сдать следующие документы:

1. Подписать договор о платных (взять бланк у педагога, заполнить печатными буквами и принести)
2. копию свидетельства о рождении ребёнка
3. копию СНИЛС ребёнка
4. Справку от педиатра со словами «допущена к занятиям хореографии» и всеми печатями мед.учреждения

Форма для занятий для девочек:

Купальник
гимнастический
белый на
бретельках



Для девочек обязательно нужно приобрести специальные балетные трусики (белые или бежевые) и одевать их под купальник



Недопустимо одевать под купальник обычные трусики, ибо они торчат и сильно портят внешний вид воспитанницы!

Форма для занятий для мальчиков:

Футболка белая

Чёрные
ЛОСИНЫ ИЛИ
ВЕЛОСИПЕДК

И



Обувь, необходимая для занятий

(и для девочек и для мальчиков):

Белые балетные туфли и
белые носки (без
украшений)



Белые балетные
туфли с кожаными
носками покупать
нельзя!

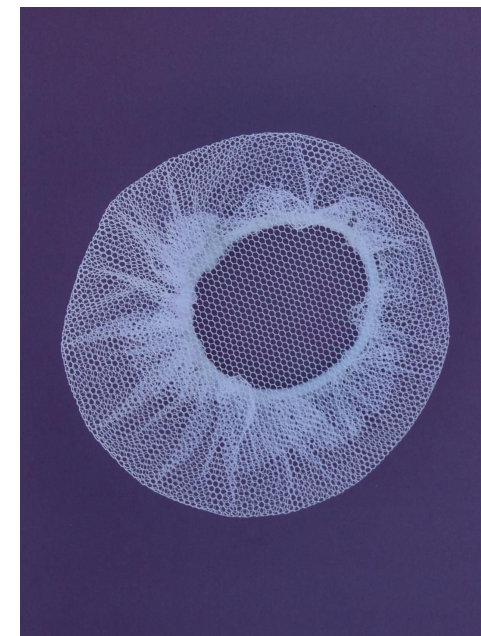


Где купить форму и всё для причёски?

- Купить форму можно в магазине в торговом центре «Шувалово» на 2 этаже в магазине «Victoria Sport»
- <https://vk.com/club14345598>
- Обязательно назовите коллектив, в котором будете заниматься -«Танцулечки» и продавцы Вам подберут всё что нужно!
- Код скидки – № 108 (10% скидки)

Что нужно иметь для создания нужной причёски:


Расчески двух видов и сеточка для волос (белая)



Шпильки (длина 7 см. На концах-малюсенькие шарики. 20 штук)

Невидимки (На концах-малюсенькие шарики. 20 штук)

Резинки для волос (в тон цвета волос. Очень эластичные. 6 штук.)



Какая причёска необходима на занятиях?



«Пучёк» или «Кичка»

Причёску необходимо сделать девочке до начала занятий. Она не должна развалиться на прыжках!

Этапы создания такой причёски:



1



2



3



4



5



6



Если ребёнок целый день в школе и не удобно делать причёску «пучёк» или «кичку», то можно плести такую красоту – «корзиночку». Главное, чтобы волосы были полностью убраны и не торчали хвостики и косички.

<https://www.youtube.com/watch?v=-OcSFMCqgM>





Ссылки на видео ролики, которые помогут сделать причёску для занятий хореографией:

- <https://www.youtube.com/watch?v=Kxgqyj5-A2U>
- https://vk.com/videos-19064029?q=как&z=video-19064029_171381573%2Fclub19064029

Наш дневничёк-блокнотик

- На уроке педагог выставляет оценки старания учеников.
- Необходимо завести блокнотик
- Написать фамилию и имя ребёнка,
- Имя и отчество сопровождающего ребёнка и телефон сопровождающего, а так же имя отчество родителя и его телефон
- На следующей страничке блокнота в столбик выписать даты занятий

НАШИ ОЦЕНКИ:

- Звезда-лучший результат 
- Сердечко-немного поленился 
- Треугольник- низкая оценка. Нужно побеседовать с педагогом.



Наш блокнотик выглядит примерно так:



Простые правила посещения занятий:

- Все занятия обязательны к посещению
- Если ребёнок пропускает занятие (заболел или по семейным обстоятельствам), пожалуйста, сообщите об этом педагогу СМС по номеру телефона +79213129594 (укажите имя и фамилию ребёнка и причину отсутствия)
- После выздоровления, пожалуйста, принесите справку, подтверждающую болезнь ребёнка для перерасчёта стоимости занятий из поликлиники
- Генеральные репетиции и выступления пропускать категорически запрещено (в этом случае на партию Вашего ребёнка могут поставить другого ребёнка)
- Опоздания недопустимы

Причины отчисления воспитанника из коллектива:

- Нарушение дисциплины в коллективе (частые опоздания, пропуски занятий, репетиций и выступлений)
- Агрессивное поведение по отношению к другим участникам образовательного процесса
- Постоянное появление на занятиях без нужной причёски и формы
- По письменному заявлению родителей о не желании посещать занятия

Ответственность родителей:

- Родитель должен вовремя привести/встретить/ ребёнка на занятия или выступление
- Следить за его внешним видом и причёской
- Сопровождать ребёнка до места выступления и помогать готовиться к выступлению
- Родитель несёт материальную ответственность за порчу и утерю имущества ДДТ «Олимп» и коллектива.

Связь с руководством коллектива

Вступить в нашу группу в ВКонтакте и быть постоянно в курсе событий <https://vk.com/club19717678>

Телефон

Руководителя (Виктория Александровна Цвингер)

+7-921-312-95-94