



МАДОУ «Детский сад №15»
Дидактическая игра
«Волшебный ежик»
для детей 2-4 лет



Воспитатели : Карамелева Ю.А.

Медведева И.М.

Череповец 2021





Цель игры : формирование элементарных математических представлений у детей 2-4 лет

Изготовление:

Для изготовления ежика и геометрических фигур понадобится фетр и липучки.

Чтобы приготовить домики необходим картон, а также плотный файл с отделениями .



Для изготовления игры за основу мы взяли пособие «Логические Блоки Дьенеша»



Варианты игры для детей 2-3 года :

1. «Волшебные фигуры»

Помочь ежику собрать фигуры определенной формы



2. «Разноцветные фигуры»

Помочь ежику собрать фигуры одного цвета:

Синего
красного
желтого



3. «Большие и маленькие»

Собери все большие фигурки или все маленькие

4. «Цвет и форма»

Предложить ребенку собрать фигуры по 2м признакам (цвет и форма, размер и форма, цвет и размер)

5. «Один много» Сравнить двух ежиков. У которого одна фигура, у которого м



Усложнение : попросить собрать фигуры по 3м признакам (для детей от 4х лет)

Вариантов игры много, необходимо ориентироваться на возможности ребенка!


Варианты игр для детей 3-4 лет

1. «Сравни-ка»

Показать, какой ежик насобирал больше фигур, а какой меньше.

2. «ДОМИКИ»

Помочь ежику отнести фигуры в домик, используется метод соотнесения, а затем вставить в кармашки нужные фигуры (метод наложения)





***Вариантов игры можно придумать
очень много ! Всем творчества!***

Спасибо за внимание !

