

Филиал муниципального бюджетного учреждения
«Ермаковская централизованная библиотечная
система»
«Детская библиотека»

Экспресс- викторина

«Сказочные подарочки» «Для любимой мамочки мастерим подарочки»

(Фото-аппликация)



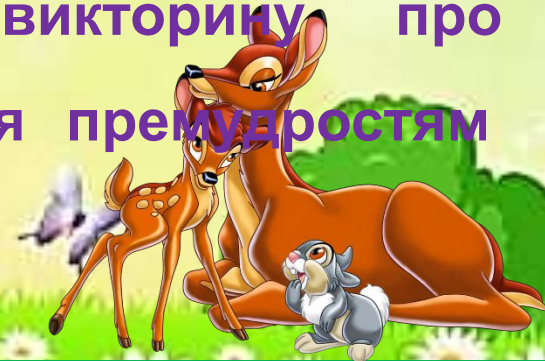
с. Ермаковское, 2021

Мама – такое волшебное, тёплое и сказочное слово. Слово «мама» - особое слово. Оно рождается вместе с нами, сопровождает нас всю жизнь.

Только мама может преподнести нам эту жизнь как сказку, только она может творить волшебство каждый день из самых обычных вещей.

Даже сказочные мамы — они такие разные. По внешнему виду и характеру, привычкам и манерам. Но мамы, они и есть мамы — заботливые, чуткие, добрые.

Мы предлагаем Вам экспресс-викторину про сказочных мам, у которых мы учимся премудростям жизни.



1. Имя мамы–медведицы из сказки Л.Н. Толстого «Три медведя».

Мария Петровна

Наталья
Потаповна

Настасья
Петровна





Попробовать ещё
раз





Следующий вопрос



2. Какая мама постоянно ловит своих весёлых и подвижных малышей?

Медведица

Обезьяна

Кошка





Следующий вопрос





Попробовать ещё
раз



3. Как зовут маму Анны и Эльзы из сказки «Холодное сердце»?

Идуна

Мадлен

Колет





Следующий вопрос





Попробовать ещё
раз

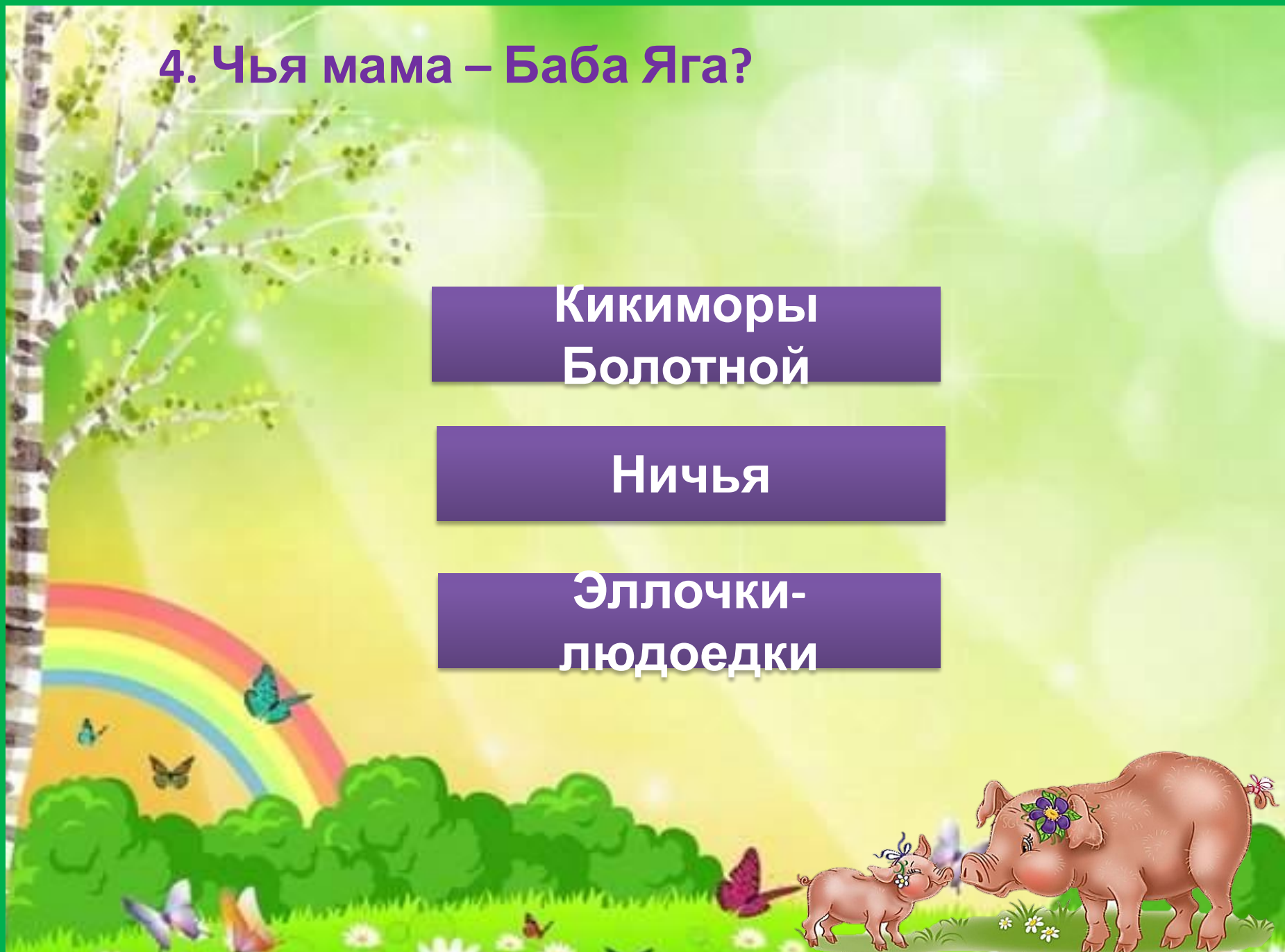


4. Чья мама – Баба Яга?

Кикиморы
Болотной

Ничья

Элочки-
людоедки





Следующий вопрос





Попробовать ещё
раз



5. Чья мама отправила своего сына к пруда за осокой?

Крошки Ёжика

Оленёнка Бемби

Крошки Енота





Следующий вопрос





Попробовать ещё
раз



**Рассмотри иллюстрации с
изображением мам и определи,
из каких они сказок**

Начать





«Маленький водяной»

«Домовёнок Кузька»

«Маленькое
привидение»






Правильно!
Следующий вопрос





Попробовать ещё
раз





«Дудочка и
кувшинчик»

«Цветик-семицветик»

«Аленький цветочек»





Попробовать ещё
раз





Правильно!
Следующий вопрос





«Новаторы»

«Моана»

«Фиксики»





Правильно!
Следующий вопрос





Попробовать ещё
раз





«Умка»

«Три медведя»

«Дед Мороз и лето»





Правильно!
Следующий вопрос





Попробовать ещё
раз





«Крошка Енот»

«Про слона»

«Мама для мамонтёнка»





Правильно!
Следующий вопрос





Попробовать ещё
раз





«Сказка о глупом
мышонке»

«Дюймовочка»

«Ореховый прутик»





Правильно!
Следующий вопрос





Попробовать ещё
раз





«Мама Му»

«Оранжевая корова»

«Хаврошечка»





Попробовать ещё
раз





Правильно!
Следующий вопрос






«Малыш и Карлсон»

«Тайное становится
явным»

«Мишкина каша»





Попробовать ещё
раз





Правильно!
Следующий вопрос





«Мамин день»

«Трое из
Простоквашино»

«Просто так!»





Попробовать ещё
раз





Правильно!
Следующий вопрос





«Храброе сердце»

«Холодное сердце»

«Рапунцель»





Попробовать ещё
раз





Правильно!


Далее



В нашей стране с огромной радостью празднуют 8 марта. Его отмечают ежегодно. Среди огромного количества праздников – этот особенный. В такой день внимание обращено на женщин, подаривших нам жизнь, самых дорогих каждому людей – наших мам. Лучше всего вашу любовь и признательность помогут выразить слова, а прекрасно их дополнит подарок.

И мы предлагаем вам мастер-класс по изготовлению фото-аппликации.







**«Для любимой мамочки мастерим
подарочки»
(Фото-аппликация)**

Нам




Ход


1. На листе зелёного цвета рисуем большой круг и вырезаем.




2. Складываем гармошкой, потом пододдам




3. Берём деревянную палочку и приклеиваем клеевым пистолетом (осторожно! Клей горячий, попросите помощи гармошки).




4. Берём шаблон круга, который побольше, обводим на картоне и на цветной бумаге, вырезаем. Цвет картона и бумаги выбираем в тон.



5. По всему кругу из цветной бумаги нарезаем бахрому.



**6. Круг из картона и цветной бумаги
склеиваем между собой.**



8. Берём фото мамы, обводим на ней шаблон круга поменьше, вырезаем и приклеиваем в центр склеенных кругов.



9. Готовый круг с фото приклеиваем к палочке клеевым пистолетом.

Наш подарок маме готов !

