




Муниципальное дошкольное образовательное учреждение детский сад комбинированного вида № 5 «Золотой ключик» муниципального образования городской округ Люберцы Московской области

Мастер – класс «Георгиевская лента с ромашкой из фоамирана»

**Подготовила воспитатель
высшей квалификационной категории:
Брусенцева Галина Викторовна**



Георгиевская ленточка – это символ героизма, воинской доблести и славы защитников России. Цвета ленты имеют своё значение – чёрный и оранжевый – означают «дым и пламень» и стали в России символом военной доблести и славы. Орден Святого Георгия учрежден Екатериной II в 1769 году для награждения офицеров, отличившихся на поле боя. Георгиевская лента, в СССР получила название Гвардейской, её использовали для оформления колодок ордена Славы и медали «За победу над Германией».



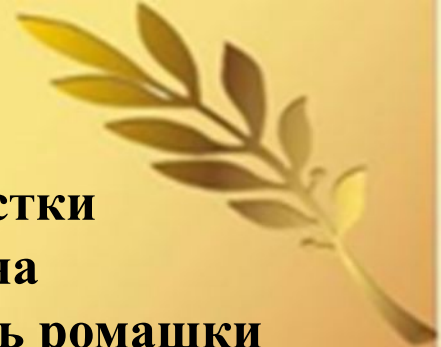
Нам понадобится: георгиевская лента длиной 25 см, зубочистка, фоамиран белого и жёлтого цветов, ножницы, термопистолет, кусочек фетра и булавка.



Из бумаги вырезать шаблон ромашки



С помощью зубочистки перевести шаблон на фоамиран, вырезать ромашки ножницами.



На ромашках сделать ножницами чтобы получились лепестки, разрезать не до конца.



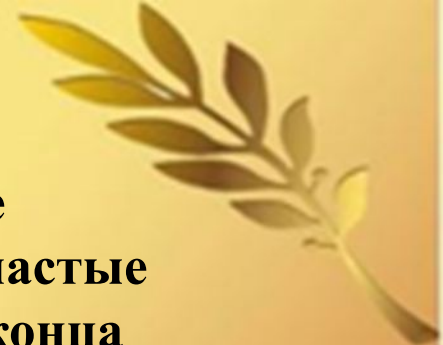
Нагреть ромашку с помощью утюга, она примет нужную форму.



**От фоамирана
желтого цвета
отрезать полоску
шириной 1 см и
длиной 15см.**



**На желтой полоске
сделать мелкие и частые
надрезы, но не до конца**



С помощью термопистолета свернуть желтую полоску рулетиком и с помощью утюга распушить сердцевинку ромашки



Приклеить сердцевинку к белой ромашке




**Приклеить
вторую заготовку
ромашки к
первой.**



**Сложить георгиевскую
ленту как на фото,
место, где лента
внахлест склеить
между собой.**



На ленту приклеить ромашку и листик.



Из фетра вырезать кружок и приклеить его с обратной стороны. Клеем обмазать только по периметру кружка, чтобы потом булавка легко прошла сквозь фетр и ленту можно будет легко прикрепить к одежде.



Георгиевская лента с ромашкой готова



**Творческих всем успехов!
Спасибо за внимание
и поддержку!**

