


# Поделка «Кораблик Победы».





В этом году исполнилось 75 лет Великой Победы! Но из-за пандемии парад на 9 мая и митинг были отменены. Мы принимали участие в акции «Окна Победы», «Письма солдатам». Мы бы хотели познакомить вас с еще одной акцией «Кораблик Победы».

Первый раз в апреле 2016 года стартовала акция памяти «Кораблик Победы». Автором этой акции стала пятиклассница из Феодосии Екатерина Кимпинская.

На воду спустили тысячи корабликов с именами тех, кто защищал Родину.

Предлагаем вам присоединиться к этой замечательной акции.

1941 -

1945

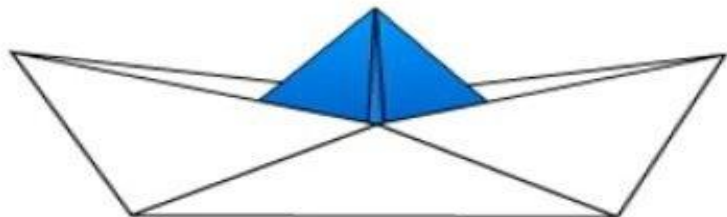
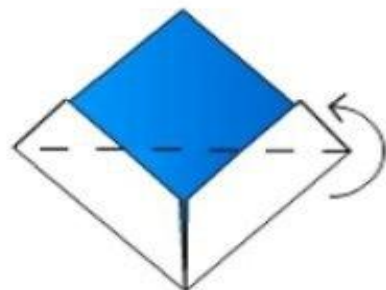
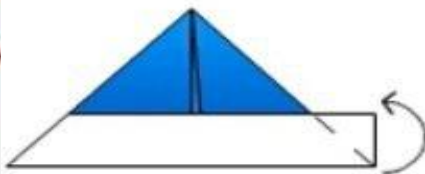
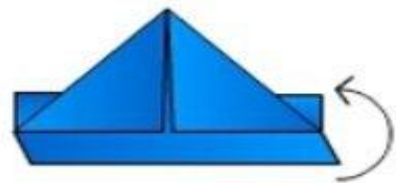
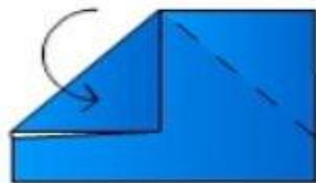
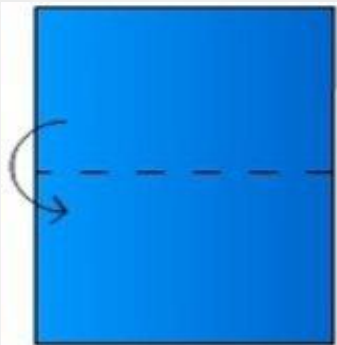
Мы помним!

## Материалы:

- Лист бумаги формата А4
- Ножницы
- Клей
- Распечатки георгиевской ленты, звезды







Навстречу солёным дождям и ветрам  
«Кораблик Победы» плывёт по волнам,  
«Кораблик Победы» идёт не один -  
Флотилия белая рядышком с ним.  
Флотилия памяти пусть не умрёт.  
Кораблик Победы по морю плывёт...  
Валентина Скворцова



Варианты оформления могут быть и другие.  
На другой стороне располагаются ФИО  
участника ВОВ.  
С Днём Победы!



## ИСТОЧНИКИ:

<http://podelka-rukodelie.mybabbie.ru/pictures/14259-kak-slozhit-iz-bumagi-korablik.jpg>-схема

<http://www.stihi.ru/2016/04/16/322>-текст

<http://pedsovet.su/ld/355/90473880.jpg>-шаблон

