




СТАВРОПОЛЬСКИЙ
ГОСУДАРСТВЕННЫЙ
АГРАРНЫЙ
УНИВЕРСИТЕТ

Проектно-образовательный интенсив «От идеи к прототипу»

Как зарегистрироваться и начать обучение?

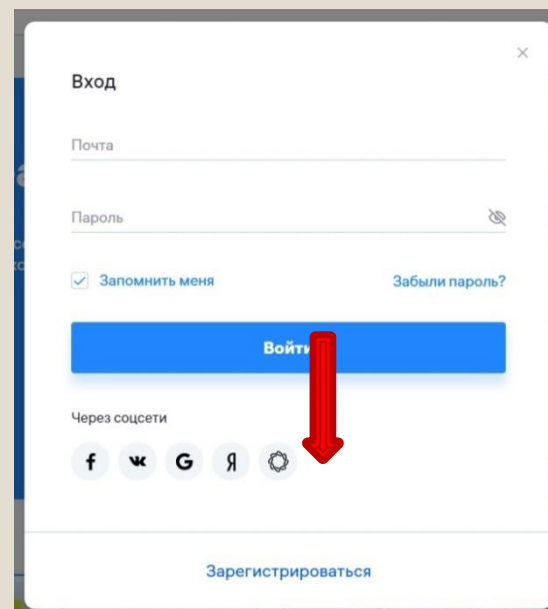


СТАВРОПОЛЬСКИЙ
ГОСУДАРСТВЕННЫЙ
АГРАРНЫЙ
УНИВЕРСИТЕТ

1. Для начала, переходим на сайт Leader ID и нажимаем на кнопку в правом верхнем углу «Вход»



2. Высвечивается подобное окошко. Жмём кнопку «Зарегистрироваться»



3. Регистрация состоит из трёх этапов. На первом заполняем основную информацию о себе: ФИО, дата рождения, пол

Регистрация

1 2 3
Имя О себе Контакты

Создайте аккаунт через социальную сеть, чтобы входить быстрее

f vk G я ⚙

или заполните поля самостоятельно

Фамилия
Иванов


Имя
Иван

Отчество (необязательно)
Иванович

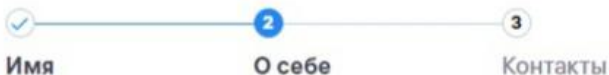
Дата рождения
01.01.2000

Пол ☒ Мужской ☐ Женский

Далее



Регистрация



Город

Ставрополь, Ставропольский край

☒ Я учусь

Место учебы

Ставропольский государственный аграрный университет


Специальность (необязательно)

Экономическая безопасность

Далее

Второй этап. Тут заполняем:

- город проживания (из предложенного списка выбираем Ставрополь);**
- в окошке ставим галочку «Я учусь»**
- в месте учёбы пишем СтГАУ, и система автоматически выдаёт наш любимый вуз**
- специальность, на который вы учитесь, вписывать не обязательно**



СТАВРОПОЛЬСКИЙ
ГОСУДАРСТВЕННЫЙ
АГРАРНЫЙ
УНИВЕРСИТЕТ

И последнее – ваша электронная почта, контактный номер и пароль

Регистрация

Имя О себе **3** Контакты

Телефон
+7 (962) 586 52 44 [Подтвердить](#)

Почта
menyazovyivan@mail.ru

Пароль
.....

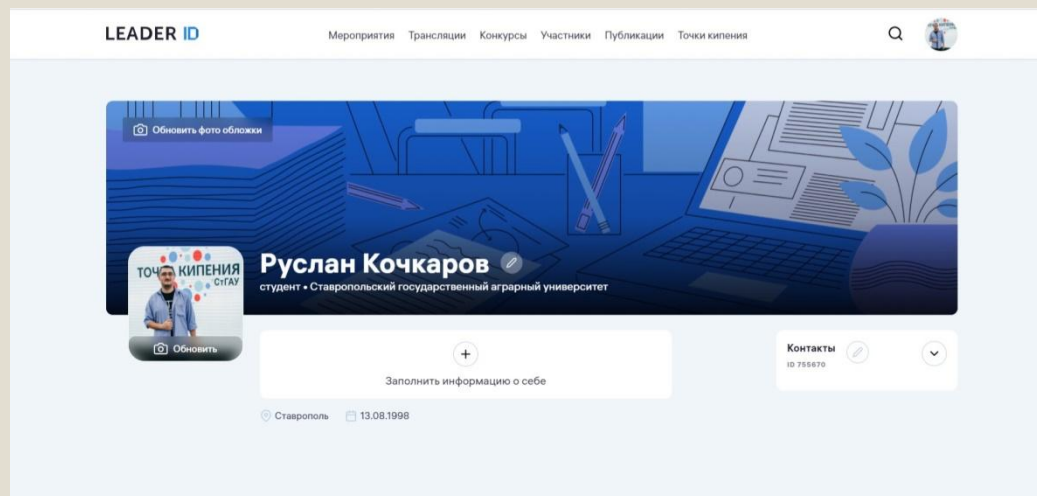
Пароль должен быть не короче 6 латинских символов и содержать букву и цифру.


Я не робот reCAPTCHA
Конфиденциальность • Условия использования

[Создать профиль](#)

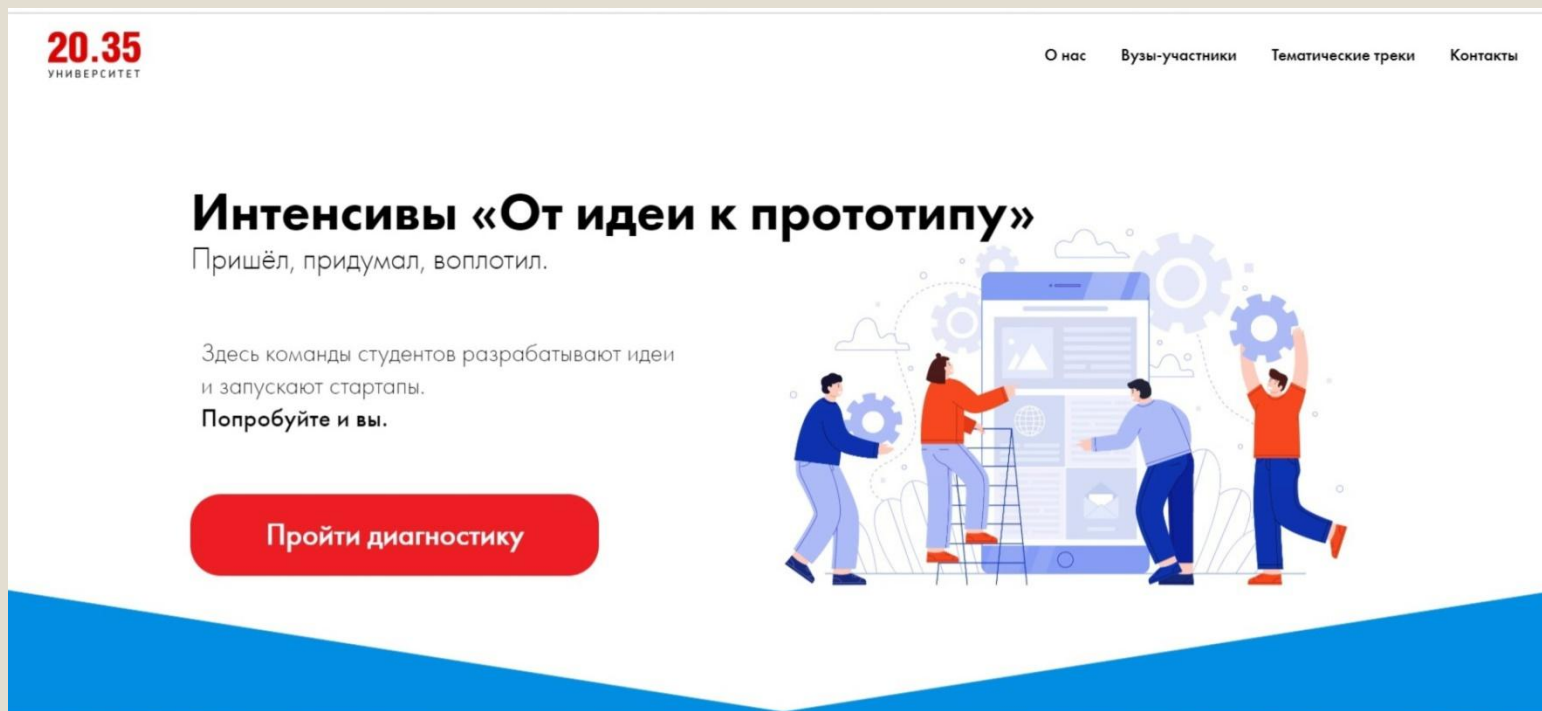
☐ Я согласен с [Пользовательским соглашением](#) и [Политикой обработки персональных данных в Leader-ID](#)

**Если вы всё сделали правильно,
поздравляем!
Так будет выглядеть ваш личный кабинет
на сайте Leader ID**






4. Далее, регистрируемся на сам интенсив. Для этого переходим на сайт <https://students.2035.university/>



**На сайте вы увидите такое меню
Тут мы жмём на кнопку
«Пройти диагностику»**

**Личный кабинет автоматически
привязывается к ЛК Leader ID**



Вы увидите данное окно прогресса интенсива. Оно отображает даты рефлексий после основных мероприятий

20.35
УНИВЕРСИТЕТ

Рулсан Кочкаров
L755670

Личный кабинет
Выйти

Интенсив «От идеи к прототипу»

Входная диагностика
01.03

Рефлексия первого этапа обучения
14.04

Рефлексия второго этапа обучения
10.05

Рефлексия третьего этапа обучения
01.06

Приветствуем на первом этапе интенсива! Пройдите обязательные активности и ознакомьтесь с [курсом студента Университета 20.35](#). Диагностику нужно пройти до 14-го марта включительно. Прошли ли вы на следующий этап? Ответ придёт вам на почту. После диагностики начнется командообразование в интенсиве. Следите за обновлениями в Личном кабинете. Если вашего вуза нет в списке, выберите вариант «другое». Далее вы сможете сформировать свою команду самостоятельно или присоединиться к уже существующей с помощью «Биржи вакансий». Даже без работы над проектом вам доступно наше образовательное пространство — станьте его вольным слушателем! Подробнее про каждую возможность читайте в личном кабинете — он станет доступен после прохождения диагностики. Если заблудились на сайте — нажимайте на синюю кнопку «Помощь» в правом нижнем углу экрана. Информацию об интенсиве можно посмотреть на [Лендинге](#) или в [Личном кабинете](#).

Прогресс прохождения обязательных активностей

0%100%

Обязательные активности:

АНКЕТА СТУДЕНТА

Продолжить
Займёт примерно 10 минут

КУРС СТУДЕНТА УНИВЕРСИТЕТА 20.35

Сначала пройдите «Анкета студента».

Активность недоступна

Дополнительные активности:

КУРС «НАЦИОНАЛЬНАЯ ТЕХНОЛОГИЧЕСКАЯ ИНИЦИАТИВА»

Пройти
Займёт примерно 10 минут

«PRODUCT SENSE. ПРОДУКТОВОЕ МЫШЛЕНИЕ»

Пройти
Займёт примерно 10 минут

Помощь

Ниже будет перечень активностей. Заполнение анкеты студента и курса студента У20.35 является обязательным условием для участия в интенсиве



Начнём с анкеты студента. Всего в ней 17 вопросов. Первый набор вопросов – ваши личные данные, как и при регистрации на Leader ID.

1. Напишите свои фамилию, имя и отчество полностью, без сокращений *

Кочкаров Руслан Рашидович

2. Укажите ваш пол *

☐ Женский

☒ Мужской

3. Выберите ваш вуз *

Ставропольский ГАУ

4. В какой сфере вы получаете образование? *

Если вы получили образование в разных сферах, ответьте про ту, которую считаете для себя основной.

Гуманитарные науки

5. На какой ступени обучения вы сейчас находитесь? *

5 курс специалитета

6. Укажите ваш факультет/специальность *

Учётно-финансовый факультет, Экономическая безопасность

7. Укажите вашу учебную группу *

11 группа

8. Укажите номер вашего мобильного телефона *

89624427125

9. Прикрепите ссылку на ваш аккаунт в соцсетях (ВКонтакте, ФБ) *

<https://vk.com/id88845973>

10. Где вам удобно за нами следите: VK.com, Telegram, инстаграм, фейсбук, твиттер, email рассылки? *

☒ VK.com

☐ Telegram

☒ Instagram


☐ Facebook

☐ Twitter

☒ E-mail рассылки

11. Сколько онлайн курсов вы прошли за последние три года (даже если вы не получили сертификат)? *

Запишите ответ числом



Затем идёт три вопроса о том, проходили ли вы какие-нибудь онлайн-курсы и если да, то какие.

Пустыми поля оставлять нельзя. Если вы не участвовали ни в каких онлайн-курсах, вписываете «Онлайн-курсы не посещал» во всех трёх вопросах.


11. Сколько онлайн курсов вы прошли за последние три года (даже если вы не получили сертификат)? *

Запишите ответ числом

12. Перечислите через запятую названия тех онлайн курсов, которые вы прошли за последние 3 года. *

13. Прикрепите сертификаты о прохождении онлайн курсов *

Проверьте, что материалы по ссылкам доступны Вставьте ссылки на файлы по одной на строчку



Последние 4 вопроса – чем вам интересен интенсив, что вы умеете, как хотите развивать тот или иной навык, чего не умеете, но хотите научиться, а так же чем не хотите заниматься на интенсиве

14. Мне интересно принять участие в интенсиве, потому что.... *

15. Я хорошо умею ... и хотел(а) бы продолжать работать над этим в интенсиве *


16. Я не умею, но хотел(а) бы научиться *

Помощь


17. В интенсиве мне бы точно не хотелось заниматься..... *

Бумажной работой

Отправить



Так же надо будет заполнить Курс студента У20.35. Перед заполнением необходимо просмотреть курс (кликаем по красной кнопочке) и пройти небольшой тест. После чего отвечаем на 2 вопроса, указанных ниже

 Курс студента Университета 20.35

Просим вас просмотреть курс студента и ответить на несколько вопросов.

[Курс студента](#)


Чтобы посмотреть курс, необходимо нажать на эту кнопочку

1. Какое суждение лучше описывает ваше отношение к данному курсу?

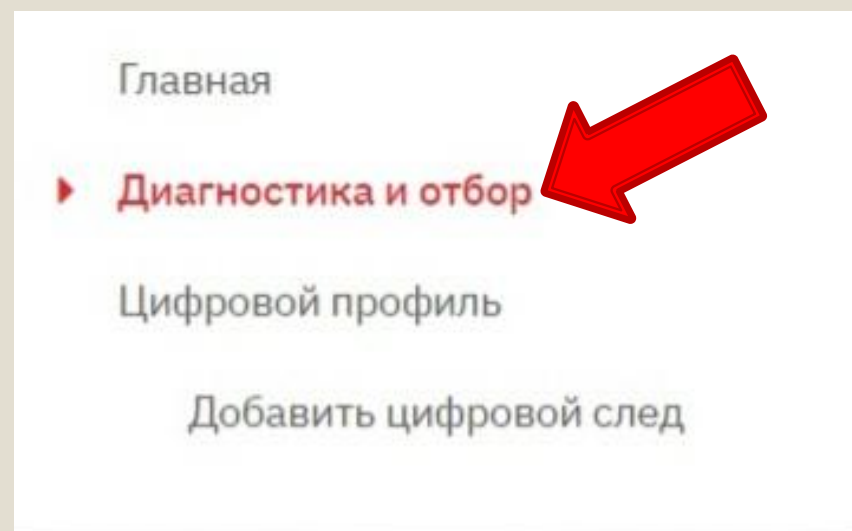
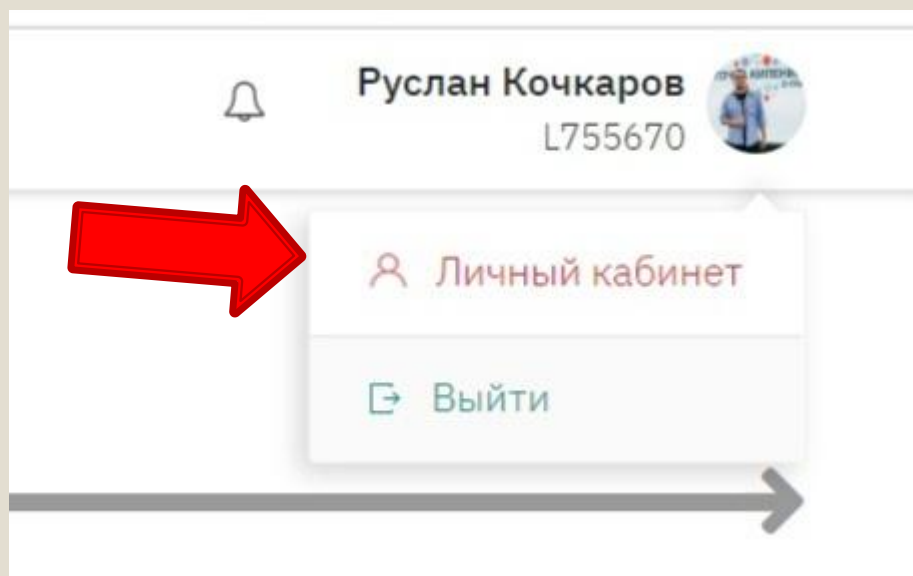
- ☐ Я посмотрел(-а) курс и готов(-а) участвовать в интенсиве
- ☐ Посмотрел(-а) курс, но не готов(-а) участвовать в интенсиве
- ☐ Я посмотрел(-а) курс частично и готов(-а) участвовать в интенсиве
- ☐ Посмотрел(-а) курс частично, но не готов(-а) участвовать в интенсиве
- ☐ Я не посмотрел(-а) курс, но планирую участвовать в интенсиве
- ☐ Не посмотрел(-а) курс и не планирую участвовать в интенсиве
- ☐ Пропустить вопрос


2. Если у вас есть комментарий к курсу или вопросы к организатору, то задайте их в форме ниже:

Помощь



Но это ещё не всё. Далее жмём на свой аватар (в правом верхнем углу), выбираем личный кабинет. В появившемся меню слева, выбираем пункт «Диагностику и отбор»





У вас будет два этапа:

- Диагностика У20.35**
- Интенсив «От идеи к прототипу»**

Если до этого вы всё сделали правильно, Интенсив будет у вас на 100%, остаётся пройти только итоговую диагностику

Диагностика Университета 20.35

Этап: «Диагностика Университета 20.35».
Текущий прогресс: 0%.

Продолжить

Обучение организаторов проектно-образовательных интенсивов


Этап: «Школа организаторов».
Текущий прогресс: 34%.

Продолжить

Интенсив «От идеи к прототипу»

Этап: «Входная диагностика».
Текущий прогресс: 100%. До окончания этапа 10 дней.

Продолжить



На последнем этапе диагностики, вам необходимо будет пройти 9 небольших тестов. После полного прохождения диагностики, вам остаётся только ждать результатов и следующих инструкций от администрации Точки Кипения СтГАУ и ваших проектных наставников

СТРАТЕГИИ ПОВЕДЕНИЯ В КОНФЛИКТНЫХ СИТУАЦИЯХ

Узнайте свой стиль решения конфликтных ситуаций

- ▶ Пройти
- Займёт примерно 10 минут

ОЖИДАНИЯ И ИЗБЕГАНИЯ В КОМАНДНОЙ РАБОТЕ

Расскажите о своих предпочтениях и антипатиях

- ▶ Пройти
- Займёт примерно 10 минут

АНКЕТА

Пара вопросов о Вас

- ▶ Пройти
- Займёт примерно 15 минут



ИГРОВАЯ ВИЗУАЛЬНАЯ НОВЕЛЛА: КОД (18+)

В какой корпоративной культуре вам комфортнее?

- ▶ Пройти
- Займёт примерно 20 минут

БОЕВОЙ ПУТЬ

Ваши шаги в образовании-карьере-хобби. Путь можно обновлять.

- ▶ Пройти
- Займёт примерно 20 минут

АДАПТИВНАЯ ЛОГИКА

Оценка уровня аналитического мышления (игра)

- ▶ Пройти
- Займёт примерно 7 минут



ПОВЕДЕНЧЕСКИЙ СТИЛЬ И МОТИВАЦИЯ

Ваш уникальный набор стилей ролевого поведения

- ▶ Пройти
- Займёт примерно 20 минут



СКОРОСТЬ РЕАКЦИИ И КОГНИТИВНАЯ ГИБКОСТЬ

Оценка скорости реакции и когнитивной гибкости (игра)


- ▶ Пройти
- Займёт примерно 2 минуты



БОЛЬШАЯ ПЯТЁРКА ЛИЧНОСТНЫХ ЧЕРТ

Самый известный тест и пять главных черт личности

- ▶ Пройти
- Займёт примерно 30 минут



СТАВРОПОЛЬСКИЙ
ГОСУДАРСТВЕННЫЙ
АГРАРНЫЙ
УНИВЕРСИТЕТ

Остались вопросы? Пиши!
WhatsApp – 89624427125
ВК - <https://vk.com/id88845973>

Мы в социальных сетях



<https://vk.com/club187658431>

@tk.stgau