

БУКЕТ СИРЕНИ




Материалы:


- Материалы: бумага, ватные палочки, гуашь, палитра, баночка с водой, кисти.

Этапы:


1. Намечаем контур банки белой гуашью.



2. Прорисовываем банку.



3. Добавляем ветки темно-зеленым цветом.



4. Ватными палочками натыкиваем гроздь сирени. Сиреневый цвет.




5. Добавляем темно-розовую сирень.



6. Выделяем светло-розовым освещенные части букета.



7. Добавляем белый цвет. Рисуем белые цветочки. Букет сирени готов





Творческих успехов!