



Правила судейства игры "Баскетбол"

Шкуровой Дарьи

СЭЗ-01-20

Баскетбол: судьи на площадке и судейская коллегия.

- Матчи в баскетболе обслуживает судейская бригада. В состав бригады входят опытные обладающие четкими знаниями правил судейства и имеющие многолетний опыт. Судьи руководствуются не только постулатами прописанных правил. Судья обязан придерживаться здравого смысла в оценке ситуации, учитывая настрой и отношения к игре командами.



Главный судья и судьи площадки.

- Для фиксации ошибок на площадке игру обслуживают два или три рефери. У них достаточно широкие полномочия. Главный судья принимает значимые решения по соответствию инвентаря, оборудования, формы игроков требованиям правил. При серьезных нарушениях Главный судья может засчитать поражение. За 20 минут до начала матча к выполнению своих обязанностей приступают рефери. По ходу матча судьи четко придерживаются правил. Решения коллег сомнению не подвергаются. Обслуживание игры судьями на площадке прекращаются по звуку сирены.



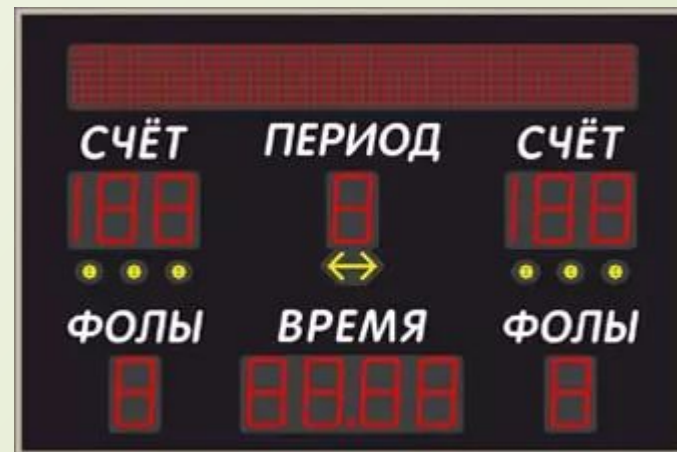


Секретарь и его помощник.

- За правильное ведение протокола игры отвечает Секретарь. Через него тренерами подаются заявки на участие в игре, содержащие данные игроков. Максимальное количество игроков одной команды не может превышать 12-ти человек (5 основных и 7 запасных игроков). Фиксация игрового счета, взаимодействие с командами при необходимости производства замены или тайм-аута, вот основные обязанности Секретаря.
- Обратится к арбитру секретарь может только в ситуации мертвого мяча. Контроль за количеством фолов, так же возлагается на Секретаря. Он доводит эту информацию до судей и команд.

Секундометрист

- Секундометрист в баскетболе обязан хорошо знать жесты судей и знать правила игры. Он обязан своевременно включать и останавливать время на табло, руководствуясь жестами судей (свистку), а также самостоятельно принимая решение при вводе мяча в игру, объявленного тайм-аута, перерывах, спорного или штрафного бросках. В последней четверти за 2 минуты до окончания игрового времени Секундометрист останавливает его отсчет после каждого результативного броска.



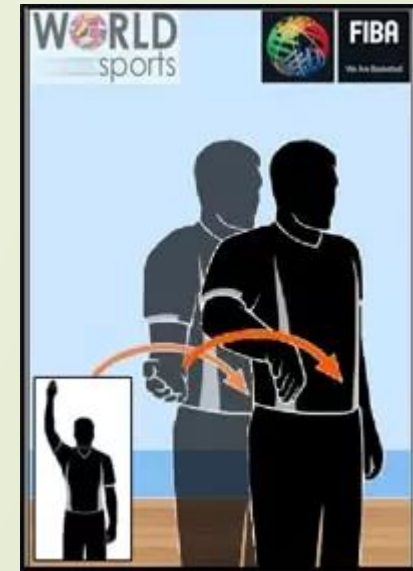


Оператор времени для броска.


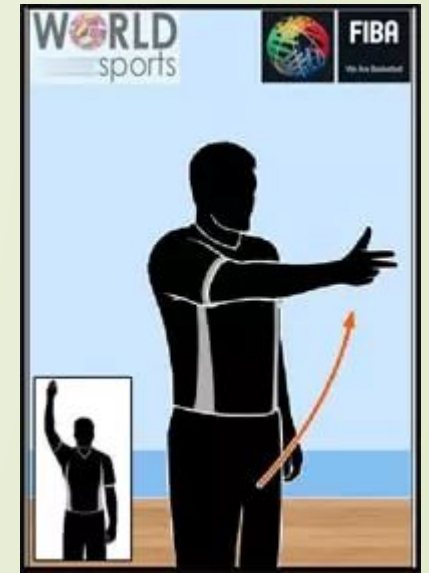
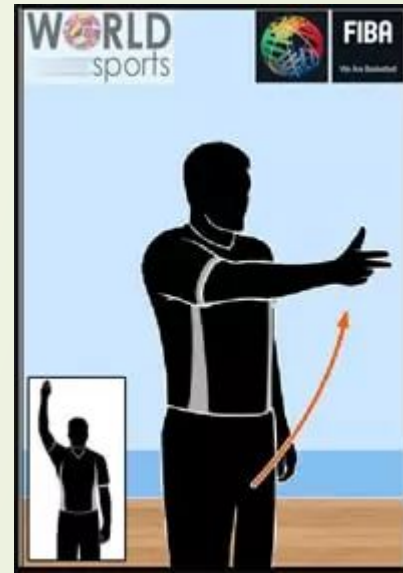
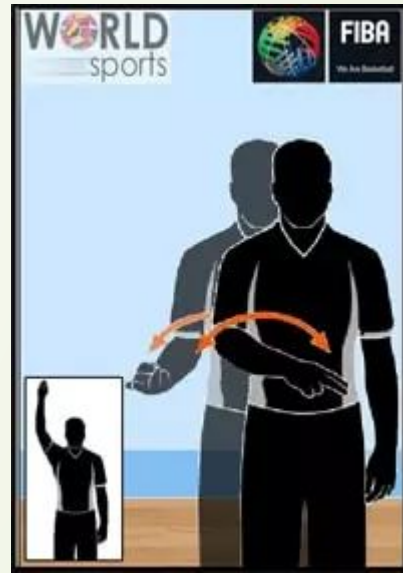
- Основная функция оператора времени броска следить за соблюдением правил времени 24 секунд. Он включает таймер каждый раз, когда команда завладевает мячом и выключает при выходе мяча за пределы баскетбольной площадки. Сброс таймера производится после успешно завершённой атаки или потери контроля мяча командой. Секундомерист обязан сбросить время владения к 14 секундам в ситуации, когда на команде владеющей мячом совершен фол или мячом завладела атакующая команда после неудачной попытки поразить кольцо. В этом случае мяч должен задеть само кольцо, а на секундомере быть любая цифра меньше четырнадцати секунд.



Официальные жесты судей в баскетболе, связанные с нарушениями

- ❑ **ВАЖНО!** Данные нарушения приводят только к потере мяча, никак не отражаясь на персональных и командных фолангами.



- ❑ 1) Вращение кулаками – **пробежка**
- ❑ 2) Движение ладонями обеих рук вверх-вниз - **двойное ведение**
- ❑ 3) Полувращение ладонью - **пронос мяча**



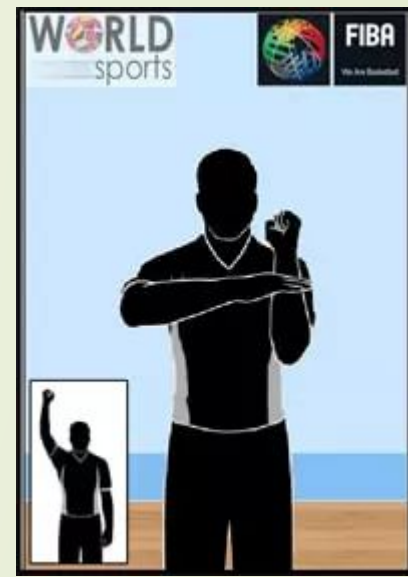
- 
- 
- 1) Указание пальцем на стопу - **умышленная игра ногой**
 - 2) Маховое движение руки впереди, с двумя пальцами - **мяч, возвращенный в тыловую зону**
 - 3) Маховое движение снизу вверх вытянутой рукой с 3-мя пальцами - **3 секунды**
 - 4) Показ 5-ти пальцев - **3 секунд**
 - 5) Показ 8-ми пальцев - **8 секунд**
 - 6) Касание пальцами плеча - **24 секунды**


Официальные жесты судей в баскетболе, связанные с типами фолов

- Фолами наказывают за несанкционированное действие игроком по отношению к другому индивидуально, в отличие от нарушений.

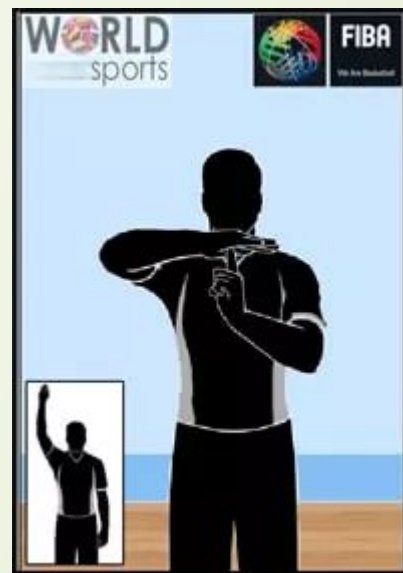


- 1) Перехват запястья внизу – **задержка**
- 2) Захват ладонью и движение вперед - **задержка руками**
- 3) Обе руки на бедрах - **блокировка (в защите) или неправильный заслон (в нападении)**



- 
- 4)Имитация толчка - **толчок или столкновение игрока без мяча**
 - 5)Удар по запястью - **неправильное использование рук**
 - 6)Удар кулаком в открытую ладонь - **столкновение игрока с мячом**
 - 7)Удар кистью по другому предплечью - **не правильный контакт в руку**
 - 8)Движение локтем в сторону - **черезмерное размахивание локтем**
 - 9)Пальцы одной руки сжаты в кулак с последующим указанием количества штрафных бросков - **фол в процессе броска**
 - 10)Пальцы одной руки сжаты в кулак с последующим указанием на пол - **фол не в процессе броска**
 - 11)Имитация контакта с головой - **удар по голове**
 - 12)Указание кулаком в направлении корзины провинившейся команды - **фол команде контролирующей мяч**


Официальные жесты судей в баскетболе, жесты замен и тайм-аутов



- 1) Скрещенные предплечья перед грудью – **замена**
- 2) Ладонью вытянутой вперед руки взмах к себе - **приглашение на площадку**
- 3) Ладонь и указательный палец образуют букву Т - **затребованный тайм-аут**
- 4) Руки в стороны с сжатыми кулаками - **медиа тайм-аут**

Официальные жесты судей в баскетболе, жесты набора очков

□ Проар



- 1) Поднятая рука один палец поднять, кисть опустить вниз - **1 очко**
- 2) Поднятая рука два пальца поднять, кисть опустить вниз - **2 очка**
- 3) Поднятая рука три пальца (попытка броска) или подняты обе руки с тремя пальцами (удачный бросок) - **3 очка**