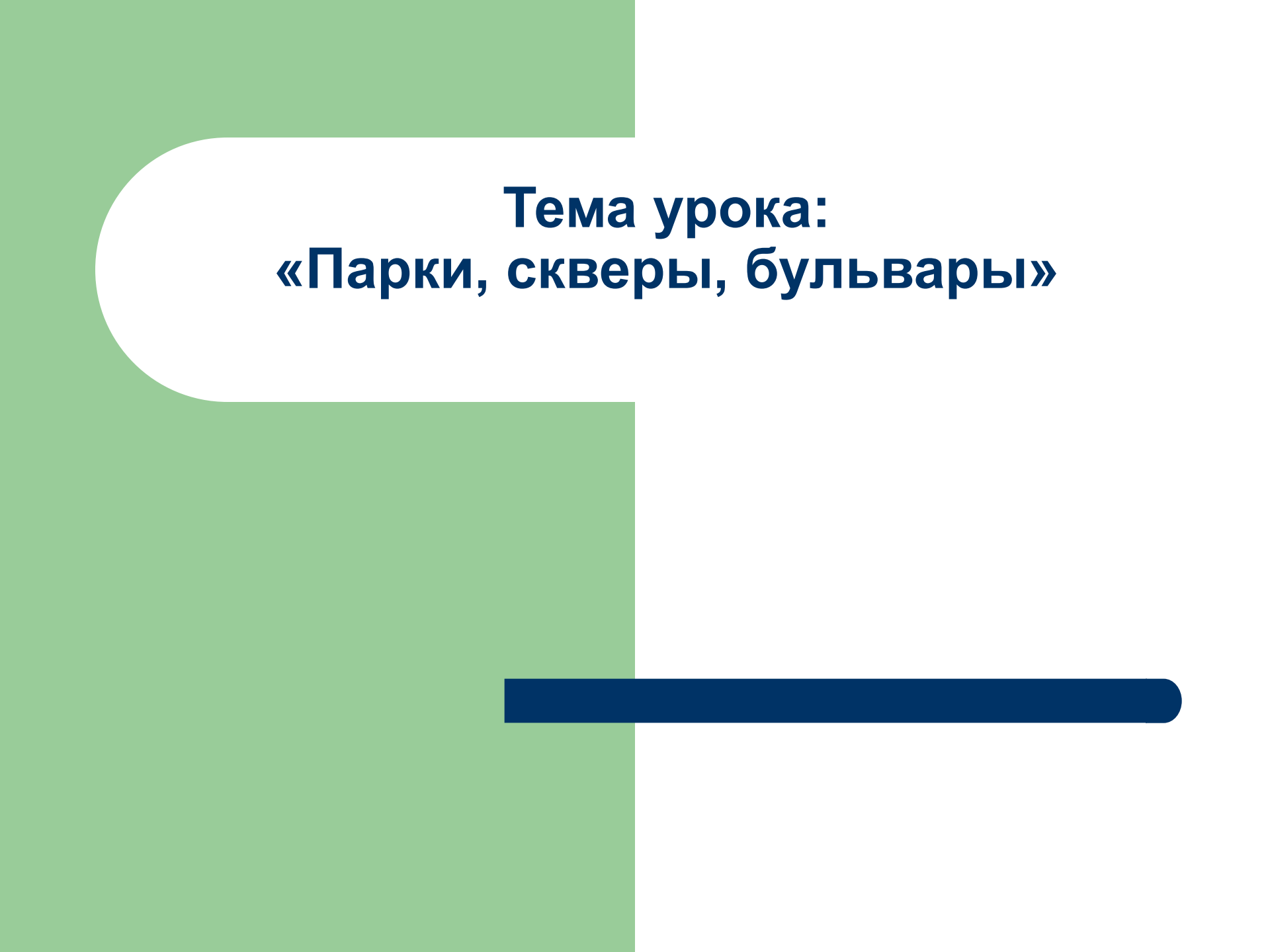


**Тема урока:
«Парки, скверы, бульвары»**



В прошлом садами поэты называли парки

- **Парк** – большой декоративный сад, роща с дорожками для гуляний, с площадками для игр (открытая озелененная территория, предназначенная для отдыха).



История создания парков

- Традиция создания парков очень древняя. Парки создавались при дворцах и замках для царских охот, развлечений знати, уединения.





- Раньше каждый парк был частным владением, и только гости, приглашенные хозяином дворца, могли прогуливаться по живописным дорожкам и аллеям парка.



- На рубеже 18-19 веков многие дворцовые парки утратили придворный характер и превратились в общедоступные места, куда при наличии приличного костюма могли приходить все желающие.

Цели урока:


Узнать, какие бывают парки, скверы, для чего они нужны.

Как можно оформить парк или сквер.



- Создатели современных парков тоже стремятся к красоте и своеобразию. Красивый парк – это тоже **произведение искусства.**

Планировка парков



Компоненты парков



Оригинально подстриженные деревья и кустарники



Ажурные ограды и решетки



Мостики



Клумбы самой разнообразной формы





Парк аттракционов для детей





Сквер



- **Сквер** – небольшой общественный сад, чаще всего посреди городской площади

Бульвары

- **Бульвар** – в старину городской вал, затем- аллея посреди улицы; широкая улица, обсаженная деревьями







Нарисовать (на выбор)
Бульвар, сквер, парк







**Спасибо
за
внимание !**