


Полеты птиц
Изготовление мозаики в технике
«рваная бумага» «Попугай»





Сова – символ мудрости

Лебедь – верность


Сорока - болтливость



Не человек , не зверь, а по - человечески говорить умеет.



Мозаика – это рисунок или узор из скрепленных между собой разноцветных камешков, кусочков стекла, пластмассы, бумаги и др.



Из камешков

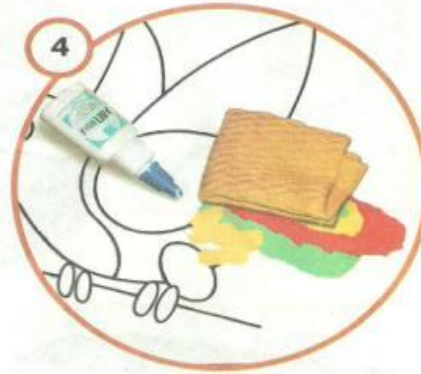


Из бумаги



Из бисера





План работы:

1. Организуй свое рабочее место.
2. Нарвите кусочки цветной бумаги, подобрав цвет оперения попугая.
3. Промазывай клеем небольшой участок рисунка из приложения к рабочей тетради и слоями приклеивай к нему кусочки бумаги. Начинай с хвоста и кончиков крыльев птицы.
4. Выложенную часть мозаики промакивай тряпочкой.
5. Собери мозаику полностью. Оформи изделие.