

Математика 6-7 лет

«Счет в пределах 20 с Совёнком»



Презентацию подготовил
воспитатели:

Урман А.В.

Смирнова Е.С.

ЗАДАЧИ:

- Закреплять знания цифр первого десятка, чисел второго десятка, прямой счёт до 20.
- Продолжать учить решать математические примеры.
- Развивать логическое мышление, зрительную память, внимание.

Посчитай вместе с совенком от 1 до 10

1

2

3

4

5

6

7

8

9

10



А теперь от 10 до 20

10

11

12

13

14

15

16

17

18

19

20



Поставь числа в порядке возрастания



(проговори, щёлкни мышкой и увидишь правильный
ответ)


5, 1, 4, 2, 3, 0

0 1 2 3 4 5

Математические цепочки

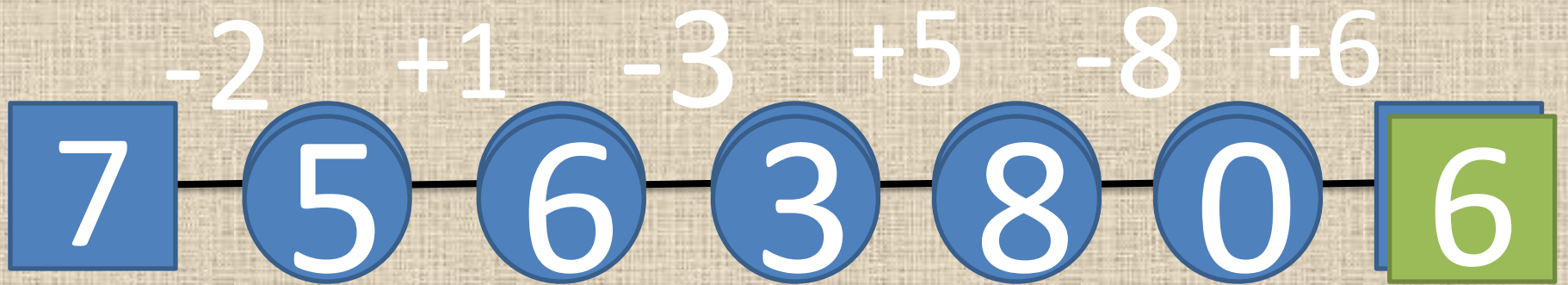


(считай каждое действие по порядку, щёлкай мышкой в окошко и проверяй себя)







Математические цепочки





Игровое упражнение «Помогите утятам»

У двух уток, двух соседок,
Вышла ссора из-за деток:
На лужайке утром этим
Перепутались все дети.



Игровое упражнение «Помогите утятам»



(посчитай, назови правильный ответ и нажми на овал)

$5+5$

$7+2$

$6+3$

$8+2$

$5+4$

$9+1$


$6+4$

$4+3$

$7+3$



Игровое упражнение «Зайки на лужайке»



Крошки-зайки на лужайке
Тёплым солнечным деньком
Собирали землянику
И несли корзины в дом.
Но зайчишки-шалунишки
Не подумали о том,
Что корзиночки у мамы
Все с каким-то номерком.
Что же делать? А всё просто!
Номерок-помощник вам:
Столько ягодок положим,
Сколько он покажет вам!





Посчитай и нажми на клубничку



$7+2$



$5+3$



$10-1$



$5+4$



$7+1$



$10-2$



9



$7+3$



10



$4+4$



8



$7+0$












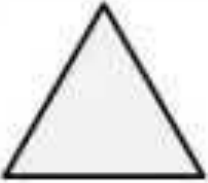
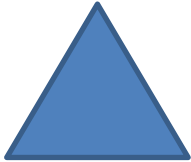













$6+4$



$6+3$

Игра «Чего не хватает»

На поле пропущены геометрические фигуры разного цвета, подумай какую фигуру по цвету ты поставишь в окошечко.
(Расставляй фигуры в окошки по порядку от 1 до 8. Называй и нажимай на ячейку)

				
		1 		2 
	3 		4 	
		5 	6 	
	7 			8 

Молодец!
Ты справился со всеми
заданиями!

