



ИЗОНИТЬ



История ИЗ ОНИТИ



Впервые ниточный дизайн появился в Англии в XVI в. Английские ткачи придумали особый способ переплетения ниток. Они вбивали в деревянные дощечки гвозди и в определённой последовательности натягивали на них нити. Получались ажурные изделия для украшения жилища.



◆ **Любители вышивать упростили эту технику. Они отказались от гвоздей и деревянной основы, заменив их иглой и цветным картоном (или бархатной бумагой). И появилась новая техника рукоделия – нитяная графика – изонить – изображение нитью.**

Материалы для работы

Картон

Краше

Бархатная бумага

Шёлковая нить


Шлифовальная бумага («шкурка»)

Ирис

Текстурная бумага

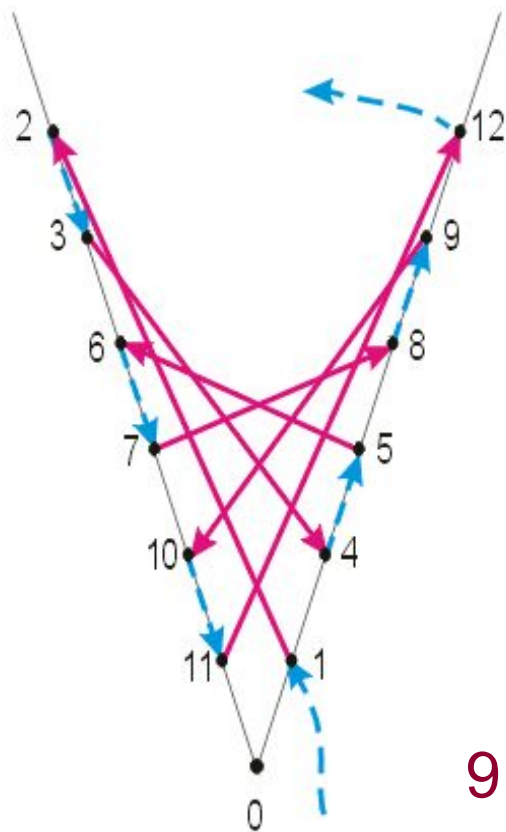
Металезированная нить

Инструменты для работы



Заполнение угла

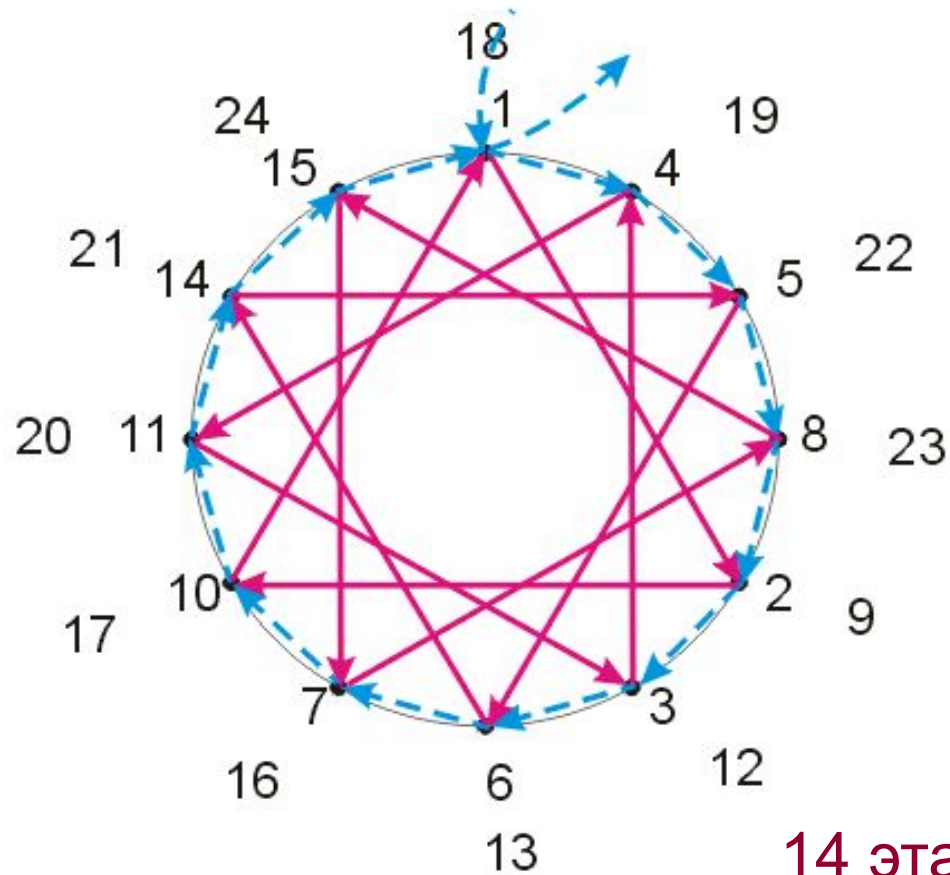
Вращать, разложить



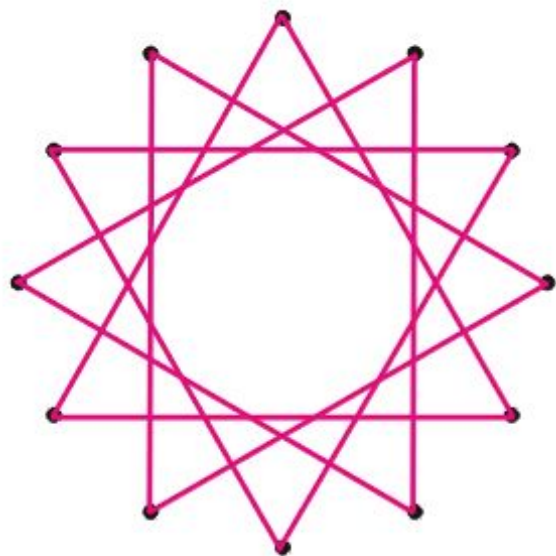

9 этап

Заполнение окружности

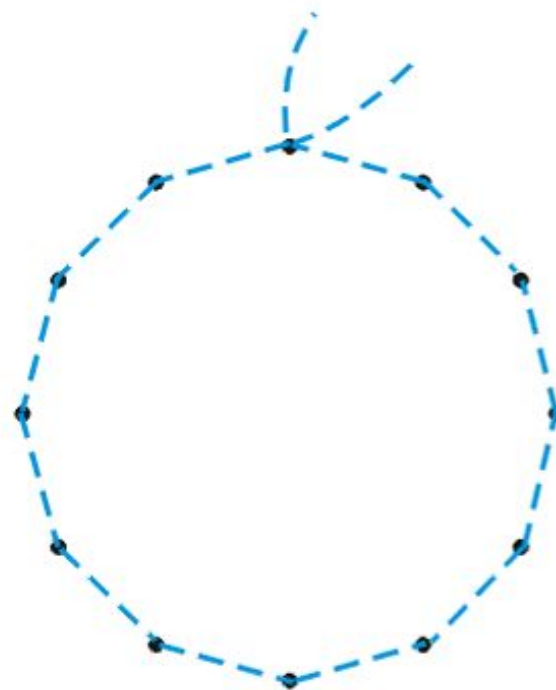
Вращательная симметрия



ВИДЫ СТОРОН





Лицевая сторона




Изнаночная сторона

От простого к сложному




От простого к сложному








От простого к сложному






Галерея работ





Галерея работ





спасибо за урок

