

Подготовка к обучению грамоте




Познакомьтесь:

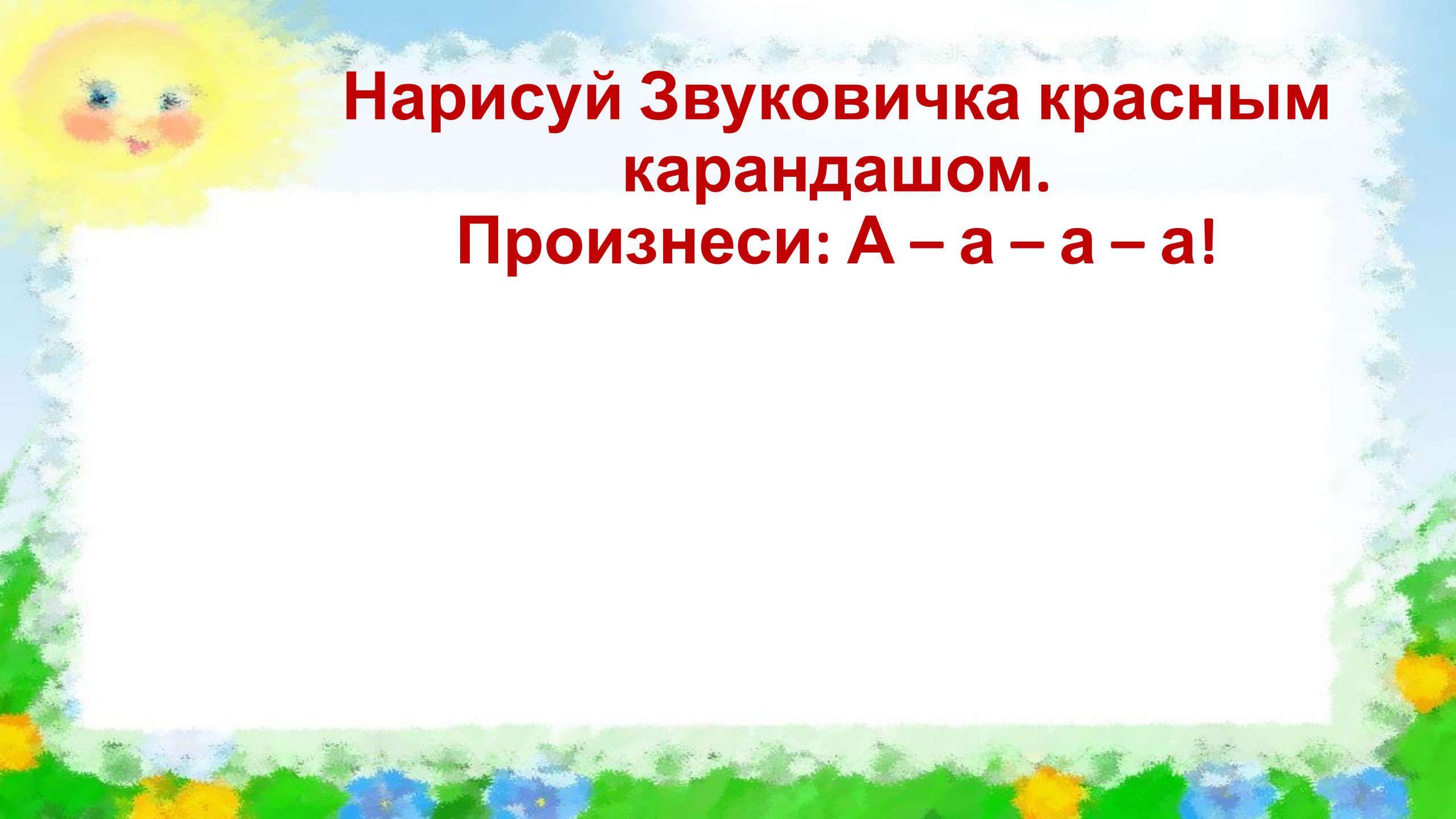


**Чтобы сказать [А], надо широко
открыть рот и включить голос.
Звук [А] – гласный**



Аня плачет: а-а-а-а....









**Нарисуй Звуковичка красным
карандашом.**

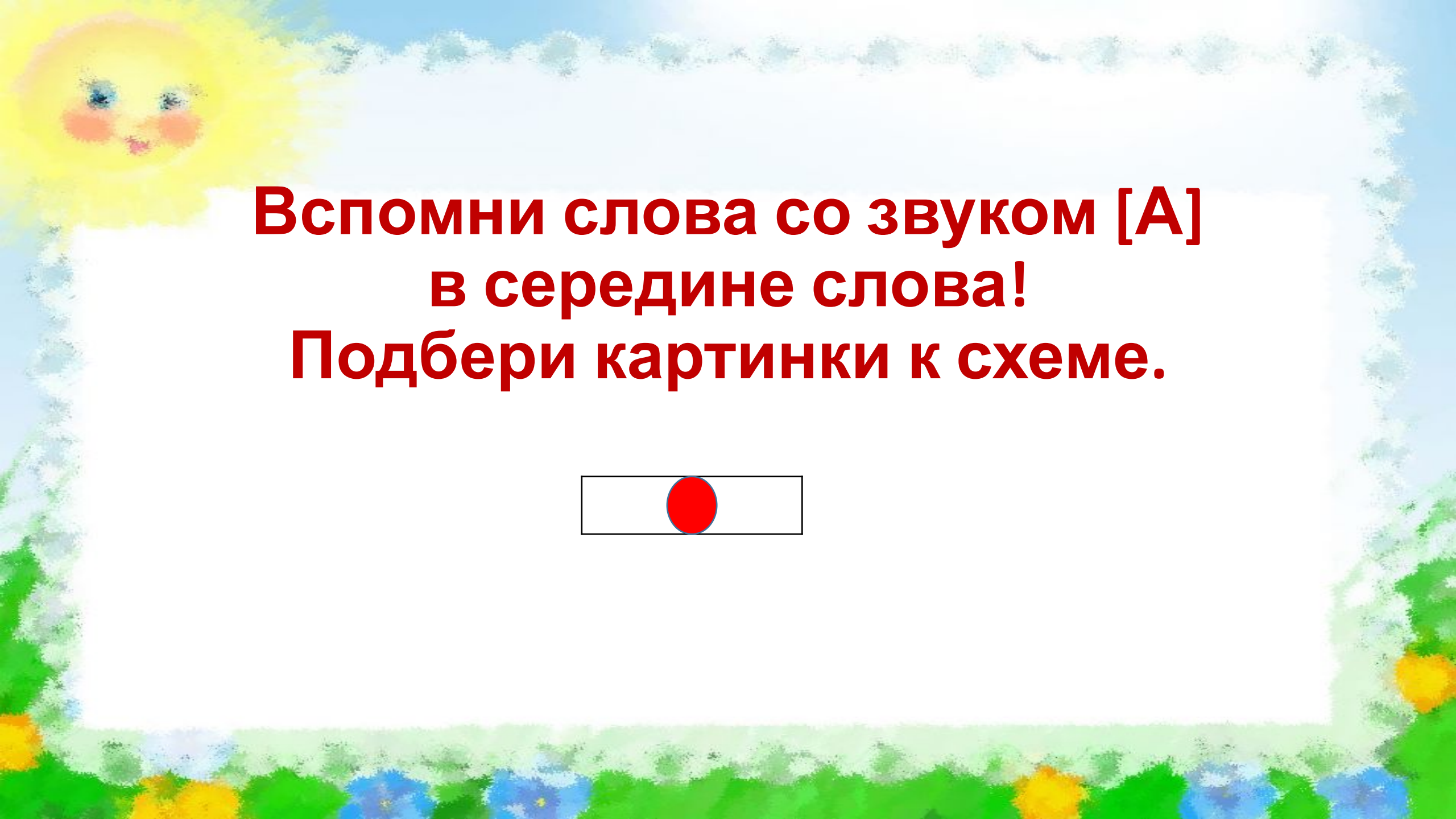
Произнеси: А – а – а – а!

**Вспомни слова со звуком
[А]
в начале слова!
Подбери картинки к схеме.**





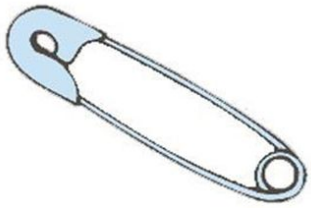
.

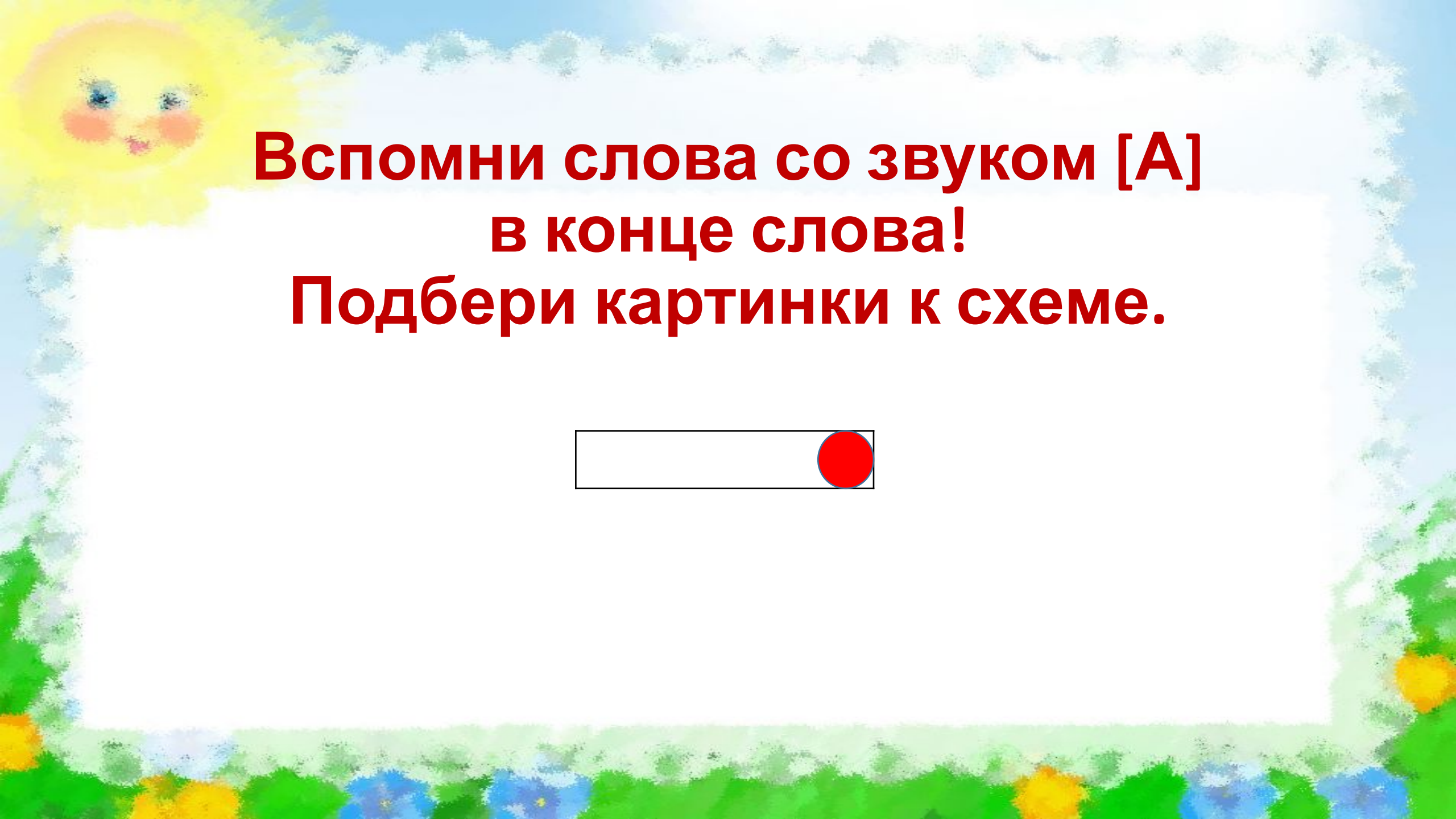




**Вспомни слова со звуком [А]
в середине слова!
Подбери картинки к схеме.**


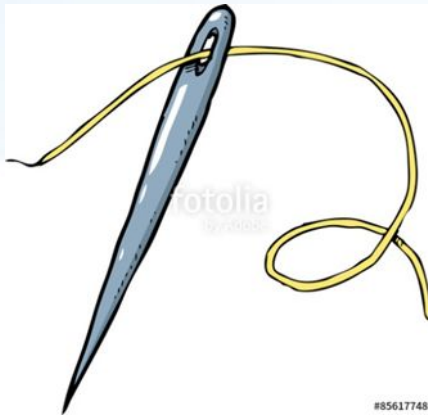






**Вспомни слова со звуком [А]
в конце слова!
Подбери картинки к схеме.**






www.ABC-color.com

KARTIK.ru



Выучи!

**Азбука пусть начина
аиста –
Он, как и азбука, с А
начинается!**




(Б. Заходер)

Выучи!

**Астра, азбука, айва начинаются
на А,**

**И кончаются на а: астра, азбука,
айва.**





**А – начало алфавита.
Тем она и знаменита.
А узнать её легко:
Ноги ставит широко.
Две палочки
наискосок,
А между ними поясок.**



**Научись писать по
клеточкам большую и
маленькую буквы Аа!**

А а



Я

узнал

запомнил

научился

удивился



С вами была Голодных Валентина Васильевна

учитель-логопед МБДОУ «Детский сад № 119»
города Курска