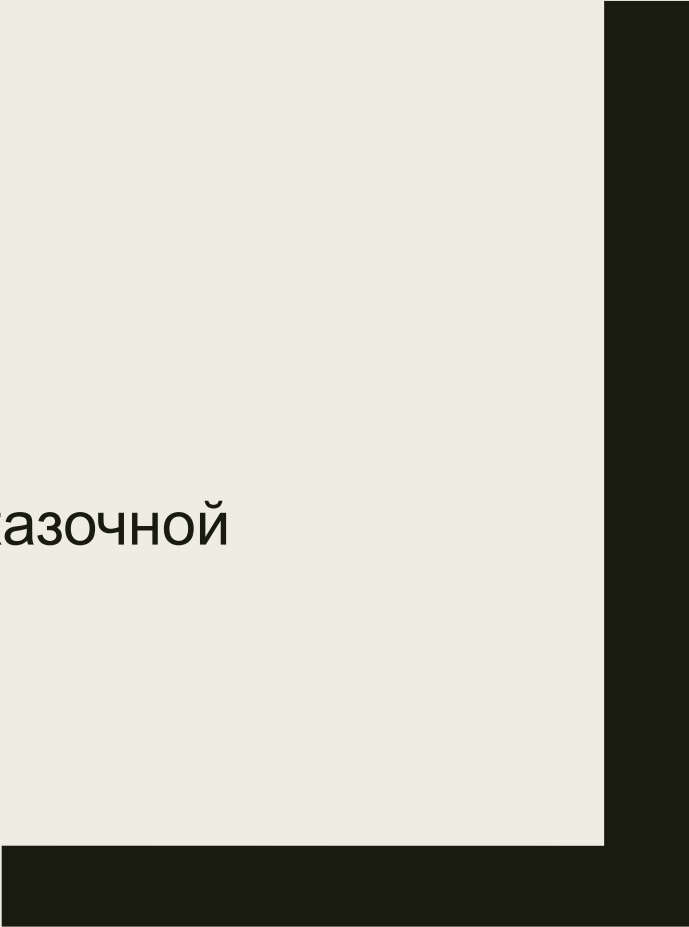




УРОК №1

Народные промыслы. Изготовление сказочной
птицы.



Народные промыслы — особые художественные традиции, которые столетиями складывались в разных регионах. В их основе лежит искусство обработки дерева, глины, камня, металла и других природных материалов. Из сырья, которым богаты отдельные земли, местные мастера создавали по-особенному украшенные изделия ручной работы. Промыслы обязательно основаны на традициях какой-либо местности.



Дымковская игрушка



Городецкая роспись




Гжель




Изготовление сказочной птицы из бумаги

Вырезать три квадрата разного размера (12 см, 10 см и 8 см) и цвета



Квадраты согнуть по диагонали. Сложить верхние боковые стороны к диагонали.



Изготовление сказочной птицы из бумаги

На маленькую заготовку надеть среднюю, а затем большую. Сложить пополам по сгибу.



От острого угла отогнуть голову с клювом.



Изготовление сказочной птицы из бумаги

Вырезать хвост. Сделать надрез от нижнего правого угла и отогнуть крылья.



Украсить птицу (наклеить глаза, хохолок и т.д.). Нарисовать веточку и посадить сказочную птицу.

