


Тема урока: «Пижамные брюки. Обработка верхнего среза пижамных брюк притачным ПОЯСОМ.»

Цели:

дидактическая - повторить и закрепить знания по теме «Пижамные брюки», научить выполнять обработку верхнего среза пижамных брюк притачным поясом, стачанным в замкнутое кольцо, формировать терминологическую лексику;

коррекционная - коррекция восприятия через выполнение упражнений на узнавание и различение;

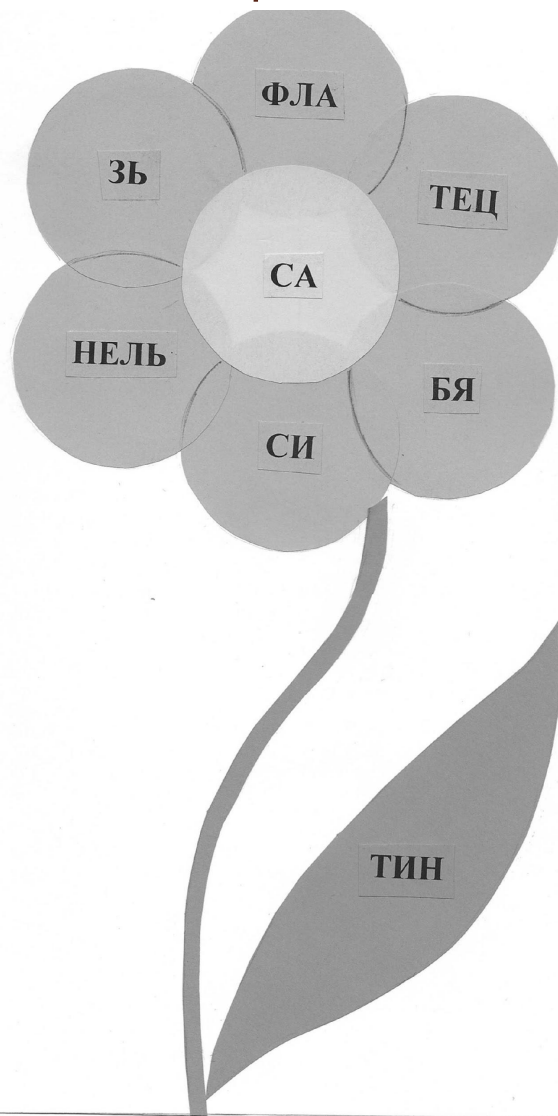
воспитательная - воспитание мотивации к учению.



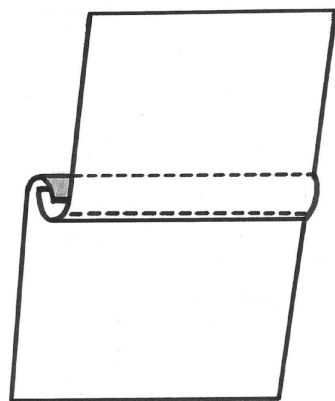
Повторение и закрепление
пройденного материала по теме:
«Пижамные брюки»

*Выполнение упражнений на развитие и
коррекцию восприятия.*

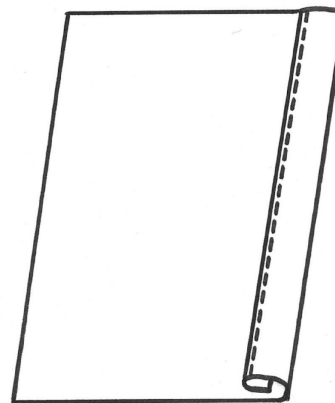
Коррекционное упражнение: расшифровать название хлопчатобумажных тканей, слоги которых написаны на лепестках цветка. (на выполнение 7 секунд, затем записать названия по памяти на опросных листах)



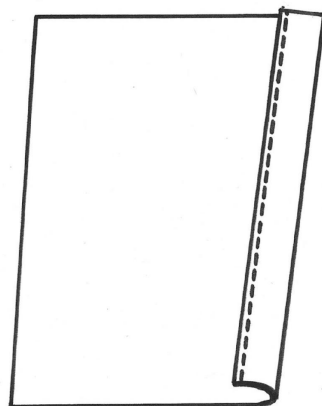
Коррекционное упражнение: определить название швов за 5-7 секунд, написать названия по памяти соответственно их номеру.



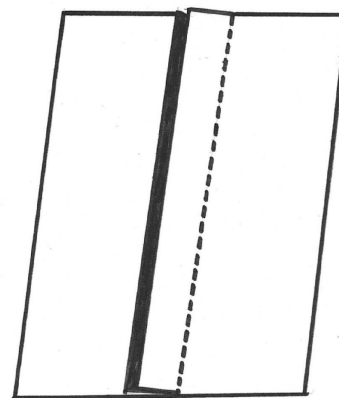
1



2

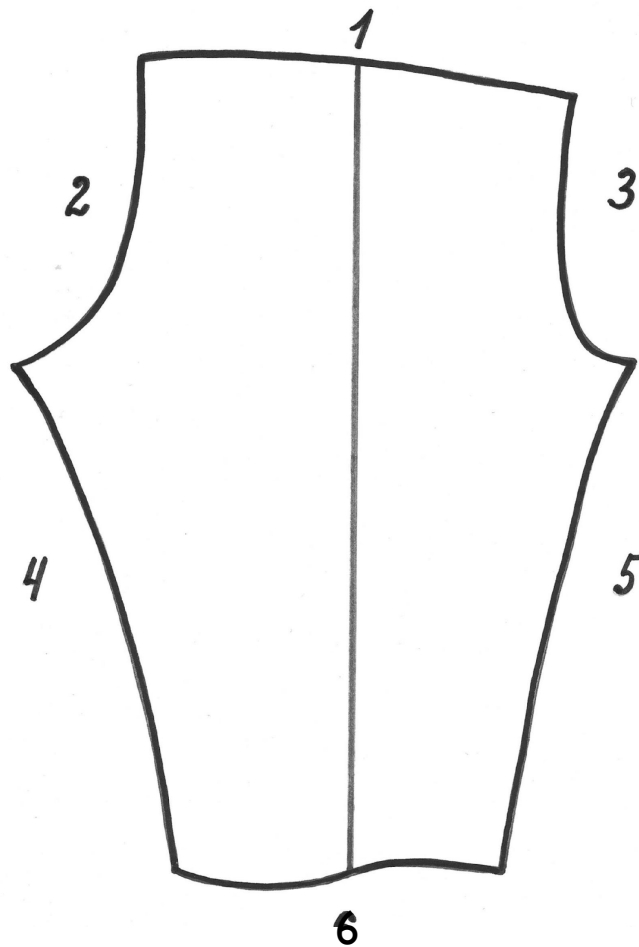


3

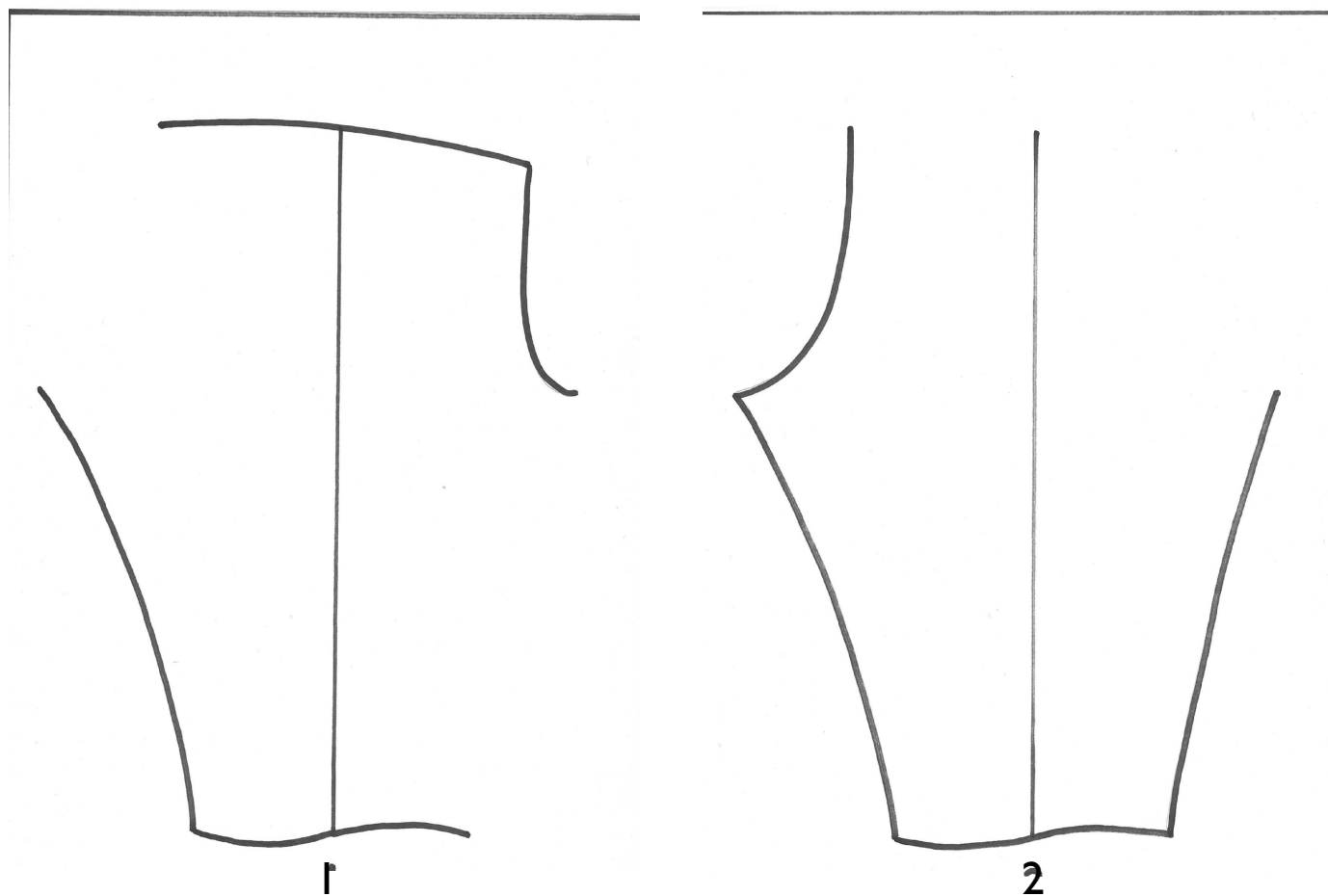


4

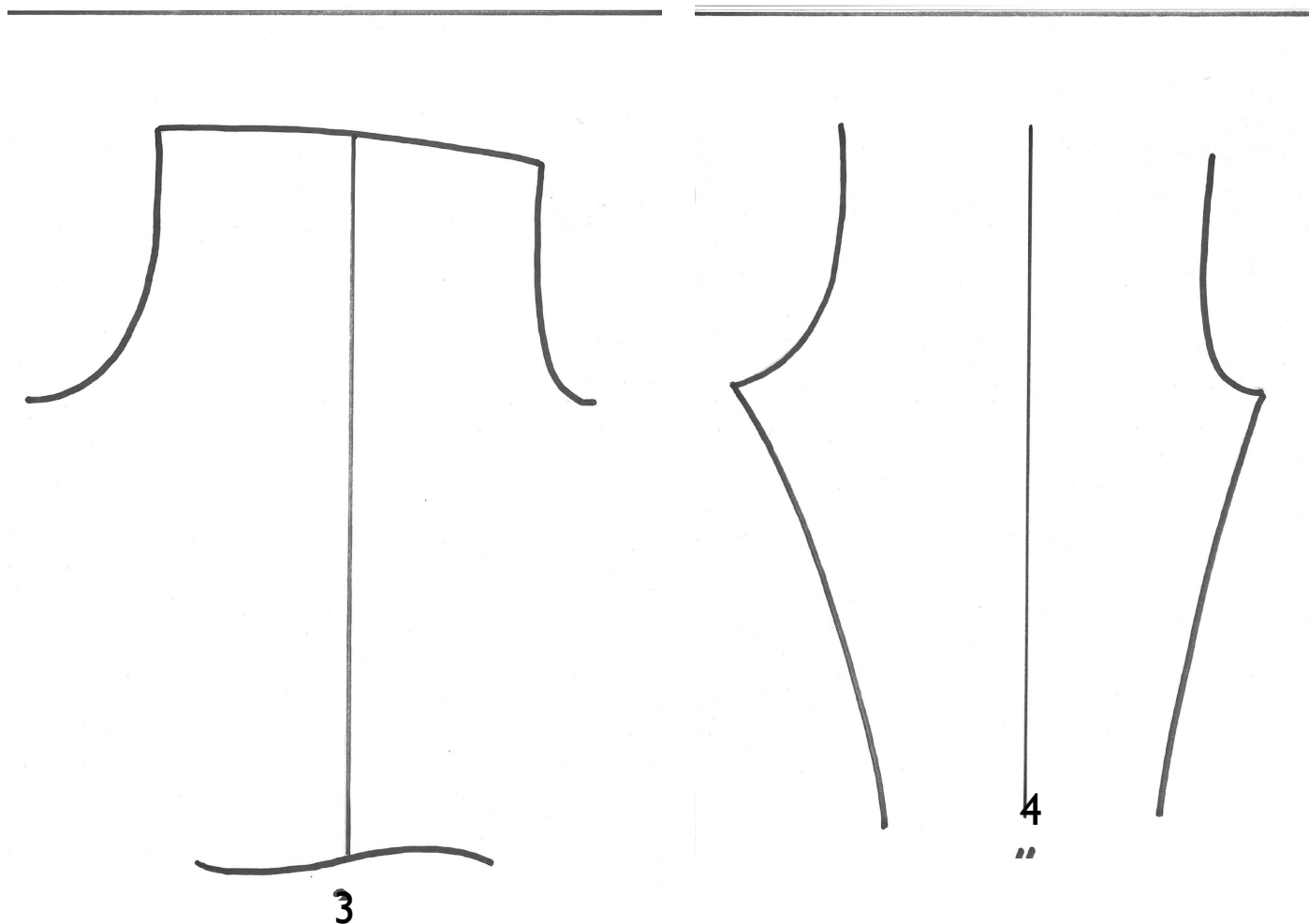
Задание: поднять карточку с цифрой соответствующей срезу, который назовёт учитель.



Коррекционное упражнение: назвать отсутствующие на чертежах срезы пижамных брюк.



Коррекционное упражнение: назвать отсутствующие на чертежах срезы пижамных брюк.



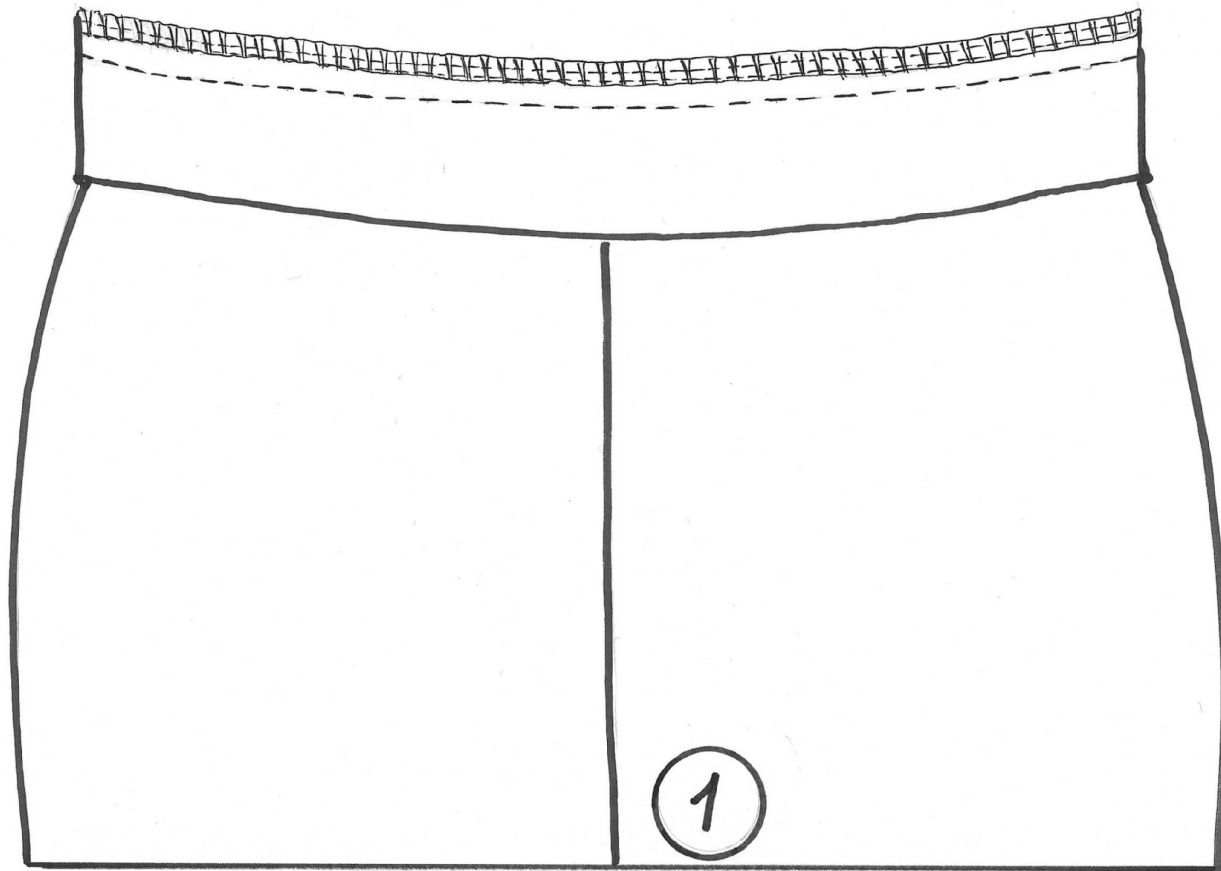
Задание: выбери правильную последовательность уже выполненной вами работы по изготовлению пижамных брюк.

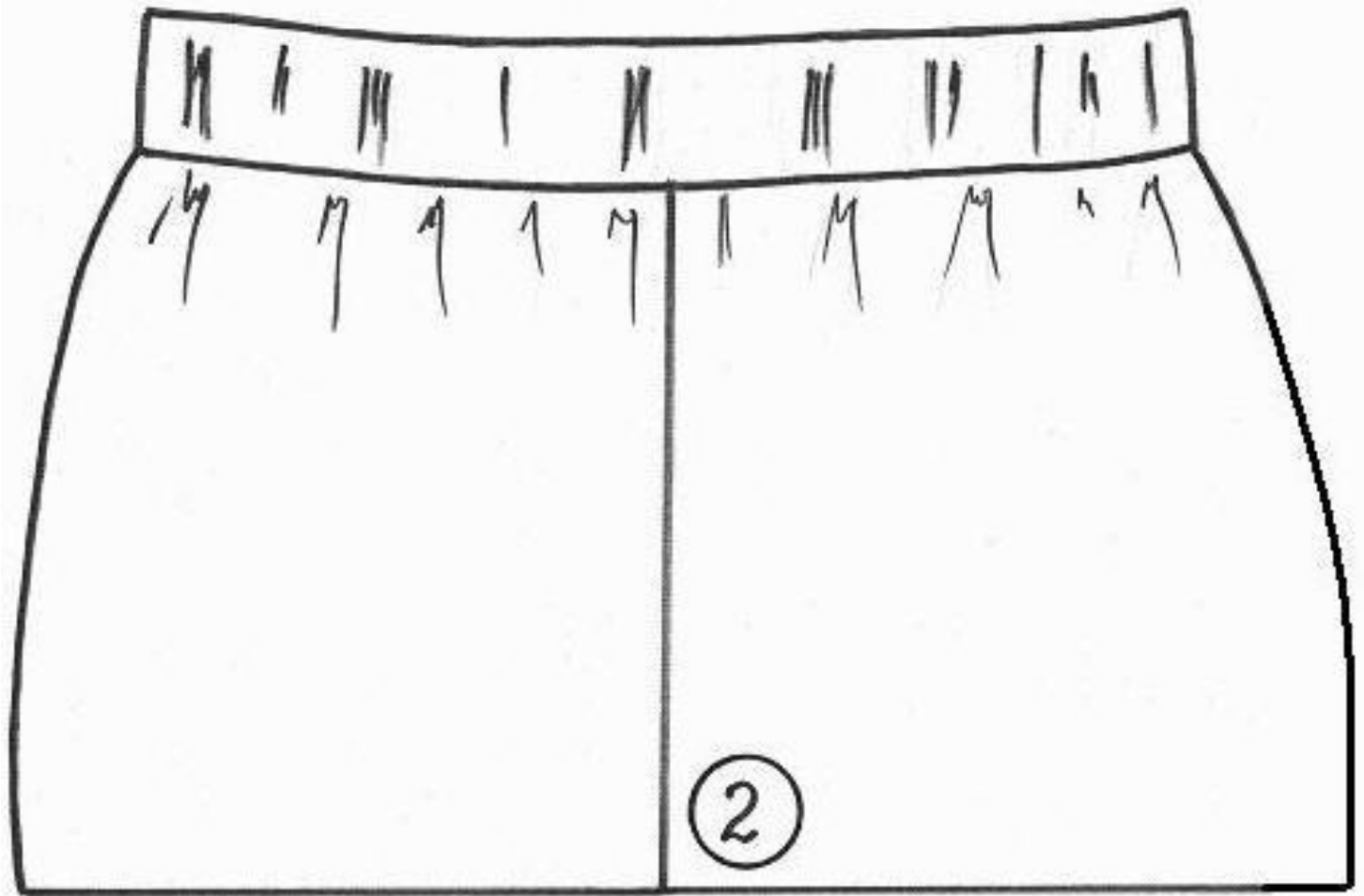
- а) 3,4,1,2 1.соединение левой и правой деталей брюк.
- б) 2,3,1,4 2.раскладка выкройки брюк на ткани и раскрой.
- в) 2,1,3,4 3.обработка шаговых срезов.
4.обработка детали пояса.

Изучение нового материала.

- Сообщение темы урока:
«Обработка верхнего среза пижамных брюк притачным поясом, стачанным в замкнутое кольцо.»

Объяснительная беседа с использованием рисунков пооперационного выполнения хода работы.





Закрепление пройденного материала:

Рассказать (по цепочке) выполнение обработки верхнего среза пижамных брюк притачным поясом, стачанным в замкнутое кольцо, используя опорные слова(термины):

- приметать
- притачать
- обметать
- заутюжить

Практическая работа по теме: «Обработка верхнего среза пижамных брюк притачным поясом, стачанным в замкнутое кольцо.»

- 1. Повторение правил безопасной работы с инструментами и оборудованием.
- 2. Дифференцирование работы по объёму.
- 3. Контроль за выполнением работы.
- 4. Оказание индивидуальной помощи.
- 5. Внесение по ходу работы вопросов учащимся, о том какую операцию они выполняют, с целью закрепления терминологической лексики.

Подведение итогов практической работы:

- 1. Взаимопроверка работ учащимися.
- 2. Анализ работы.
- 3. Выставление оценок.