

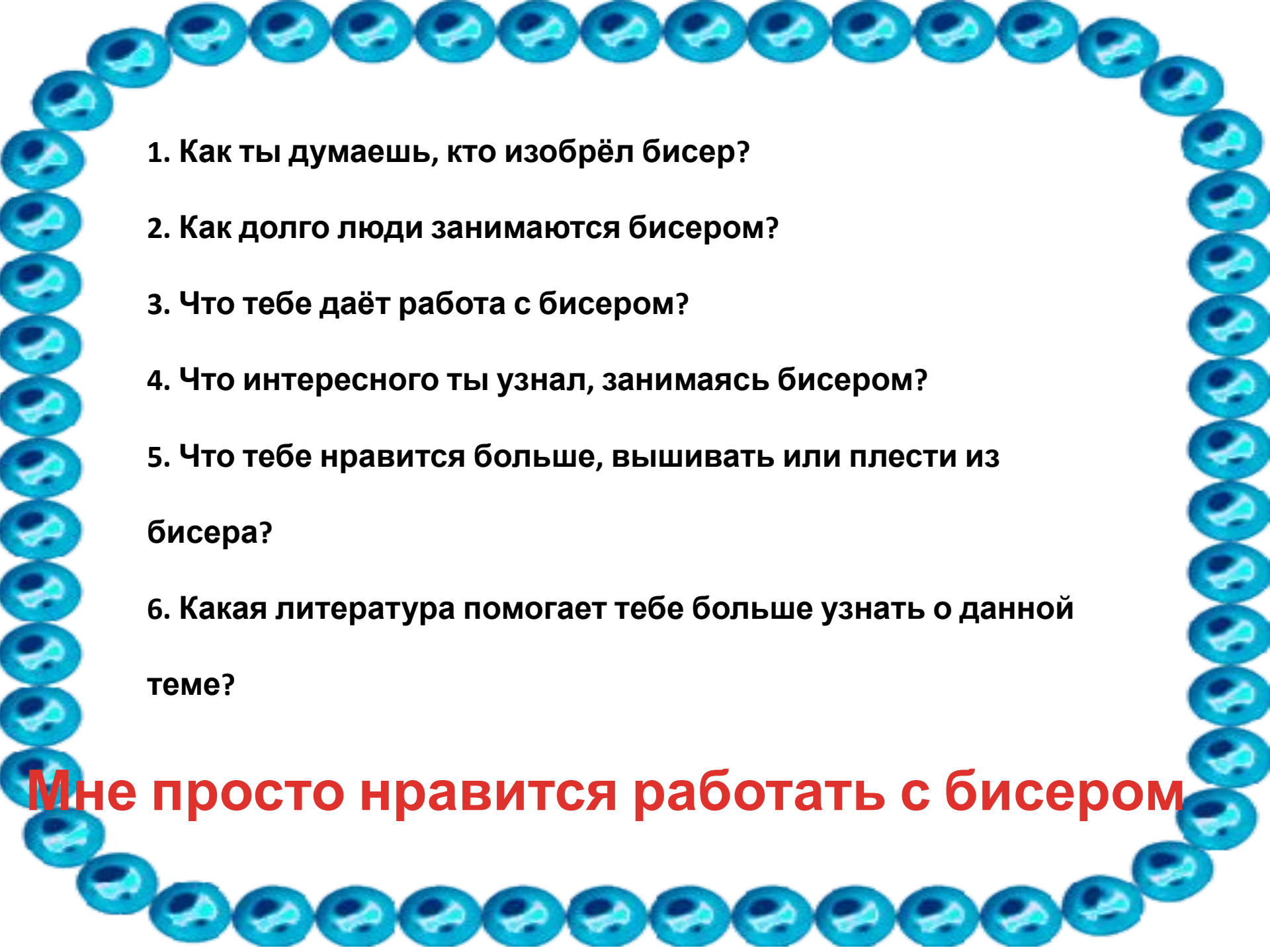
МБОУ «ООШ» с.Усть-Лыжа

«Волшебное бисероплетение»

Выполнила: Ромашова Кира Владимировна

Руководитель: Хозяинова Надежда Сергеевна



- 
1. Как ты думаешь, кто изобрёл бисер?
 2. Как долго люди занимаются бисером?
 3. Что тебе даёт работа с бисером?
 4. Что интересного ты узнал, занимаясь бисером?
 5. Что тебе нравится больше, вышивать или плести из бисера?
 6. Какая литература помогает тебе больше узнать о данной теме?

Мне просто нравится работать с бисером

В легенде о возникновении стекла рассказывается: «Однажды, в очень далекие времена, финикийские купцы везли по Средиземному морю груз природной соды. На ночлег они высадились на песчаном берегу и стали готовить себе пищу. За неимением под рукой камней обложили костер большими кусками соды. Поутру, разгребая золу, купцы обнаружили чудесный слиток, который был тверд как камень, горел огнем на солнце и был чист и прозрачен как вода. Это было стекло».



Стекло известно во многих странах древности. Так у Двуречье нашли круглую стеклянную печать. Ей по оценкам экспертов более 4000 лет.



Благодаря совершенствованию технологии, со временем бусы становились все мельче и мельче. Так появился бисер — мелкие круглые или многогранные, слегка сплюснутые бусинки с отверстиями для продевания нитки. **Его название происходит от «фальшивого жемчуга», изготовлявшегося в Египте из непрозрачного (глухого, или пастового) стекла, который по-арабски назывался бусра или бусер.**



Издавна было известно стеклоделие и в нашей стране, о чем свидетельствуют раскопки древних курганов и городищ, а также письменные источники.




В Древней Руси также создавали прекрасные образцы украшений и предметов с жемчугом, кораллами, бирюзой.



Большое внимание развитию стеклоделия в России уделял Пётр I. Были даже построены фабрики по производству бисера

Самостоятельную группу составляют оформленные бисером и стеклярусом предметы церковного культа. Это оклады икон, иконы и образки, ленты, на которые подвешивали лампы.



Виды бисера

Бисер бывает стеклянным, керамическим, пластмассовым или металлическим.

Бисер окрашивают в самые разные цвета и оттенки, делают бисеринки двухцветные, трехцветные и даже с рисунком.

Размер и форма тоже очень разнообразны.



Стеклярус



Хамелеон



**Обливной или
мокрый**



Перламутровый



Металлический



**Непрозрачный
натуральный**



**Блестящий
люстровый**



**Прозрачный,
покращенный
внутри**



Асфальтовый



Тёртый



Полосатый




**Бензиновый
переливчатый**



**Прозрачный
бисер с золотой
нитью внутри**

Виды работы с

Бисером Бисерное ткачество



Для бисерных изделий, выполненных способом ткачества, нужен станок, который легко выполнить в домашних условиях.

Таким способом легко ткать широкие фенечки и колье

Виды работы с

бисером

Бисерное плетение



Параллельное
Петельное
Игольчатое



Виды работы с бисером


Бисерное панно



Специфика этого панно в том, что часть вышивки выполняется нитками, а часть бисером.

Виды работы с бисером

Флаг Республики Коми



Основным материалом для этого искусства является бисер. Представляем вашему вниманию флаг Коми Республики из бисера, как брелок для ключей.



Реклама

Если бы мне пришлось рекламировать свое изделие, то я бы написала такие стихи:

**Вот и бисер предо мною,
Что же делать мне с тобою?
На вопрос я отвечаю,
И, конечно объясняю.
Вышиваю, расшиваю.
И картины составляю.**

Я довольна своей работой. Я считаю, что мой проект удался. Картина, вышитая бисером, получилась необычной, красивой и позволила мне со вкусом разнообразить интерьер моей комнаты.