

Краткий методический курс по созданию виртуальных выставок

Г. ШЕБЕКИНО | 2020 | МЕТОДИЧЕСКИЙ ОТДЕЛ
ЦЕНТРАЛЬНАЯ ГОРОДСКАЯ БИБЛИОТЕКА

Этот методический курс позволит вам научиться создавать виртуальные выставки с использованием гиперссылок для публикации их на своих рабочих страницах в "ВКонтакте", "Одноклассники", "Фейсбук" и других.



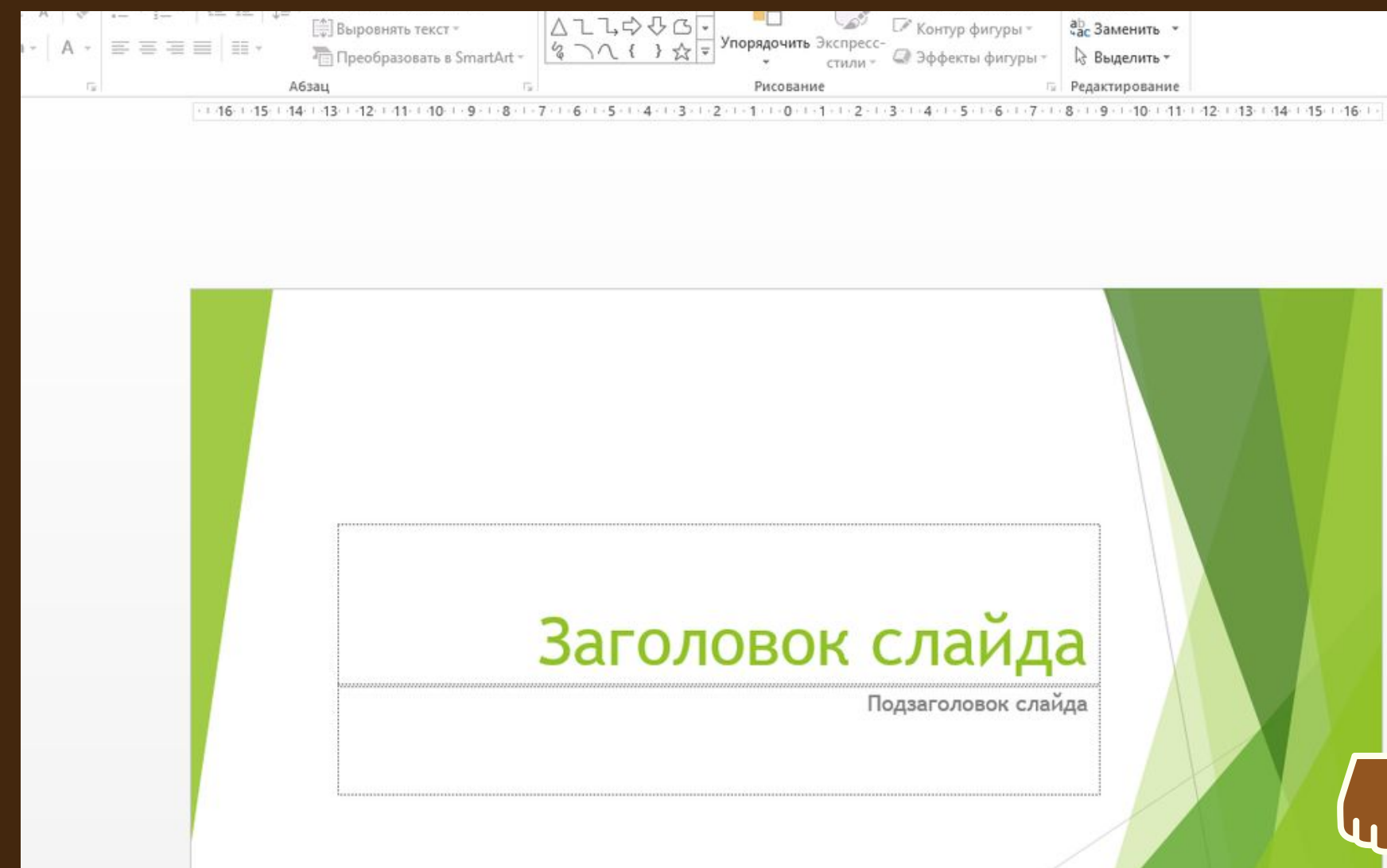
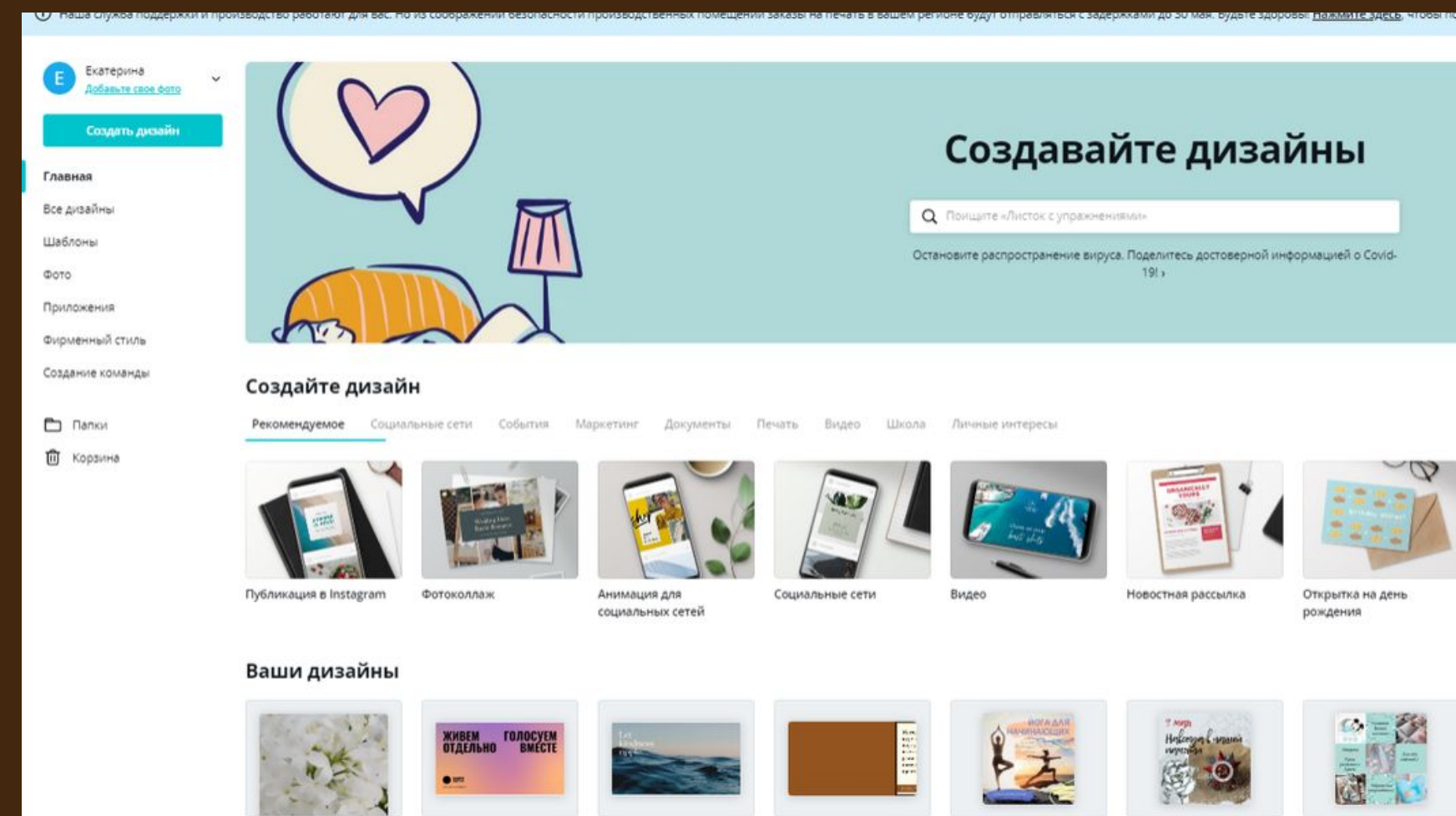


Создаём
виртуальную
выставку к 79-летию
со дня начала
Великой
Отечественной



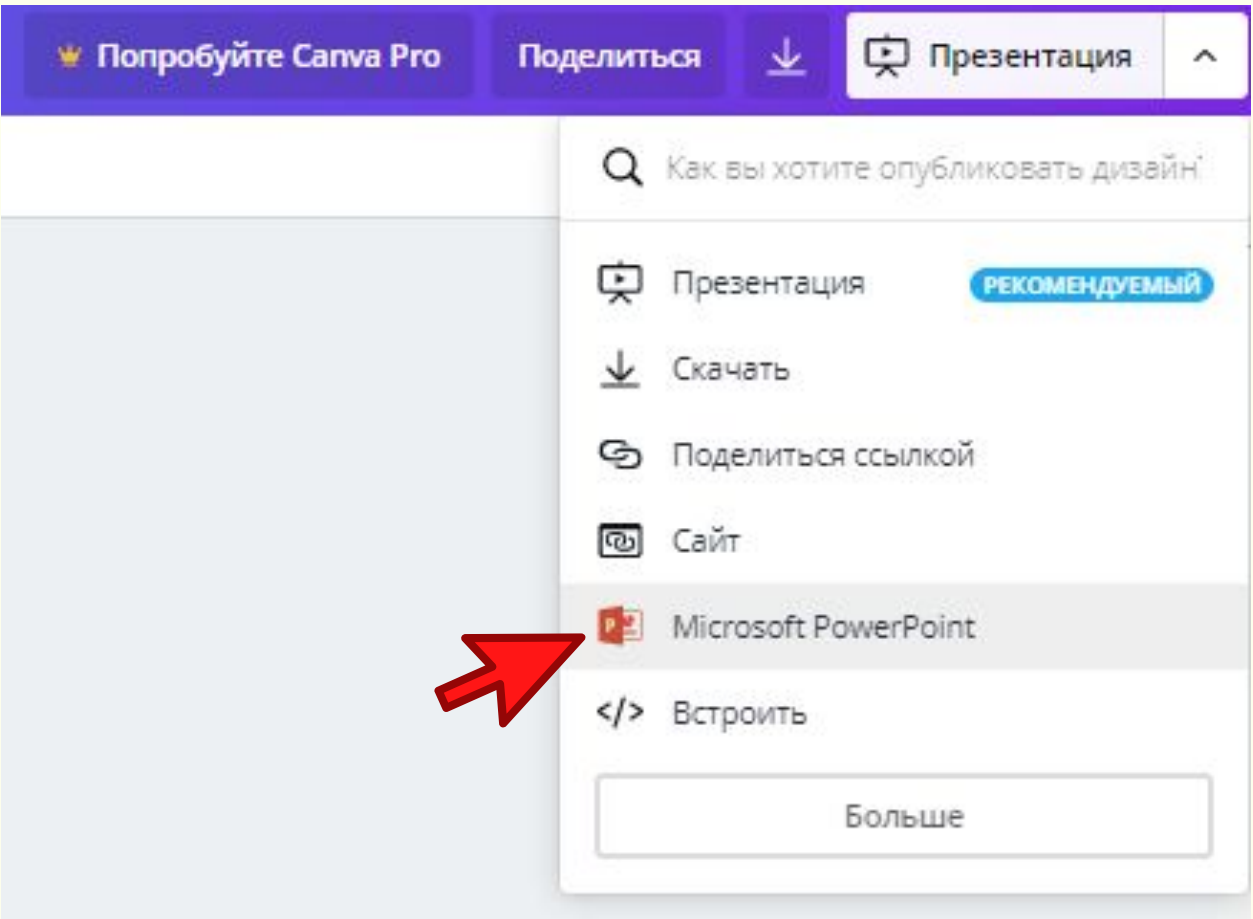
В прошлом мастер-классе мы уже рассказывали вам про возможности работы в online-редакторе **Canva**. Мастер-класс, который мы сегодня вам покажем, вы можете сделать как в online-редакторе **Canva**, так и в более привычном **Microsoft PowerPoint**. (Online-редактор **Canva** предлагает более красивые, современные варианты презентаций, которые можно скачать в формате PowerPoint и работать уже непосредственно на своем компьютере).

Итак, как это сделать?



Для начала работы, вам необходимо открыть стандартную программу PowerPoint из пакета Office или стартовую страницу Canva, выбрать там вариант понравившейся презентации и скачать его кликнув на кнопку. Для этого в правом верхнем углу выбрать формат PowerPoint. После этого начинаем работать на компьютере.

Титульный слайд нашей виртуальной выставки мы создали в стиле указанном на слайде, но каждый из вас выберет тот, что понравится ему, потому как это работа творческая. 😊





Началась Великая Отечественная война...

(22.06.1941-22.06.2020 гг.)

*Я не напрасно беспокоюсь,
Чтоб не забылась та война,
Ведь эта память - наша совесть,
Она как сила, нам нужна*
Ю. Воронов

Кнопка для
просмотра





ПРЕЗИДЕНТСКАЯ
БИБЛИОТЕКА
ИМЕНИ Б. Н. ЕЛЬЦИНА



УПРАВЛЕНИЕ ДЕЛАМИ ПРЕЗИДЕНТА
РОССИЙСКОЙ ФЕДЕРАЦИИ

КоллекцииКаталог фондовTop-100ПоискВойтиRu

ГлавнаяДень в историиНачалась Великая Отечественная война



НАЧАЛАСЬ ВЕЛИКАЯ ОТЕЧЕСТВЕННАЯ ВОЙНА

22 июня 1941

«Тот самый длинный день в году, с его безоблачной погодой,
Нам выдал общую беду на всех, на все четыре года.
Она такой вдавила след и столько наземь положила,
Что двадцать лет и тридцать лет живым не верится, что живы...».

К. М. Симонов

22 июня 1941 г. в 4 ч. утра без объявления войны после артиллерийской и авиационной подготовки главные силы Вермахта и войска германских союзников (около 190 дивизий) внезапно начали мощное наступление по всей западной границе СССР от Чёрного до Балтийского моря.

Бомбардировке подверглись Киев, Рига, Каунас, Вильнюс, Минск, Гродно, Брест, Барановичи, Бобруйск, Житомир, Севастополь и многие другие города, железнодорожные узлы, аэродромы, военно-морские базы СССР. Осуществлялся артиллерийский обстрел пограничных укреплений и районов дислокации советских войск вблизи границы. В 5-6 ч. утра немецко-фашистские войска перешли государственную границу СССР и повели наступление вглубь советской территории. Только через полтора часа после начала наступления посол Германии в Советском Союзе граф Вернер фон Шуленбург сделал заявление об объявлении войны СССР.

В 12 ч. дня все радиостанции Советского Союза передали правительственное сообщение о нападении на нашу страну фашистской Германии. В

В следующем нашем слайде мы решили показать пользователям краткую историю события, так сказать раскрыть тему. Для этого мы создали кнопку, которую связали гиперссылкой с сайтом, на котором при клике пользователь найдет нужную информацию и в данном случае это сайт Президентской библиотеки имени Б. Н. Ельцина статья "Началась Великая Отечественная война".

Что нужно для того чтобы создать кнопку для перехода?

На самом деле кнопкой перехода через гиперссылку может стать любой элемент на слайде - фото, иконка, фигуры, стрелки и тому подобное. В нашем варианте мы сделали кнопкой перехода звезду, этот элемент мы скачали в формате png. Для пользователя, который будет смотреть вашу виртуальную выставку лучше обозначить кнопку, поэтому мы уточнили, что кликнуть для просмотра нужно именно на нее.

Далее добавляем гиперссылку, кликая по элементу, который задан нами как кнопка правой клавишей мыши. Перед нами появляется окно с опциями где мы выбираем левой клавишей опцию гиперссылка.

элемент звезда в
формате png



Александр Твардовский
«Василий Тёркин»

Об авторе

О книге...

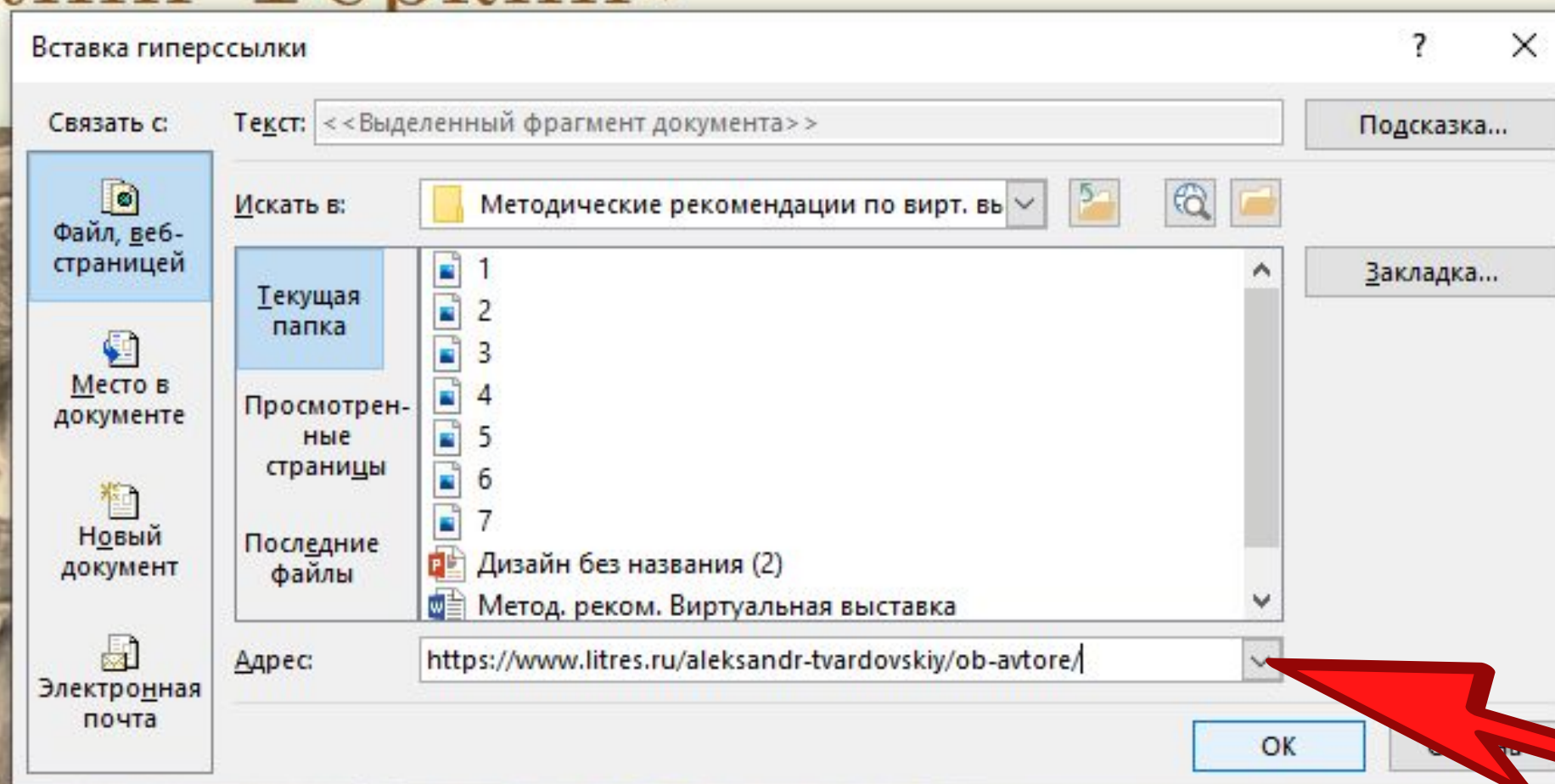
Александр Трифонович Твардовский (1910-1971) – русский поэт, писатель и прозаик, лауреат государственных премий, обладатель многих орденов и наград.

В творчестве писателя отразились переломные события и моменты истории страны и жизни народа. Всю Великую Отечественную войну Александр Трифонович работал военным корреспондентом, пройдя действующей армией от Москвы до Кёнигсберга.

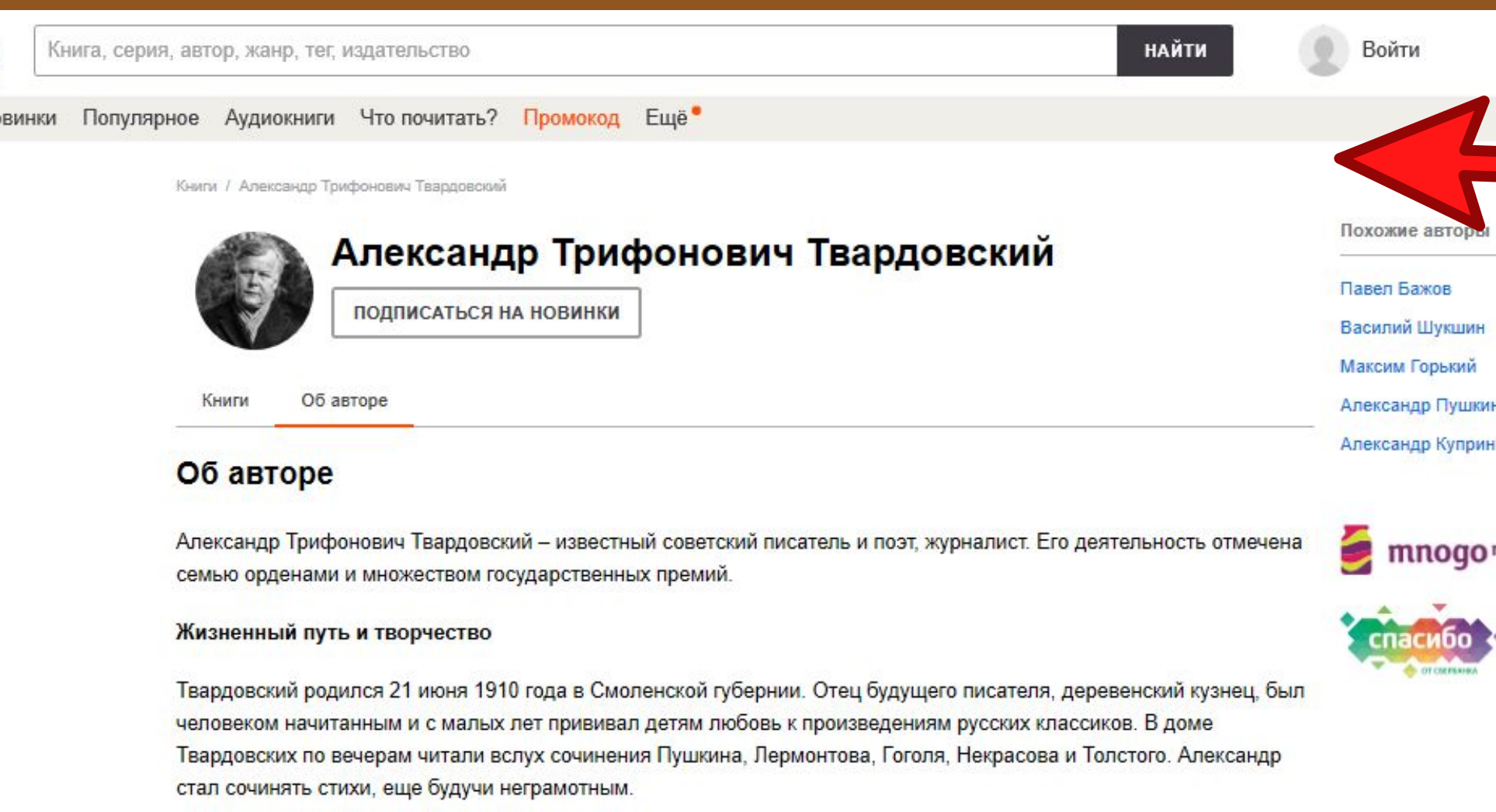
Лиро-эпическая поэма «Василий Тёркин» (1941-1945) – самое известное произведение Твардовского. «Книга про бойца», как называл ее сам автор, описывает события фронтовой жизни, мысли и чувства человека на войне.

Поэма пользовалась огромной популярностью на фронте и принесла автору подлинную славу.

Кликните для просмотра



Сейчас мы видим новое окно, и теперь в адресную строку необходимо вставить ссылку на ту страницу, куда по нашей задумке должен перейти пользователь кликая на кнопку, затем кликаем "ОК".



В данном случае он попадет на сайт Литрес и сможет прочесть краткую биографию писателя А. Твардовского.



Таким образом, мы можем добавлять на слайд любое и нужное нам количество кнопок с выходом на определенный сайт.

О книге...

Замечательный рассказ М. А. Шолохова "Судьба человека" - не просто история одного солдата, а произведение, которое и сегодня находит отклик в сердцах читателей.



В жизнь героя произведения, как и миллионов других людей, ворвалась война. Она оторвала его от родного дома, от семьи, от всего, что было знакомым и родным. И обрушила то многое зло, которое мы победили ценой громадных жертв и личных утрат, трагических потрясений и лишений.

Вернувшись с войны победителем, Андрей Соколов потерял всё: семью, любовь, счастье. Оставшись один на белом свете, он всю сохранившуюся в сердце теплоту отдал сиротке Ванюше, заменив ему отца.

Кликните для просмотра

Михаил Шолохов «Судьба человека»

Об авторе





Пройди тест «Великая Отечественная Война»



Кликните для
просмотра

В конце выставки мы предлагаем пользователям пройти тест «Великая Отечественная Война», где они могут проверить свои знания и смекалку.

Такой тест можно создать при условии, что внутри вашего рабочего аккаунта «ВКонтакте» вами создано сообщество (группа), которое предоставляет возможности создания подобных тестов.



Пройди тест «Великая Отечественная Война»



Кликните для
просмотра



Муниципальное бюджетное учреждение
культуры "Централизованная библиотечная
система Шебекинского городского округа"

309290, Белгородская область, г.
Шебекино,
ул. Дзержинского, 13
Тел. 8 (47248) 2-88-77

e-mail: shebcentrlib@yandex.ru

