

Проект по дисциплине:

# "Управление интеллектуальной собственностью"

**Выполнили студенты 3 курса:**

Бердникова Ирэн, ГР-31

Карпова Анастасия, ГР-31

Мерхелева Анастасия, ГР-31

Соколова Алёна, ГР-31

Шевцова Елизавета, ГР-31

# Содержание:


- Информация о компании
  - Логотип
  - Деятельность
  - Примеры товаров
  - Изображение логотипа
- Обоснование выбора правовой юридической формы
- Взаимодействие с организациями
- Регистрация "ООО"

# Содержание:

- Регистрация товарного знака
  - Необходимые документы
  - Роспатент
  - Затраты на регистрацию
  - Процесс регистрации
- Регулятор в сфере интеллектуальной собственности в России
- Правовое обеспечение интеллектуальной собственности
- Вывод

Информация  
о  
КОМПАНИИ

ООО "Железная рука"





# Информация о КОМПАНИИ

- Ключевые виды деятельности: сбор данных для последующей разработки индивидуального эскиза, разработка эскиза, производство и реализация товара.
- Взаимоотношения с клиентами: разработка предварительного эскиза и согласование всех деталей с клиентом, качественное производство гравировки на изделии клиента, согласование сроков и цен.
- Объект интеллектуальной собственности: логотип, название, эскизы гравировок, упаковка








Изображение  
логотипа на  
упаковке



# ООО “Железная рука”

## Обоснование выбора правовой юридической формы



- Общество с ограниченной ответственностью не имеет никаких обязательных отчислений во внебюджетные фонды.
- Существует возможность выбора места осуществления деятельности, принадлежности к определенному налоговому органу. А, при необходимости, возможно, сменить юридический адрес и вместе с ним поменять налоговую инспекцию.
- Возможность заниматься любыми видами деятельности, предусмотренными в ОКВЭД. Здесь нет никаких ограничений.
- ООО может быть зарегистрировано на несколько участников. В соответствии с нормами действующего законодательства, максимальное количество участников не более 50.
- Легко получить кредиты, к обществу с ограниченной ответственностью банки более лояльны.



В процессе регистрации ООО и товарного знака необходимо взаимодействие со следующими организациями:

- Роспатент
- ФИПС (Федерального института промышленной собственности)
- Межрайонная инспекция Федеральной налоговой службы по Ростовской области

Организации способствующие подаче документов на регистрацию:

- портал Госуслуг;
- лично в налоговой, которая занимается регистрацией;
- на сайте [nalog.ru](http://nalog.ru);
- у нотариуса;
- в МФЦ;
- по почте.



# Регистрация "ООО"

- При регистрации ООО нужно указать полное название - в нашем случае ООО "Железная рука"
- Оформить юридический адрес - Нужно разрешение собственника арендуемого помещения на использование адреса для регистрации ООО.





## Регистрация "ООО"

- Выбрать коды видов деятельности - в нашем случае: Код ОКВЭД 96.09 граверные работы по металлу, стеклу, фарфору, дереву, керамике, кроме ювелирных изделий по индивидуальному заказу населения

# Регистрация "ООО"

- Определение размера уставного капитала  
Минимальный размер уставного капитала ООО — 10000 рублей, но для некоторых видов деятельности минимальная сумма уставного капитала увеличена. Внести уставной капитал нужно не позднее 4 месяцев со дня регистрации ООО.
- Оплатите гос пошлину: Регистрация фирм — это государственная услуга, за которую взимается пошлина в размере 4000 рублей



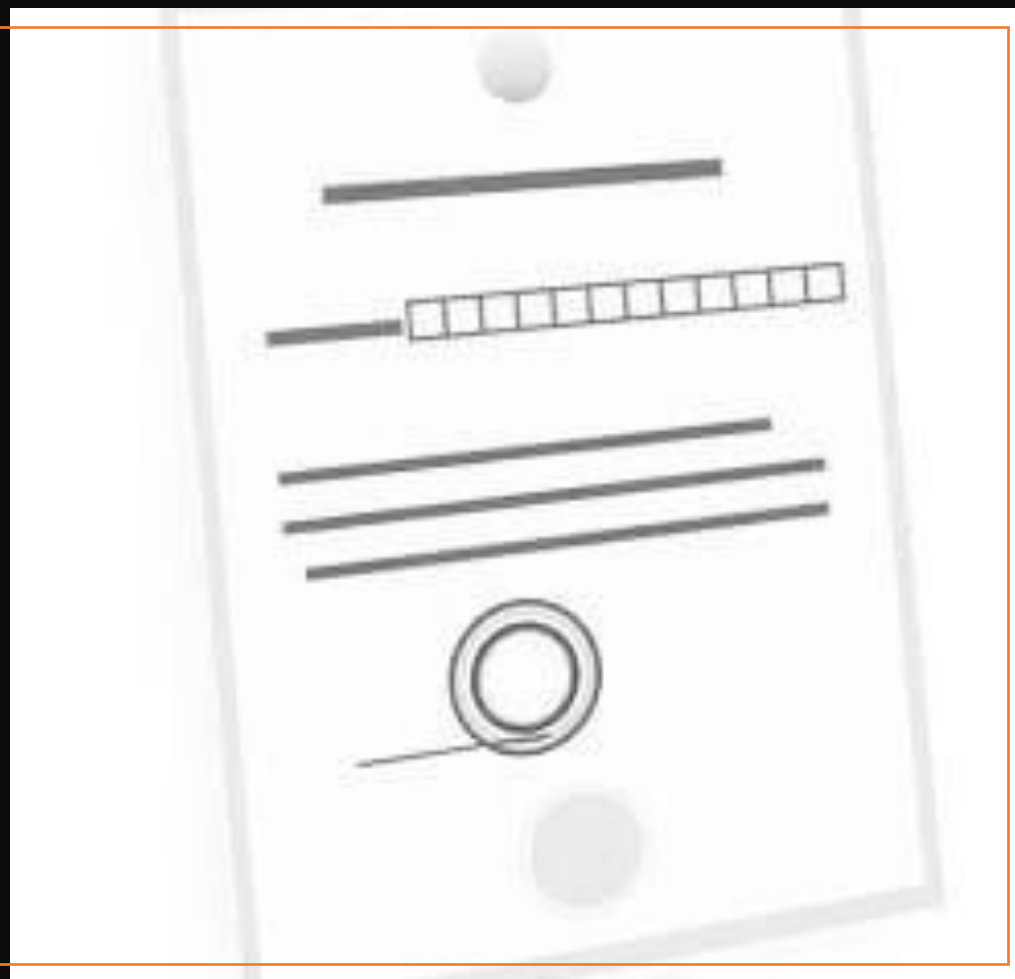


# Регистрация "ООО"

- Определиться с системой налогообложения:
- Упрощенная система налогообложения (УСН) – это один из налоговых режимов, который подразумевает особый порядок уплаты налогов и ориентирован на представителей малого и среднего бизнеса.
- В большинстве случаев самым выгодным режимом для начинающего бизнесмена оказывается упрощенная система налогообложения. Подать заявление о переходе на УСН надо в течение 30 дней после регистрации ООО.

# Регистрация "ООО"

- Составить учредительные документы:
- Для регистрации ООО нужны такие документы:
  - Заявление о регистрации юридического лица (Р11001). Паспортные данные и ИНН всех учредителей.
  - Устав юридического лица.
  - Протокол о создании юридического лица.
  - Договор об учреждении ООО (не нужен, если учредитель один).
  - Квитанцию об оплате госпошлины.
  - Заявление о переходе на УСН





## Регистрация "ООО"

- Чтобы открыть ООО, нужно подать в налоговую заявление по форме Р11001.
- Налоговую нужно выбирать по месту нахождения юрлица.
  
- Заявление должен подписать каждый учредитель.

# Регистрация товарного знака

В нашем случае товарный  
знак - изобразительный



😎 Отлично! Совпадений  
нет.


**Железная Рука —  
свободен!**

По результатам бесплатной проверки совпадений  
не найдено! Вы можете прямо сейчас перейти  
к регистрации вашего товарного знака!

[Начать регистрацию →](#)

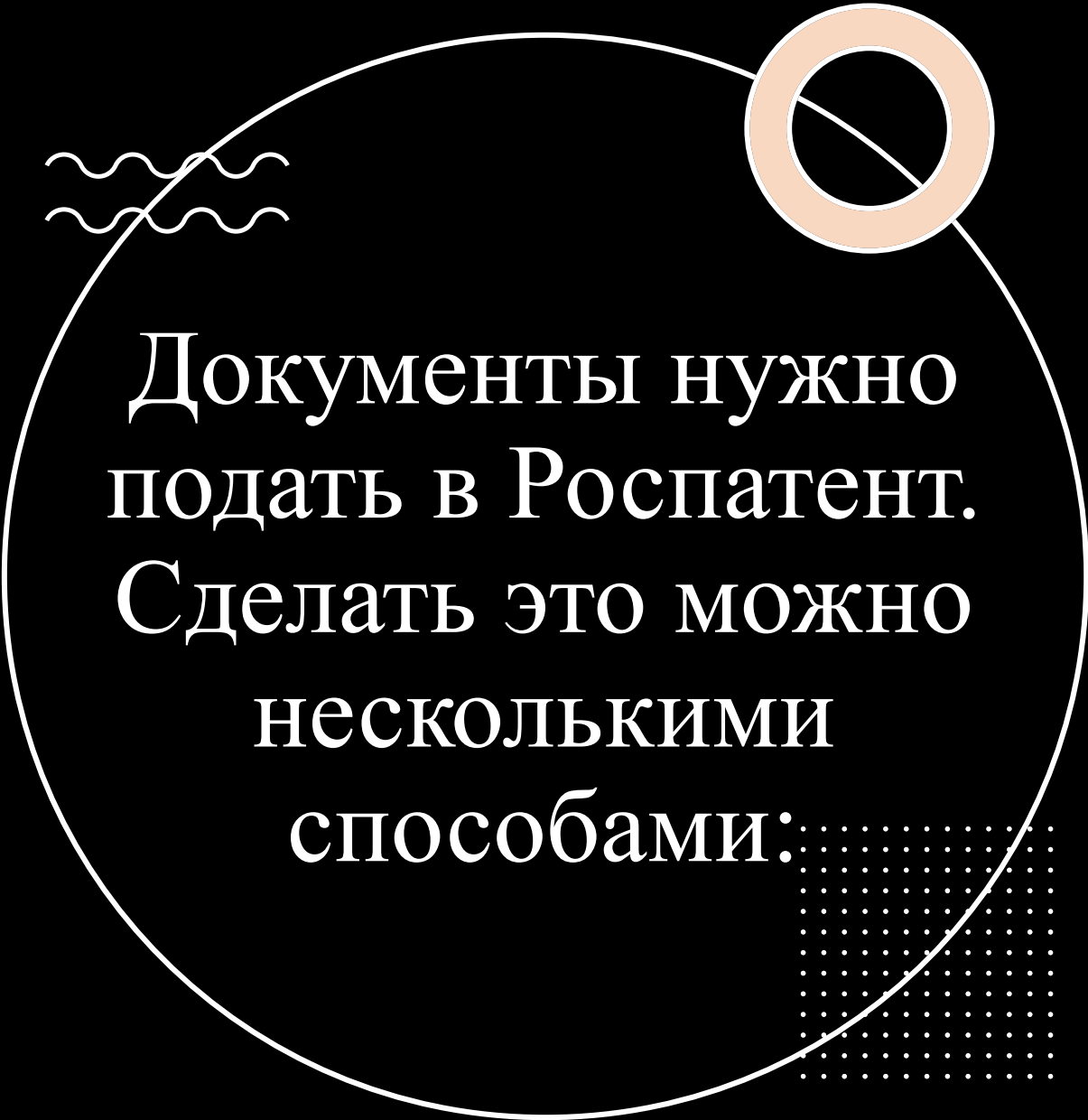
OnlinePatent.ru





Для регистрации  
товарного знака  
понадобятся  
следующие  
документы:

- заявка на регистрацию;
- обозначение вашего товарного знака;
- описание обозначения в свободной форме;
- перечень товаров и услуг, для которых будете использовать товарный знак, составленный в соответствии с Международной классификацией товаров и услуг для регистрации знаков;
- подтверждение согласия на обработку персональных данных.







Документы нужно  
подать в Роспатент.  
Сделать это можно  
несколькими  
способами:


- Лично в головной офис Роспатента, расположенный по адресу: г. Москва, Бережковская набережная, д. 30, корп. 1. Уведомление о том, что товарный знак зарегистрирован, направят обычным письмом.
- В электронном виде через сайт ФИПС или через «Госуслуги». Заявку нужно заверить квалифицированной электронной подписью.


# Минимальные затраты на регистрацию составят 33 тысячи рублей:

- 3500 рублей — за регистрацию заявки и формальную экспертизу (проверку документов на соответствие перечню);
- 11 500 рублей — за проведение экспертизы по существу (проверку на уникальность и на соответствие нормам закона);
- 16 000 рублей — за регистрацию товарного знака (при положительном решении патентного ведомства);
- 2000 рублей — за выдачу свидетельства на товарный знак.
- При подаче документов в электронном виде действует 30 %-я скидка на оплату госпошлин. За каждую правку или ошибку придётся отдать ещё 2800 рублей. А за обжалование отказа в регистрации — 13 500 рублей
- Ознакомиться с полным списком пошлин можно на сайте Роспатента.



# Как проходит регистрация

- Как проходит регистрация
  - 1. Роспатент проверяет, оплатили ли вы госпошлины, и проводит формальную экспертизу заявки, т. е. проверяет наличие и соответствие документов требованиям закона. Процедура длится до 1 месяца;
  - Ст. 1498 ГК РФ
  - 2. Проводится экспертиза по существу: товарный знак проверяется на сходство с уже существующими и на соответствие законодательным нормам. На это отводится до 6 месяцев;
  - Ст. 1499 ГК РФ
  - 3. Если экспертиза по существу прошла успешно, вы оплачиваете госпошлину за регистрацию и выдачу свидетельства на товарный знак;
  - 4. После оплаты пошлины Роспатент регистрирует товарный знак, публикует сведения об этом в официальном бюллетене и выдаёт соответствующее свидетельство. На регистрацию отводится 1 месяц, и столько же — на выдачу свидетельства.
  - Всего процедура регистрации товарного знака занимает 18 месяцев и две недели. В случае ошибок и нарушений сроки увеличиваются.
  - П. 13-15 Приказ МЭР РФ от 20.07.2015 № 483
- 



Регулятором в сфере интеллектуальной собственности в России является **Федеральная служба по интеллектуальной собственности (Роспатент)**, которая осуществляет функции:

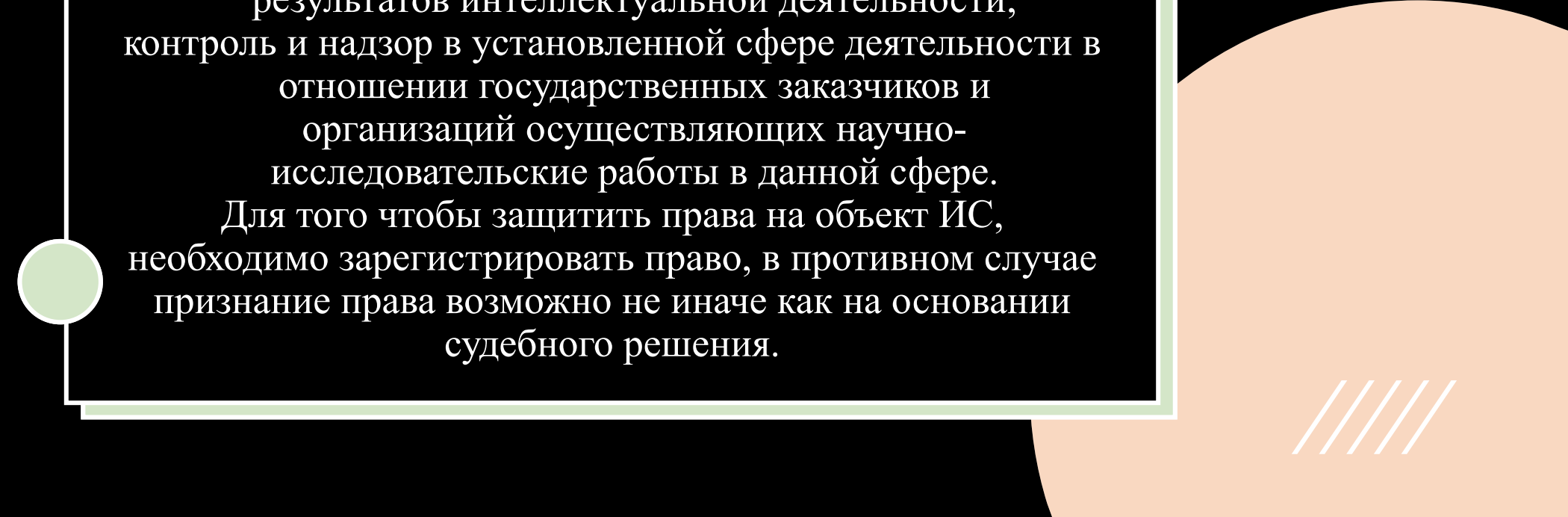
регистрации изобретений (объектов) и договоров в отношении объектов ИС;

правовую защиту интересов государства в этой сфере;

контроль и надзор в сфере охраны и использования результатов интеллектуальной деятельности;

контроль и надзор в установленной сфере деятельности в отношении государственных заказчиков и организаций осуществляющих научно-исследовательские работы в данной сфере.

Для того чтобы защитить права на объект ИС, необходимо зарегистрировать право, в противном случае признание права возможно не иначе как на основании судебного решения.



## **Правовое обеспечение интеллектуальной собственности**


В правовом обеспечении ИС различают охрану прав и их защиту. Охрана прав представляет собой общий правовой порядок в сфере ИС, закрепленный в нормативных актах, осуществляемый во внесудебном и судебном порядке. К внесудебной форме защиты относится самозащита, установленная автором в договоре, заключенном между правообладателем и приобретателем права ИС.

К судебным формам защиты относятся гражданско-правовые, административно-правовые и уголовно-правовые способы защиты.





## Вывод



В условиях современного развития права ИС нуждается в эффективной правовой защите. Лица, незаконно использующие чужую ИС, не только причиняют значительный материальный ущерб авторам (правообладателям), извлекая доходы, но и нарушают права и законные интересы общества и государства, подрывают основополагающие принципы экономики. Сложность доказывания данной категории дел в судах, незначительная мера наказания, предусмотренная за преступления в сфере ИС, несомненно, требует внесения изменений в действующее законодательство, чтобы санкции за нарушение прав на интеллектуальную собственность приобрели превентивное (предупреждающее) значение.





Спасибо за  
внимание!

