

Ячейки




Перемещение и копирование ячеек и их содержимого

Для перемещения или копирования содержимого ячеек используйте команды **Вырезать**, **Копировать** и **Вставить**. Вы также копируете определенное содержимое или атрибуты из ячеек. Например, можно скопировать результирующее значение формулы без копирования формулы или скопировать только формулу.



Ячейки в Excel перемещаются и копируются вместе с формулами, итоговыми значениями, форматом и примечаниями.

В Excel ячейки можно перемещать путем перетаскивания или с помощью команд **Вырезать** и **Вставить**.

Перемещение ячеек путем перетаскивания

1. Выделите ячейки или диапазон ячеек, которые требуется переместить или скопировать.
2. Наведите указатель мыши на границу выделенной области.
3. Когда указатель примет вид указателя перемещения  , перетащите ячейку или диапазон ячеек в другое место.

Перемещение ячеек с помощью команд "Вырезать" и "Вставить"

1. Выделите ячейку или диапазон ячеек.
2. Нажмите кнопку **главная** > **вырежьте**  или нажмите клавиши CTRL + X.
3. Выделите ячейку, в которую вы хотите переместить данные.
4. Выберите **главная** > **вставьте**  или нажмите клавиши CTRL + V.
Копируйте ячейки на листе с помощью команд **Копировать** и **Вставить**.

1. Выделите ячейку или диапазон ячеек.
2. Нажмите кнопку **Копировать** или клавиши CTRL+C.
3. Нажмите кнопку **Вставить** или клавиши CTRL+V.