



Мастер-класс



«Печать со скоростью МЫСЛИ»



Громова Елена Викторовна
Учитель информатики
МКОУ «Красноармейская ООШ»

Современный человек должен уметь обрабатывать новую информацию, обучаться в любое время с максимальной скоростью, чтобы всегда быть в потоке реальной жизни.

Минимальные требования:

Читать **100** страниц в час,
печатать **300** знаков в минуту,
запоминать любые телефоны и слова
в количестве **25** единиц.



**Мой мастер-класс
поможет Вам
научиться писать...,
но только на
компьютере и в
несколько раз
быстрее, чем писать
от руки!**



Результат любого эффективного обучения

– это навык, который Вы можете применять в любое время и в любом месте.

Компьютерная грамотность, на мой взгляд, начинается с умения профессионально работать на клавиатуре.



Процесс обучения занимает не один день. За один месяц при занятиях три раза в неделю по 2 часа можно добиться полной слепой печати со скоростью 120 знаков/мин.

Совет знатока

По опыту советую новичкам начинать знакомиться с компьютерами именно с текстовых редакторов – научиться создавать, сохранять, редактировать, вырезать и вставлять текст, рисунки, диаграммы. Это позволяет намного сократить время освоения любой другой программы.



Немного психологии

Сознание каждого человека нацелено на успех в достижении цели.

Но мы слишком много времени уделяем негативным событиям! Следовательно, если вы концентрируетесь на негативных событиях, то ваш мозг будет стремиться совершить их еще в большем количестве!



Вопросы

- 1. Какого бы результата я хотел достичь в скорости печати на компьютере?**
- 2. Какой первый шаг я должен предпринять, чтобы этот результат стал реальностью?**
- 3. Отвечаю ли я лично за этот результат?**
- 4. Что мешало мне это сделать раньше?**
- 5. Если я достигну цели, то какие позитивные изменения произойдут в моей жизни?**

ПОМНИТЕ!


Существует 4 типа людей:

- ❖ те, которые позволяют произойти событиям;
- ❖ те, которые наблюдают за происходящими событиями;
- ❖ те, которые заставляют их произойти;
- ❖ те, которые удивляются происходящему.





Изучим за ПЯТЬ минут!

Е




Й	Ц	У	К	Е	Н	Г	Ш	Щ	З	Х	Ъ
Ф	Ы	В	А	П	Р	О	Л	Д	Ж	Э	
Я	Ч	С	М	И	Т	Ь	Б	Ю	.		





Изучим за ПЯТЬ минут!

Е




Й	Ц	У	К	Е	Н	Г	Ш	Щ	З	Х	Ъ
Ф	Ы	В	А	П	Р	О	Л	Д	Ж	Э	
Я	Ч	С	М	И	Т	Ь	Б	Ю	.		





Изучим за ПЯТЬ минут!

Е




Й	Ц	У	К	Е	Н	Г	Ш	Щ	З	Х	Ъ
Ф	Ы	В	А	П	Р	О	Л	Д	Ж	Э	
Я	Ч	С	М	И	Т	Ь	Б	Ю	.		





Изучим за ПЯТЬ минут!

Е




Й	Ц	У	К	Е	Н	Г	Ш	Щ	З	Х	Ъ
Ф	Ы	В	А	П	Р	О	Л	Д	Ж	Э	
Я	Ч	С	М	И	Т	Ь	Б	Ю	.		





Изучим за ПЯТЬ минут!

Е




Й	Ц	У	К	Е	Н	Г	Ш	Щ	З	Х	Ъ
Ф	Ы	В	А	П	Р	О	Л	Д	Ж	Э	
Я	Ч	С	М	И	Т	Ь	Б	Ю	.		





Изучим за ПЯТЬ минут!

Е



Й	Ц	У	К	Е	Н	Г	Ш	Щ	З	Х	Ъ
Ф	Ы	В	А	П	Р	О	Л	Д	Ж	Э	
Я	Ч	С	М	И	Т	Ь	Б	Ю	.		

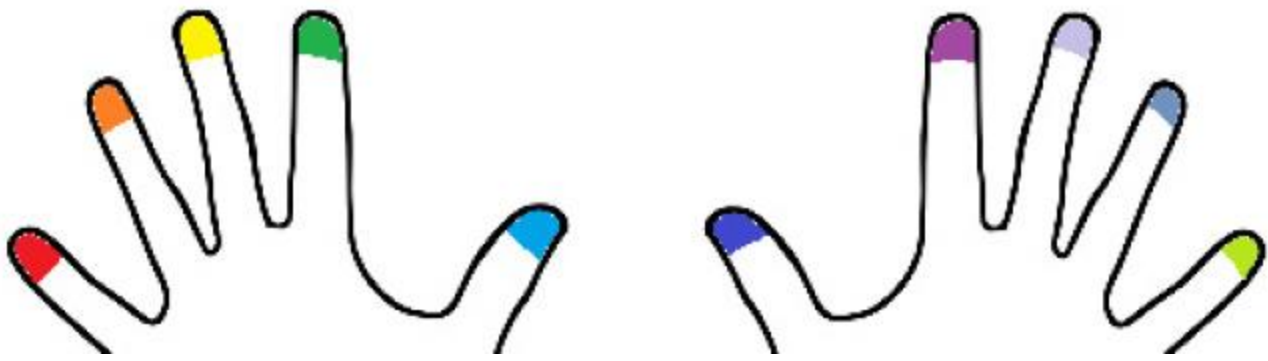


А теперь возьмите чистый лист бумаги А4 и напишите буквы так же в три ряда, как они расположены на клавиатуре.

Запомните:

**Й – первая строка (верхняя),
Ф – вторая строка,
Я – нижняя,
затем Ц – первая и т.д.**

Запомните правильную позицию рук:



ПОМНИТЕ!

Требуется повторить мультик сегодня, завтра, через три дня и через неделю. Это называется **правильное повторение**, именно в нём кроется успех запоминания любой информации.

Ставьте руки в правильную позицию даже без клавиатуры, между делом. Делайте часто, но без утомления, и результат не заставит себя ждать!

LOGO



Спасибо!