

Шаблон для интерактивного тренажёра

Черепанцева Л.Ю.,
Учитель начальных классов,
МБОУ «СОШ № 11»
Северодвинск,
Архангельская область

ПРАВИЛА РАБОТЫ

Задача:

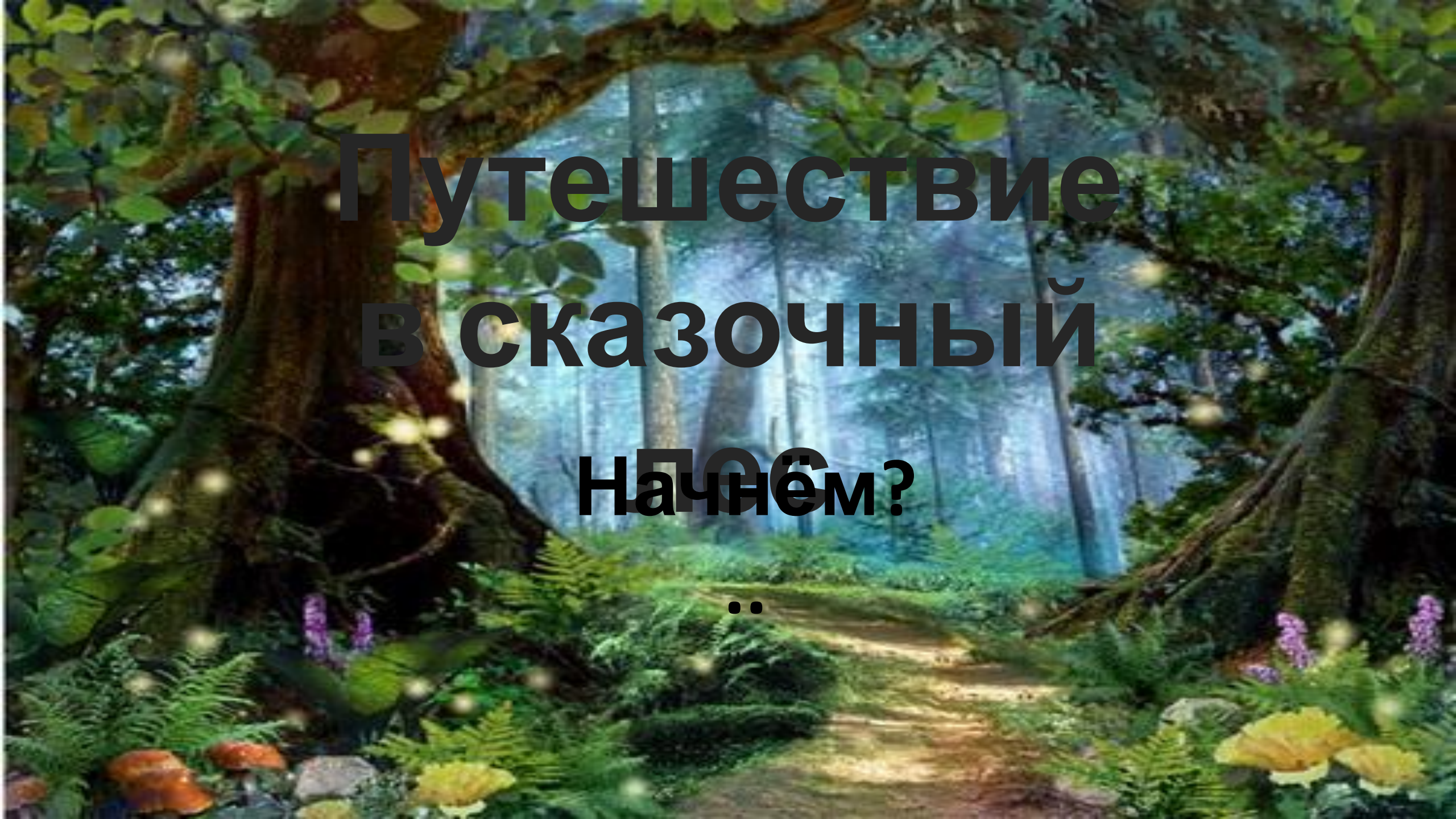
1 этап – решить 4 задания.

Область выполненного задания исчезает.

Возврат к плану заданий - солнышко.

2 этап – раскраска


3 этап – дополнительный.



Путешествие в сказочный

лес
Начнём?

..



1
задание

2
задание

3
задание

4
задание

ДОМИКИ



Текст задания



+



-



-



+



-



+

КОЧКИ



Текст задания

да

да

да

нет

нет

яблоки




Текст задания



цвЕты



Текст задания



Эльфик

Текст задания



Эльфик

Текст задания



Эльфик

Текст задания



Эльфик

Текст задания



Эльфик

Текст задания



Эльфик

Текст задания



Эльфик



Текст задания



Освети



Текст задания





МОЛОДЦ

Использованные приёмы

Интерактивная раскраска

Ромашка

Элементы оформления из свободного доступа
ИНТЕРНЕТ

Фон <http://u.smotry-film.ru/22/kartinki-volshebnogo-lesa.html>

Раскраска

<http://www.supercoloring.com/ru/raskraski/milyy-rozhdestvenskiy-elf>

Эльфы <https://www.liveinternet.ru/users/dudnichenkoipatova/post353450813/>

Грибы-домики <https://www.liveinternet.ru/users/3477996/post168605466/>