
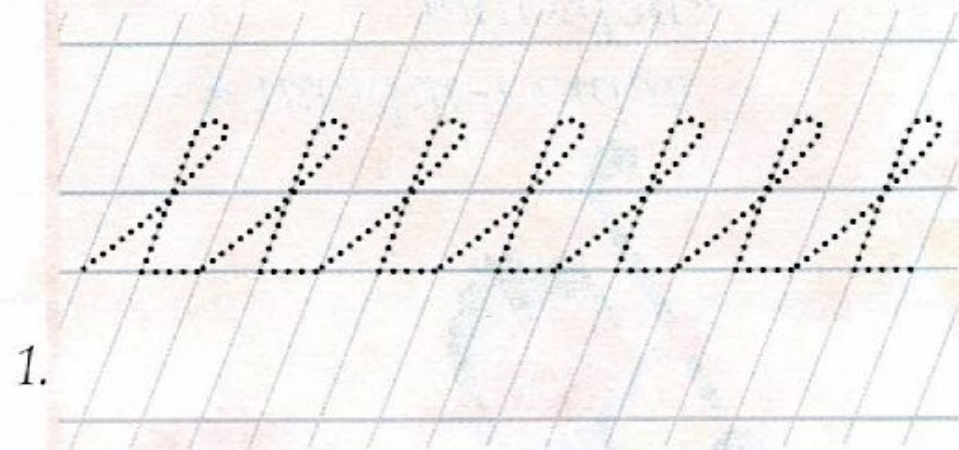




*Составной элемент
«верхняя петля»*

Образец
№ 19

1. Аккуратно обведи узор на рисунках 1 и 2.




2. Рассмотрите буквы. Обведи выделенные пунктиром элементы букв.



Скажи, что общего у этих элементов. Чем они отличаются?




3. Открываем новый элемент:



- нарисуй, на что похож новый элемент
- придумай название этому элементу



Мы называем этот элемент «верхняя петля»


- обведи на **образце**  «домик» для «верхней петли»
- расставь точки-опоры, скажи, где ты их расставил(а)
- найди, обведи  и назови элемент, похожий на «верхнюю черту» («верхняя черта-треть»)
- найди и обведи  в «верхней петле» новый элемент («ключка сверху»)



4. Покажи на **Образце**, расскажи и запомни, как пишется новый эле.

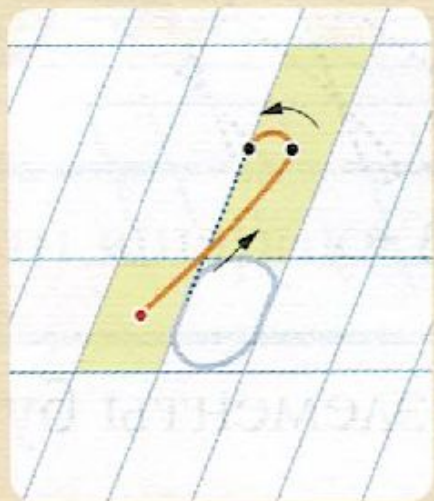
Образец № 19

Как писать
составной элемент
«Верхняя петля»



Пишу простые
элементы:

1. «Клюшка сверху»
2. «Верхняя
черта-треть»



1. «Клюшка сверху»
2. «Верхняя черта-треть»



Моё
новое
знание!

6. Пиши «клюшка сверху» с помощью точек-опор.

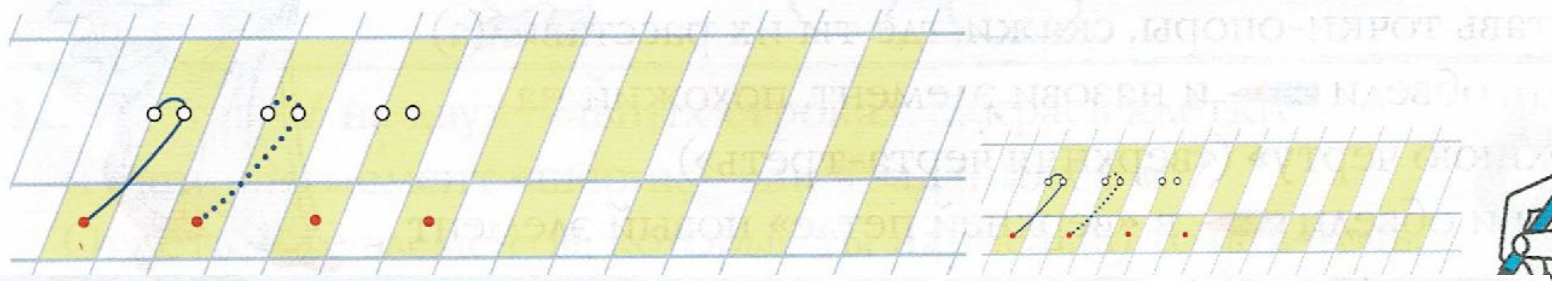

Ставлю точку-опору в главной клетке:

- в центре

Ставлю точки-опоры в верхней клетке:


- в центре
- на левой границе, на середине

Соединяю точки-опоры плавной линией



7. Пиши «клюшку сверху» безотрывно.

Центр – «клюшка сверху»



8. Пиши «верхнюю черту-треть» с помощью точек-опор.

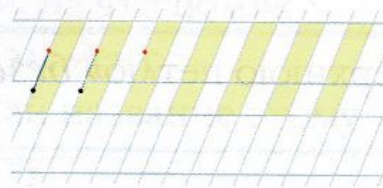
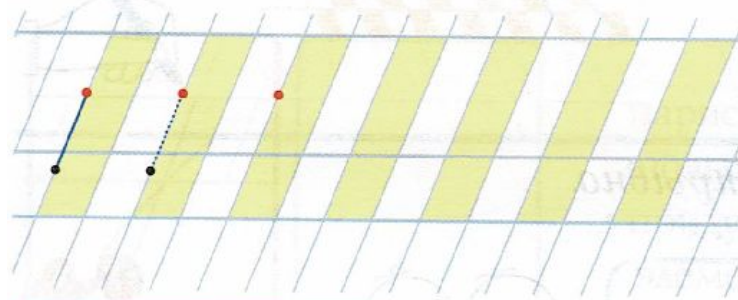

Ставлю точку-опору в верхней клетке:

- на левой границе, на середине

Ставлю точку-опору в главной клетке:

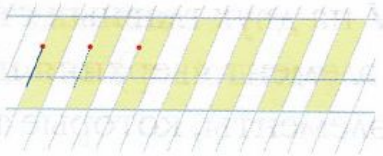
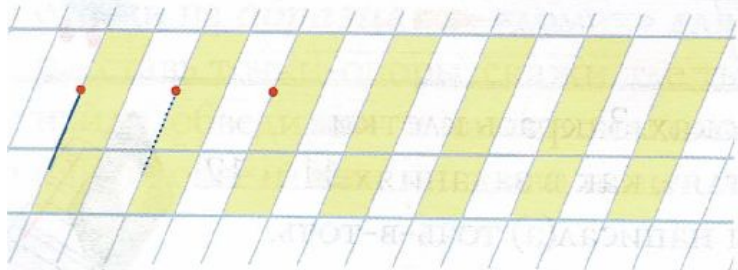
- на левой границе, треть сверху

Соединяю точки - опоры прямой линией



9. Пиши «верхнюю черту-треть» безотрывно.

Середина – «верхняя черта-треть»

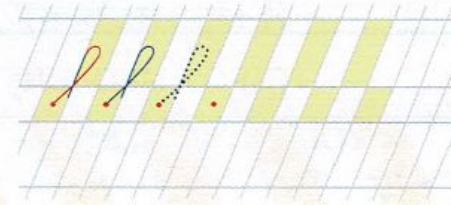
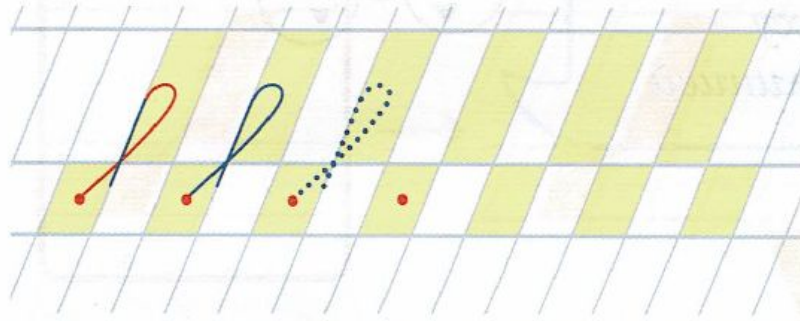


11. Составь и напиши «верхнюю петлю» из элементов «клюшка сверху» и «верхняя черта-треть».

Ставлю точку начала в главной клетке:

- в центре

Пишу «клюшку сверху», «верхнюю черту – треть»



12. Пиши «верхнюю петлю» безотрывно.

Центр – «верхняя петля»

